

# TIPS PENCEGAHAN KEBAKARAN

*Mencegah lebih mudah  
daripada memadamkan*



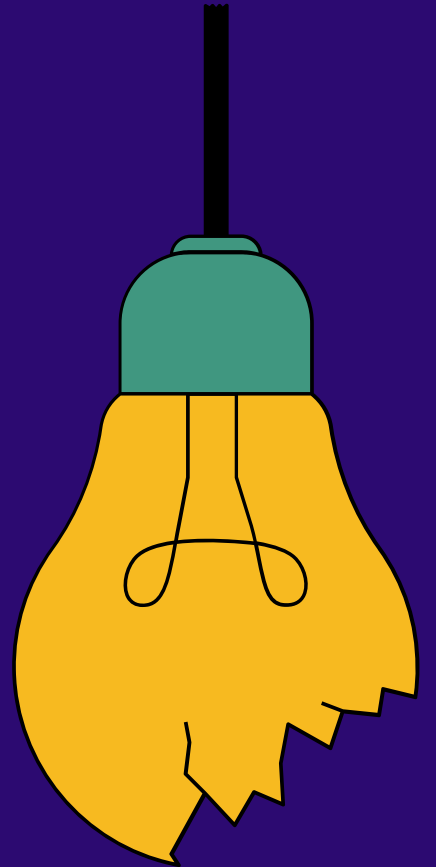

# KENAPA KEBAKARAN BISA TERJADI?

Kebakaran bukan hanya karena  
kemauman alam ataupun takdir  
Tuhan, namun bisa jadi itu  
merupakan kelalaian kita




# KABEL ATAU STOP KONTAK YANG SUDAH TUA BISA KORSLET.

Cek listrik di rumah secara rutin,  
jangan tunggu sampai berasap  
dan Gunakan colokan yang  
standar, jangan colok sana-sini  
bertumpuk



# KOMPOR DITINGGAL SAAT MASAK

Kebiasaan ini terjadi karena kita terburu-buru atau melakukan 2-3 hal sekaligus, sebaiknya saat memasak kompor jadikan hal utama yang paling diingat. Masak jangan ditinggal, apalagi kalau sedang ngerebus minyak



# TABUNG GAS BOCOR TAPI TIDAK DISADARI


Pastikan tabung gas terpasang rapat, kalau ada bunyi “cesss” segera ganti karet sealnya dan tajamkan penciuman anda, biasanya bau gas yang bocor itu seperti bau bangkai, pastikan hal pertama yang periksa ketika mencium bau seperti itu adalah tabung gas





# SIMPAN APAR (ALAT PEMADAM API RINGAN)

Kalau ada dana lebih, bisa membeli APAR kecil saja sebagai penyelamat kalau ada api mendadak



# BAGAIMANA KALAU API SUDAH TERLANJUR MUNCUL?

- Jangan panik, yang penting selamatkan diri & orang sekitar dulu
- Tutup hidung dengan kain basah biar nggak kebanyakan asap
- Api kecil bisa dilawan dengan APAR atau karung basah
- Segera hubungi Damkar, jangan tunggu api membesar



# INGAT!

Kebakaran bisa terjadi kapan saja. Kalau kita peduli hal kecil sehari-hari, risiko besar bisa dicegah.

*Keselamatan kita, keluarga, dan orang lain ada di tangan kita juga.*

