

MANUAL DE USUARIO

Test CANTV

Perfiles del Sistema:
admin

Recordatorios :

Número de cédula: donde solo se deben ingresar caracteres numéricos, de lo contrario el campo permanecerá en blanco. apareciendo un mensaje en letras rojas que indica “Debe ingresar el número de cédula” ,campo único.

Primer nombre: en el cual solo se pondrán ingresar caracteres alfabéticos de hasta 20 caracteres obligatorio.

Segundo nombre: en el cual solo se pondrán ingresar caracteres alfabéticos de hasta 20 caracteres no obligatorio.

Primer apellido: en el cual solo se podrán ingresar caracteres alfabéticos de hasta 20 caracteres obligatorio.

Segundo apellido: en el cual solo se podrán ingresar caracteres alfabéticos de hasta 20 caracteres no obligatorio.

Teléfono local & móvil : se deben ingresar solo caracteres numéricos .

Sexo: se debe seleccionar indicando el sexo del personal en la lista desplegable .

Nacionalidad: se debe seleccionar indicando la nacionalidad del personal en la lista desplegable.

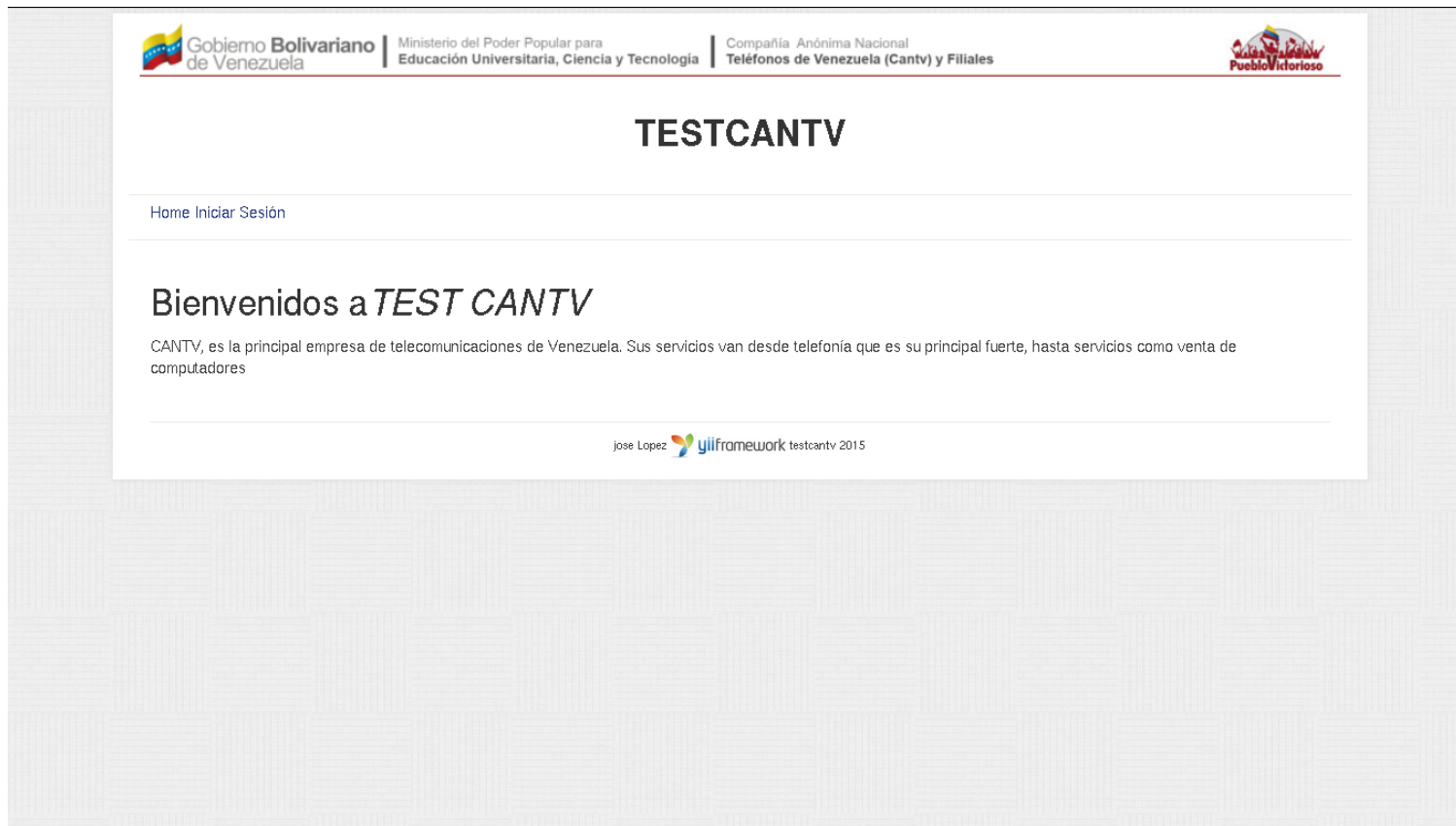
Observación & dirección : se podrá ingresar caracteres alfanumérico con un máximo de 150.

Fecha de nacimiento : se ingresa por medio de un calendario

Fecha de registro : Tomara la del día que se efectúa el registro y no posible modificarla.


Estatus : Es el estatus del registro que por defecto aparecerá como activo en la lista desplegable pero puede ser cambiado .

PANTALLA PRINCIPAL DEL SISTEMA: muestra la bienvenida al sistema




PANTALLA

DE INICION DE SESIÓN DEL SISTEMA: Para acceder ir a al menú y pulsar iniciar sesión . Y podrás ingresar al sistema mediante el usuario y clave . En este caso con el usuario admin y clave :admin.

**Gobierno Bolivariano
de Venezuela**

Ministerio del Poder Popular para
Educación Universitaria, Ciencia y Tecnología

Compañía Anónima Nacional
Teléfonos de Venezuela (Cantv) y Filiales

**Pueblo Victorioso**

TESTCANTV

[Home](#) [Iniciar Sesión](#)

Inicio » **Iniciar Sesión**

Iniciar Sesión

Por favor, rellene el siguiente formulario con sus datos de acceso:


*Los campos con * son requeridos.*

Usuario *

Contraseña *

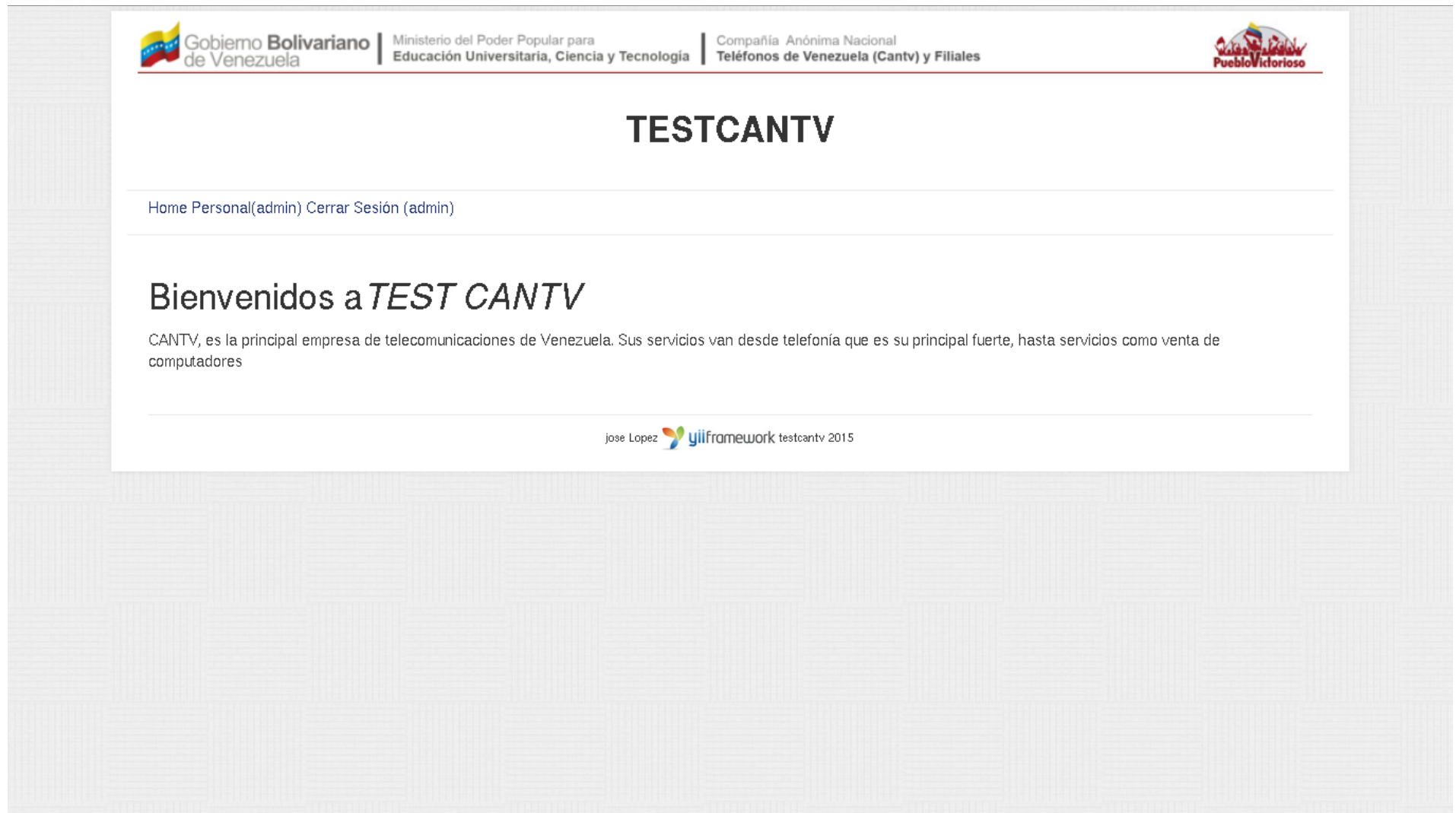
Sugerencia: Usted puede iniciar sesión con `demo demo` or `admin admin`

☐ **Recuérdame la próxima vez**

jose Lopez  yii framework testcantv 2015

localhost/testcantv/site/login

Una vez que el usuario haya ingresado al sistema , se debe mostrar el menú principal en la parte superior derecha de la pantalla como muestra en la imagen .



Una vez ingresado podrás ver en el menú dos ítem de personal y otro de cerrar sesión al pulsar personas entraremos al listado del personal registrada cada persona registradas tienes acciones tales como consultar ,editar y eliminar , este administrador posee una búsqueda avanzada la cual podemos filtrar nuestra búsqueda por diferentes campos . En la parte superior existen dos botones como listado de personal y agregar personal . pulsaremos agregar personal .

TESTCANTV

[Home](#) [Personal\(admin\)](#) [Cerrar Sesión \(admin\)](#)

[Inicio](#) » [Personal](#) » **Administrar**

[Listado Personal](#) [Agregar Personal](#)

Administrar Personal

Usted opcionalmente puede usar operadores de comparación (<, <=, >, >=, <> o =) al inicio de los valores de búsqueda para especificar cómo debe hacerse la comparación.

[Búsqueda Avanzada](#)

Viendo 1-1 de 1 resultado.

Cédula	Nombre	Apellido	Estatus	Nacionalidad	Observacion	Acciones
<input type="text"/>	<input type="text"/>	<input type="text"/>	Seleccione ▾	Seleccione ▾	<input type="text"/>	
18817893	JOSE	LOPEZ	Activo	Venezolano	1222222222	  

Búsqueda avanzada .

Administrar Personal

Usted opcionalmente puede usar operadores de comparación (<, <=, >, >=, <> o =) al inicio de los valores de búsqueda para especificar cómo debe hacerse la comparación.

Busqueda Avanzada

Cedula *	Primer Nombre *		
<input type="text" value="Cedula"/>	<input type="text" value="Primer Nombre"/>		
Primer Apellido *	Nacionalidad *	Estatus	
<input type="text" value="Primer Apellido"/>	<input type="text" value="Seleccione"/>	<input type="text" value="Seleccione"/>	
<input type="button" value="Buscar"/>			

Viendo 1-2 de 2 resultados.

Cédula	Nombre	Apellido	Estatus	Nacionalidad	Observacion	Acciones
<input type="text"/>	<input type="text"/>	<input type="text"/>	<div>Selecciona</div>	<div>Selecciona</div>	<input type="text"/>	
18817893	JOSE	LOPEZ	Activo	Venezolano	1222222222	
178889879	testcantv	testcantv	Activo	Venezolano	34444444444444444444	

no aparecerá esta pantalla ingresar los datos personales el cual los campos que están marcado con un asterisco rojo son de carácter obligatorios luego que allá llenados los campos pulsamos el botón agregar y se hace falta llenar una campo o no cumple con las validaciones de cada campo se mostrar el campo rojo indicando que no es el valor correcto como por ejemplo cédula duplicada .

Campos con * son requeridos.

Por favor corrija los siguientes errores de ingreso:

- Primer Nombre no puede quedar vacío.
- Primer Apellido no puede quedar vacío.
- Sexo no puede quedar vacío.
- Nacionalidad no puede quedar vacío.
- Fecha Nacimiento no puede quedar vacío.
- Cedula ya creada.

Cedula *

18817893

Cedula ya creada.

Primer Nombre *

Primer Nombre

Primer Nombre no puede quedar vacío.

Segundo Nombre

Segundo Nombre

Primer Apellido *

Primer Apellido

Primer Apellido no puede quedar vacío.

Segundo Apellido

Segundo Apellido

Fecha Nacimiento *

Fecha Nacimiento

Fecha Nacimiento no puede quedar vacío.

Sexo *

Seleccione

Sexo no puede quedar vacío.

Nacionalidad *

Seleccione

Nacionalidad no puede quedar vacío.

Correo Electronico

Correo Electronico

Telefono Local

Telefono Local

Telefono movil

Telefono movil

Fecha Registro

06-11-2015

Observaciones Personal

Observaciones Personal

Direccion

Direccion

Estatus

Activo

Agregar

Luego de haber ingresado todos lo campos correctamente se registra y no arroja un mensaje de registro exitoso y nos cambia la pantalla de vista del personal .

TESTCANTV

[Home](#) [Personal\(admin\)](#) [Cerrar Sesión \(admin\)](#)

[Inicio](#) » [Personal](#) » 3


El registro ha sido creado exitosamente.

[Listado de Personas](#) [Agregar Personas](#) [Editar Personas](#) [Eliminar Personas](#) [Administrar Personal](#)

Vista de Personas #3


Cedula	178889879
Primer Nombre	testcantv
Segundo Nombre	testcantv
Primer Apellido	testcantv
Segundo Apellido	testcantv
Fecha Nacimiento	03/11/2015 12:00:00
Sexo	Masculino
Nacionalidad	Venezolano
Correo Electronico	testcantv@gmail.com
Telefono Local	43344444444444
Telefono movil	34444444444444
Fecha Registro	2015-11-06
Observaciones Personal	34444444444444444444

En esta pantalla tenemos accesos a las acciones como listado de personas, agregar personas, modificar personas, administrar personas y eliminar personas. Este caso pulsaremos la acción listado de personas en donde se encuentran todas las personas registradas de manera de consulta.

**Gobierno Bolivariano de Venezuela**

Ministerio del Poder Popular para
Educación Universitaria, Ciencia y Tecnología

Compañía Anónima Nacional
Teléfonos de Venezuela (Cantv) y Filiales

**Pueblo Victorioso**

TESTCANTV

Home Personal(admin) Cerrar Sesión (admin)

Inicio > **Personal**

Agregar Personal Administrar Personal

Datos Personales

Viendo 1-2 de 2 resultados.

Id Datos Personales: 1
Cedula: 18817893
Primer Nombre: JOSE
Segundo Nombre: ALBERTO
Primer Apellido: LOPEZ
Segundo Apellido: fsdvdfdf
Fecha Nacimiento: 27/02/1989 12:00:00
Sexo: Masculino
Nacionalidad: Venezolano
Correo Electronico: cv
Telefono Local: 121111111111111
Telefono movil: 122222222222222
Fecha Registro: 2015-11-06
Observaciones Personal: 1222222222
Direccion: 22122222222222222222

localhost/testcantv/datosPersonales/create

acción Editar donde podemos modificar los datos ya registrado de cada personas siempre y cuando cumpla las validaciones de cada campo .

Inicio » Personal » 1 » **Editar**

Listado Personal Agregar Personal Vista Personal Administrar Personal

Editar Personal 1

Campos con * son requeridos.

Cedula *	Primer Nombre *	Segundo Nombre
<input type="text" value="18817893"/>	<input type="text" value="JOSE"/>	<input type="text" value="ALBERTO"/>

Primer Apellido *	Segundo Apellido	Fecha Nacimiento *
<input type="text" value="LOPEZ"/>	<input type="text" value="fsdvfdfd"/>	<input type="text" value="1989-02-27"/>

Sexo *	Nacionalidad *	Correo Electronico
<input type="text" value="Masculino"/>	<input type="text" value="Venezolano"/>	<input type="text" value="cv"/>

Telefono Local	Telefono movil	Fecha Registro
<input type="text" value="12111111111111"/>	<input type="text" value="12222222222222"/>	<input type="text" value="06-11-2015"/>

Observaciones Personal	Direccion	Estatus
<input type="text" value="1222222222"/>	<input type="text" value="22122222222222222222"/>	<input type="text" value="Activo"/>

luego de guardar como las otras pantalla no direccionara a la vista con los datos de la persona que fue modificada .

El registro ha sido modificado exitosamente.

[Listado de Personas](#) [Agregar Personas](#) [Editar Personas](#) [Eliminar Personas](#) [Administrar Personal](#)

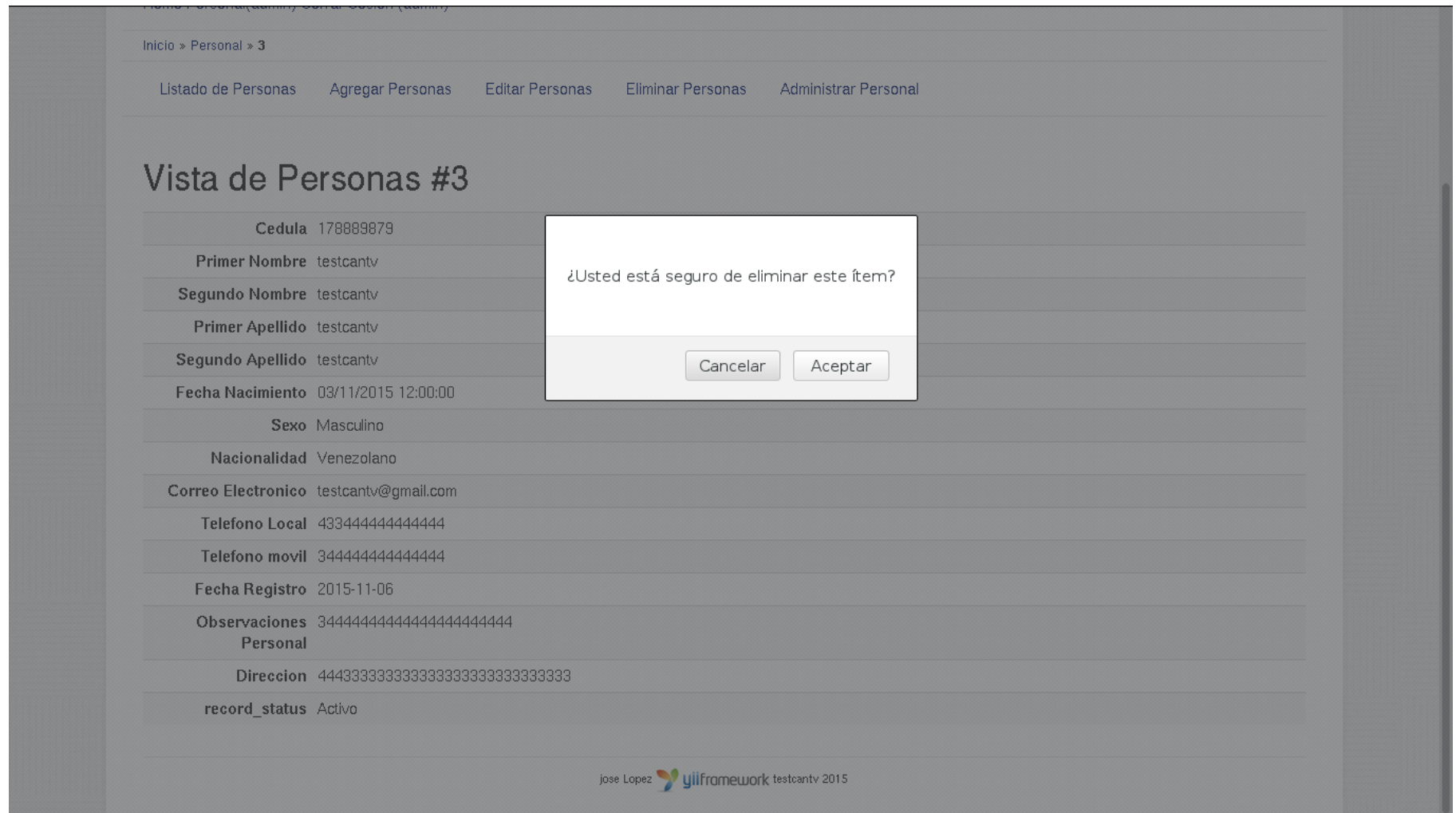
Vista de Personas #1

Cedula	18817893
Primer Nombre	JOSE
Segundo Nombre	ALBERTO
Primer Apellido	LOPEZ
Segundo Apellido	fsdvdfdf
Fecha Nacimiento	27/02/1989 12:00:00
Sexo	Masculino
Nacionalidad	Venezolano
Correo Electronico	cv
Telefono Local	121111111111111
Telefono movil	122222222222222
Fecha Registro	2015-11-06
Observaciones Personal	1222222222
Direccion	2212222222222222222222
record_status	Activo


Acción eliminar personas cuando es pausada nos da una alerta de confirmacion para ver si estes seguro del registro va ser borrado

[illegible]

pulsando la acción .




Resultado de la acción de borrado emite un mensaje que al sido borrado exitosamente y redireccionado hacia el administrador de personal



Gobierno Bolivariano de Venezuela

Ministerio del Poder Popular para Educación Universitaria, Ciencia y Tecnología

Compañía Anónima Nacional Teléfonos de Venezuela (Cantv) y Filiales



Pueblo Victorioso

TESTCANTV

Home Personal(admin) Cerrar Sesión (admin)

Inicio » Personal » **Administrar**

El registro ha sido borrado exitosamente.

Listado Personal




Agregar Personal


Administrar Personal

Usted opcionalmente puede usar operadores de comparación (<, <=, >, >=, <> o =) al inicio de los valores de búsqueda para especificar cómo debe hacerse la comparación.

[Búsqueda Avanzada](#)


Viendo 1-1 de 1 resultado.

Cédula	Nombre	Apellido	Estatus	Nacionalidad	Observacion	Acciones
<input type="text"/>	<input type="text"/>	<input type="text"/>	Seleccione ▾	Seleccione ▾	<input type="text"/>	
18817893	JOSE	LOPEZ	Activo	Venezolano	1222222222	  

jose Lopez  yii framework testcantv 2015

atajo de a las acciones el la pantalla de administrador ver, actualizar , borrar imagenes :


ver al pulsar el icono no direcciona a la vista de peronal



Gobierno Bolivariano de Venezuela

Ministerio del Poder Popular para Educación Universitaria, Ciencia y Tecnología

Compañía Anónima Nacional Teléfonos de Venezuela (Cantv) y Filiales



Pueblo Victorioso

TESTCANTV

[Home](#) [Personal\(admin\)](#) [Cerrar Sesión \(admin\)](#)

[Inicio » Personal » Administrar](#)







[Listado Personal](#) [Agregar Personal](#)


Administrar Personal

Usted opcionalmente puede usar operadores de comparación (<, <=, >, >=, <> o =) al inicio de los valores de búsqueda para especificar cómo debe hacerse la comparación.

[Búsqueda Avanzada](#)

Viendo 1-2 de 2 resultados.

Cédula	Nombre	Apellido	Estatus	Nacionalidad	Observacion	Acciones
<input type="text"/>	<input type="text"/>	<input type="text"/>	Seleccione	Seleccione	<input type="text"/>	<div>Ver</div>
18817893	JOSE	LOPEZ	Activo	Venezolano	1222222222	<div>  </div>
178889879	testcantv	testcantv	Activo	Venezolano	34444444444444444444444444444444	<div>  </div>

jose Lopez  testcantv 2015

localhost/testcantv/datosPersonales/1

actualizar pulsar el botón en la bandeja que te lleva a la pantalla de actualizar

Gobierno Bolivariano
de Venezuela

Ministerio del Poder Popular para
Educación Universitaria, Ciencia y Tecnología

Compañía Anónima Nacional
Teléfonos de Venezuela (Cantv) y Filiales

Pueblo Victorioso

TESTCANTV

Home Personal(admin) Cerrar Sesión (admin)

Inicio » Personal » Administrar

Listado Personal Agregar Personal

Administrar Personal

Usted opcionalmente puede usar operadores de comparación (<, <=, >, >=, <> o =) al inicio de los valores de búsqueda para especificar cómo debe hacerse la comparación.

Busqueda Avanzada


Viendo 1-2 de 2 resultados.

Cédula	Nombre	Apellido	Estatus	Nacionalidad	Observacion	Acciones
<input type="text"/>	<input type="text"/>	<input type="text"/>	<div>Seleccione ▾</div>	<div>Seleccione ▾</div>	<input type="text"/>	<button>Actualizar</button>
18817893	JOSE	LOPEZ	Activo	Venezolano	1222222222	
178889879	testcantv	testcantv	Activo	Venezolano	3444444444444444444444	

jose Lopez testcantv 2015


localhost/testcantv/datosPersonales/update/1

borrar no da un alerta pidiendo la confirmación del borrado del archivo

**Gobierno Bolivariano de Venezuela**

Ministerio del Poder Popular para Educación Universitaria, Ciencia y Tecnología

Compañía Anónima Nacional
Teléfonos de Venezuela (Cantv) y Filiales

**Pueblo Victorioso**

TESTCANTV

[Home](#) [Personal\(admin\)](#) [Cerrar Sesión \(admin\)](#)

[Inicio](#) » [Personal](#) » **Administrar**

[Listado Personal](#) [Agregar Personal](#)


Administrar Personal

Usted opcionalmente puede usar operadores de comparación (<, <=, >, >=, <> o =) al inicio de los valores de búsqueda para especificar cómo debe hacerse la comparación.

Busqueda Avanzada

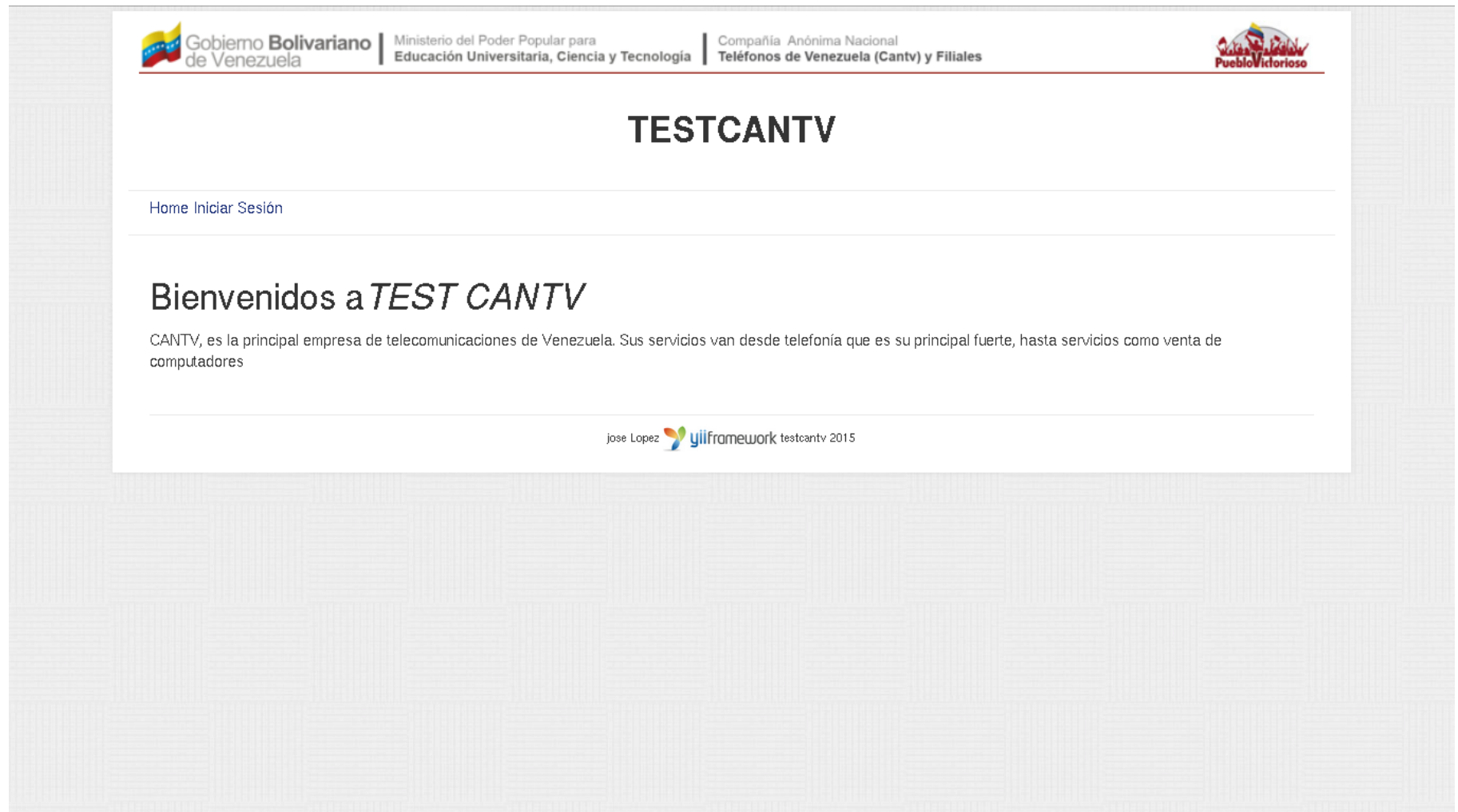
Viendo 1-2 de 2 resultados.

Cédula	Nombre	Apellido	Estatus	Nacionalidad	Observacion	Acciones
<input type="text"/>	<input type="text"/>	<input type="text"/>	Seleccione	Seleccione	<input type="text"/>	Borrar
18817893	JOSE	LOPEZ	Activo	Venezolano	12222222222	Ver Editar Borrar
178889879	testcantv	testcantv	Activo	Venezolano	344444444444444444444444444444	Ver Editar Borrar

jose Lopez  yiiframework testcantv 2015

localhost/testcantv/datosPersonales/delete/1

por ultimo pulsamos en la parte superior de pantalla el botón de cerrar sesión y no devolverá a la pantalla de bienvenido al sistema

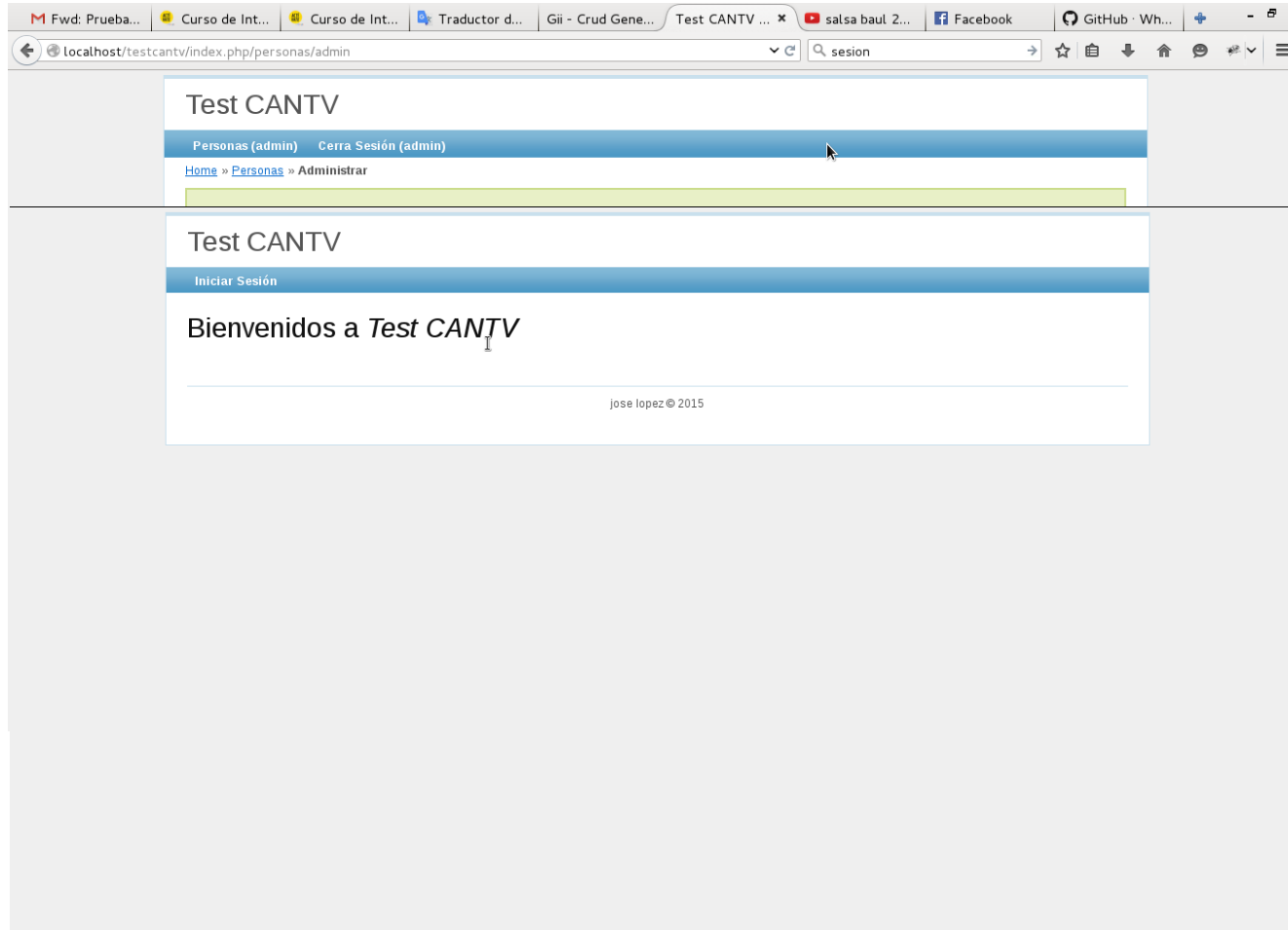


caso siguiente a mostrar es el modificar pulsamos y no llevara a esta ventana igualmente que la venta de crear personas existe los mismo criterios de validación de datos le damos guardar y

nos mostrara un mensaje que a sido modificado exitosamente y los cambiara a la pantalla de consulta con los datos de la personas que ha sido modificada

luego existe una acción de eliminar registro en la pantalla de consulta y en otras ya mencionadas anteriormente antes de eliminar el registro no arroja un mensaje de confirmación para verificar que el registro que vamos eliminar es el correcto .

Cuando aceptas eliminar el registro no da un mensaje de que a sido eliminado correctamente y redirigido a la pantalla de administrador de personas .



Y para final el parte superior encontraremos en el menú el botón de cerra sesión cuando es pulsado no regresa a la pantalla de inicio del sistema que se muestra en la imagen