

Trabajo Informal

PERSPECTIVA NACIONAL



Ignatius

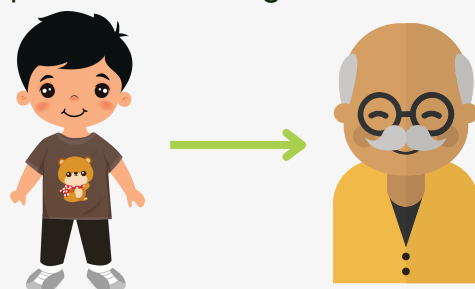
Definición

El trabajo informal es todo aquel trabajo que no está protegido por alguna ley, todo esto conlleva que no gocen de alguna protección y que no cuenten con los servicios que establece el estado en beneficio a ellos.



Rango de edad y sexo; economía

Las personas que trabajan en la informalidad, comúnmente se pueden observar a personas de alrededor de los 8 años de edad en adelante, en el nivel económico se comprende a casi toda la población a excepción de la clase alta además que la informalidad comprende los dos géneros.

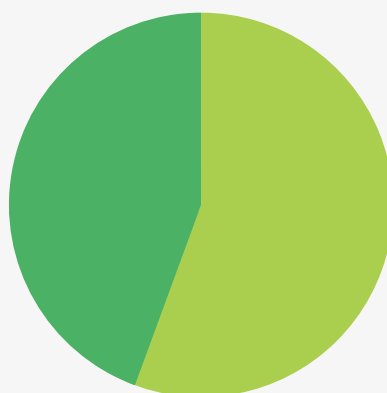


Datos relevantes

De acuerdo con los datos del INEGI, en el tercer trimestre de 2022, la suma de las personas en todas las modalidades de empleo informal fue de 31.9 millones. Esto representó 55.6 % de la población ocupada de nuestro país el 44.4% que restan, . (INEGI, 2022, p. 13).



Trabajo formal
44.4%



Trabajo informal
55.6%

Los niveles más altos de ocupación en la informalidad se presentaron en Tlaxcala (67.6 %), Acapulco (62 %) y Oaxaca (58 %). Los porcentajes más bajos, en Saltillo (27.2 %), Ciudad Juárez (27.7 %) y Chihuahua (29.1 %).

(INEGI, 2022, p. 21)



Fuente: Téllez, 2021.



Fuente: Durán, 2022.

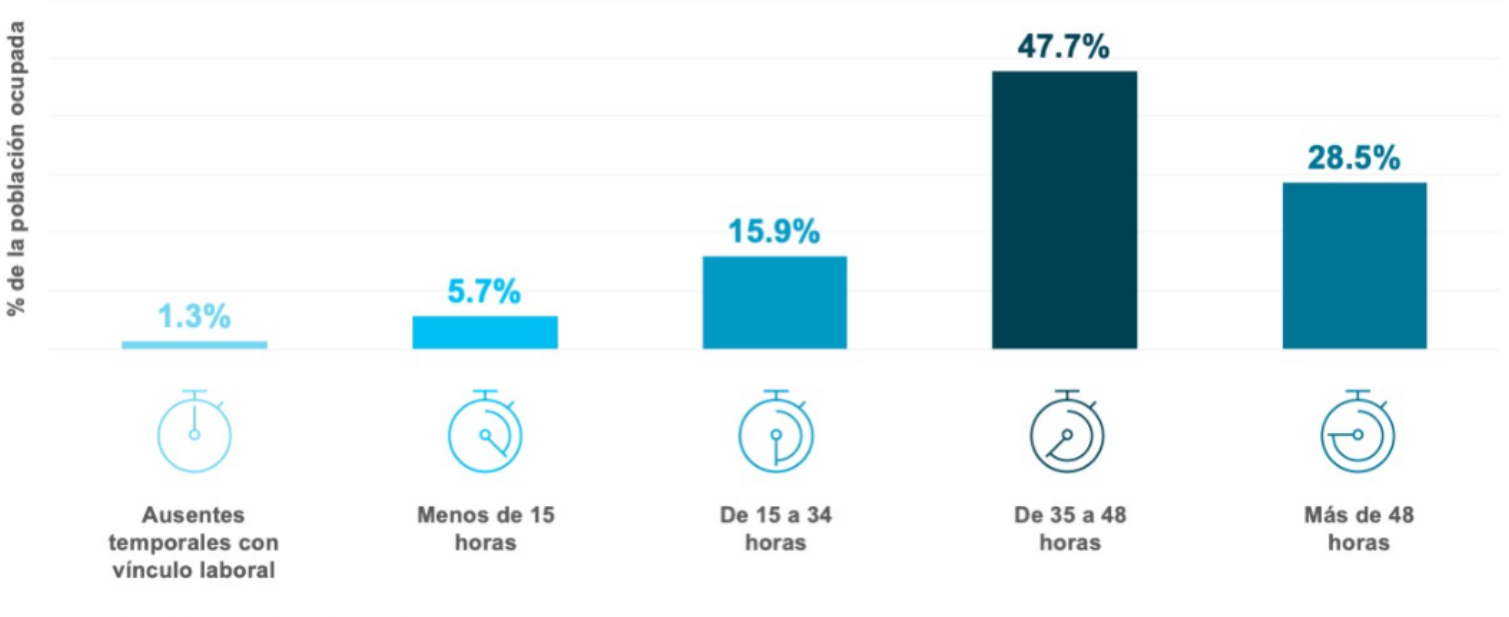
Hablando del sexo de los trabajadores de la ocupación informal se muestra que 19.2 millones son hombres, mientras que 12.7 millones son mujeres.

(INEGI, 2022, p. 13)

Al evaluar la duración de las jornadas laborales de la población ocupada, se observa que la más común es de 35 a 48 horas por semana, lo cual se traduce en una jornada de entre 5.8 y 8 horas en una semana laboral de 6 días, y entre 7 y 9.6 en una de 5 días. Además, 29% de los ocupados a nivel nacional trabaja más de 48 horas a la semana. Las jornadas laborales varían dependiendo del sexo de los trabajadores

Duración de las jornadas de trabajo de los mexicanos

Casi la mitad de los trabajadores y trabajadoras de México trabajan entre **35 y 48 horas** a la semana.



(IMCO, 2022, párr. 15).

Referencias

Durán, R. (2022). Crece el empleo informal en México a 55.8% al cierre del 2021: Inegi. Debate. Recuperado de: <https://www.debate.com.mx/economia/Crece-empleo-informal-en-Mexico-a-55.8-al-cierre-del-2021-Inegi-20220218-0079.html>

IMCO. (2022). EMPLEO INFORMAL EN HOGARES Y DE TRABAJADORES POR CUENTA PROPIA AUMENTA A DOS AÑOS DE LA PANDEMIA. Recuperado de: <https://imco.org.mx/empleo-informal-en-hogares-y-de-trabajadores-por-cuenta-propia-aumenta-a-dos-anos-de-la-pandemia/>

INEGI. (2022).ENCUESTA NACIONAL DE OCUPACIÓN Y EMPLEO, NUEVA EDICIÓN1 TERCER TRIMESTRE DE 2022. Recuperado de: https://www.inegi.org.mx/contenidos/saladeprensa/boletines/2022/enoe/enoent/enoe_ie2022_11.pdf

Téllez, C. (2021). Se genera mucho trabajo en México...pero informal. EL FINANCIERO. Recuperado de: <https://www.elfinanciero.com.mx/economia/2021/08/20/trabajo-informal-agrupa-78-de-plazas-generadas-en-12-meses/>