

## *\* TatuagemLegal \**

O sistema de 'TatuagemLegal' tem a ideia de fornecer um contato indireto \*ou direto\* entre tatuadores e amantes de tatuagens. Tatuadores poderão publicar seus trabalhos realizados, disponibilizando uma agenda \*interativa\* onde os clientes poderão acompanhar as datas e horários de atendimentos e escolherem o melhor dia e horário (disponibilizados pelo tatuador) para agendamento dos trabalhos, e os usuários também poderão postar imagens de seu agrado.

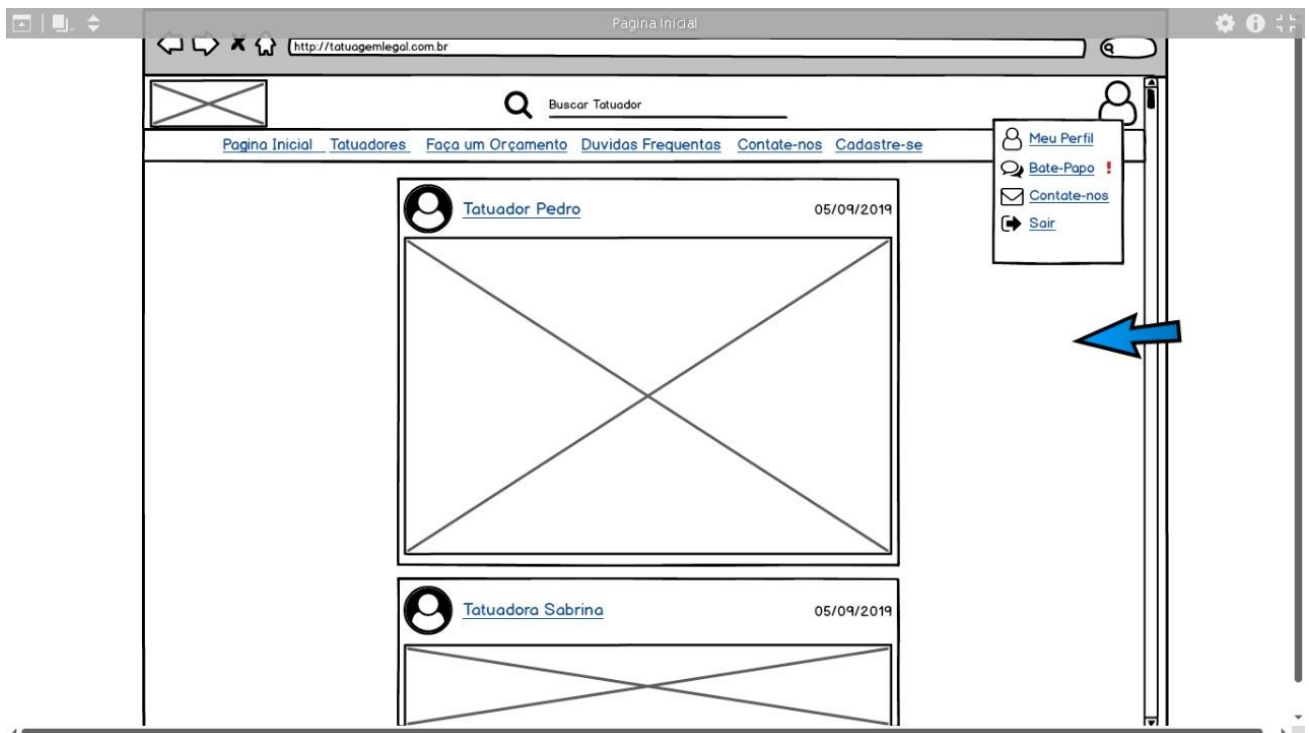
#Desde que não fuja do propósito da aplicação, assim sendo não será permitido conteúdo com intuito obsceno#

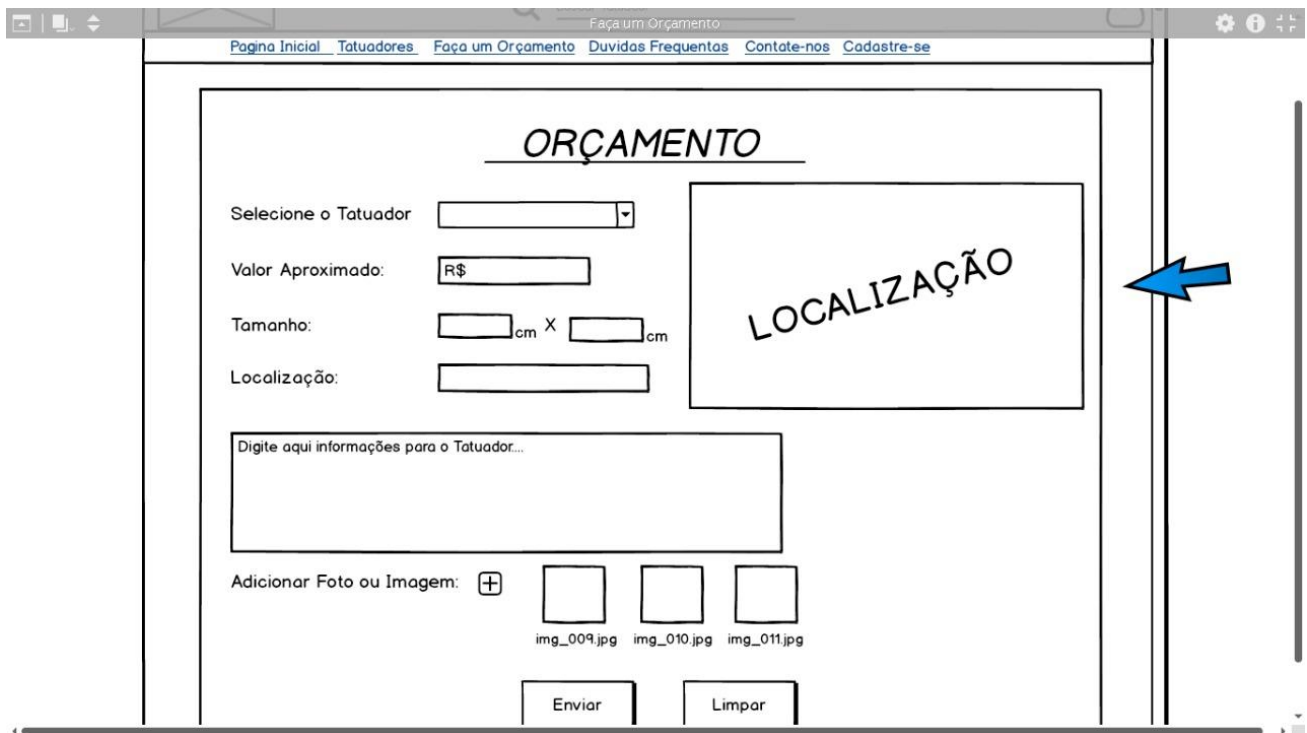
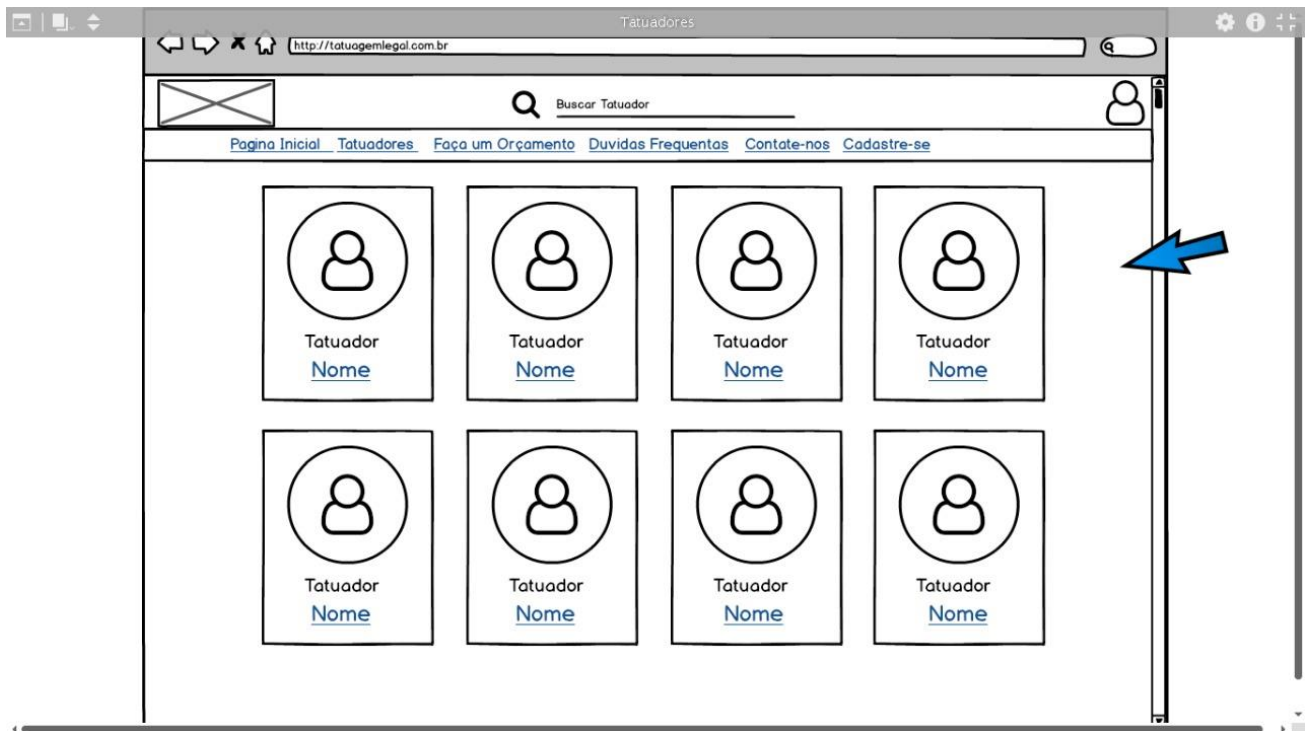
Para interagir com o sistema será obrigatório a realização de cadastro comum para que seja permitido o login, para isso apenas e-mail e senha serão exigidos. Para interagir com um tatuador, trocar informações e marcar um horário de tatuagem é necessário possuir um cadastro de cliente informando os seguintes dados e-mail, telefone, nome completo, documento (CPF ou RG) e endereço. Caso o usuário seja um tatuador que deseje fazer uso da aplicação para prestar serviços e apresentação de seu portfólio a outros usuários, será exigido e-mail, endereço de atendimento, dias e horários de atendimento(convencional), telefone contato, 2º telefone contato(\*), nome completo, documento(CPF ou CNPJ), N° de alvará de funcionamento incluindo anexo da licença digitalizada.

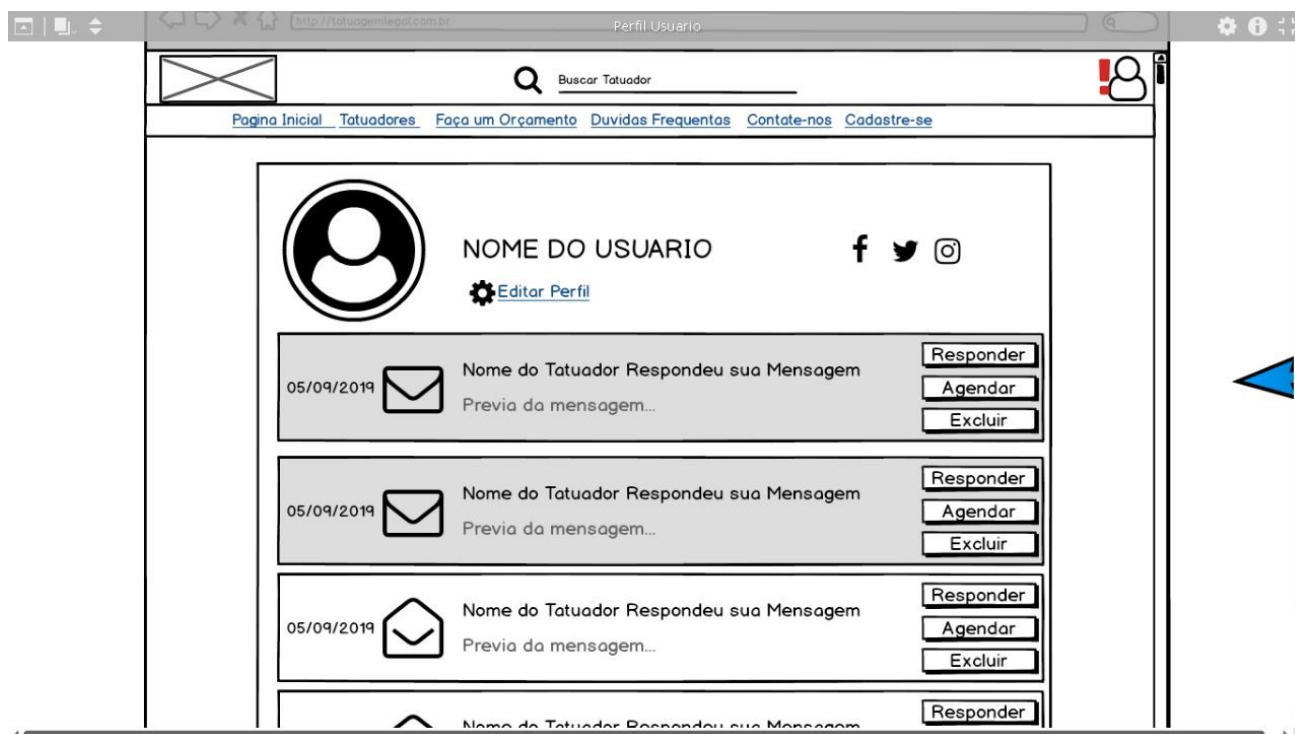
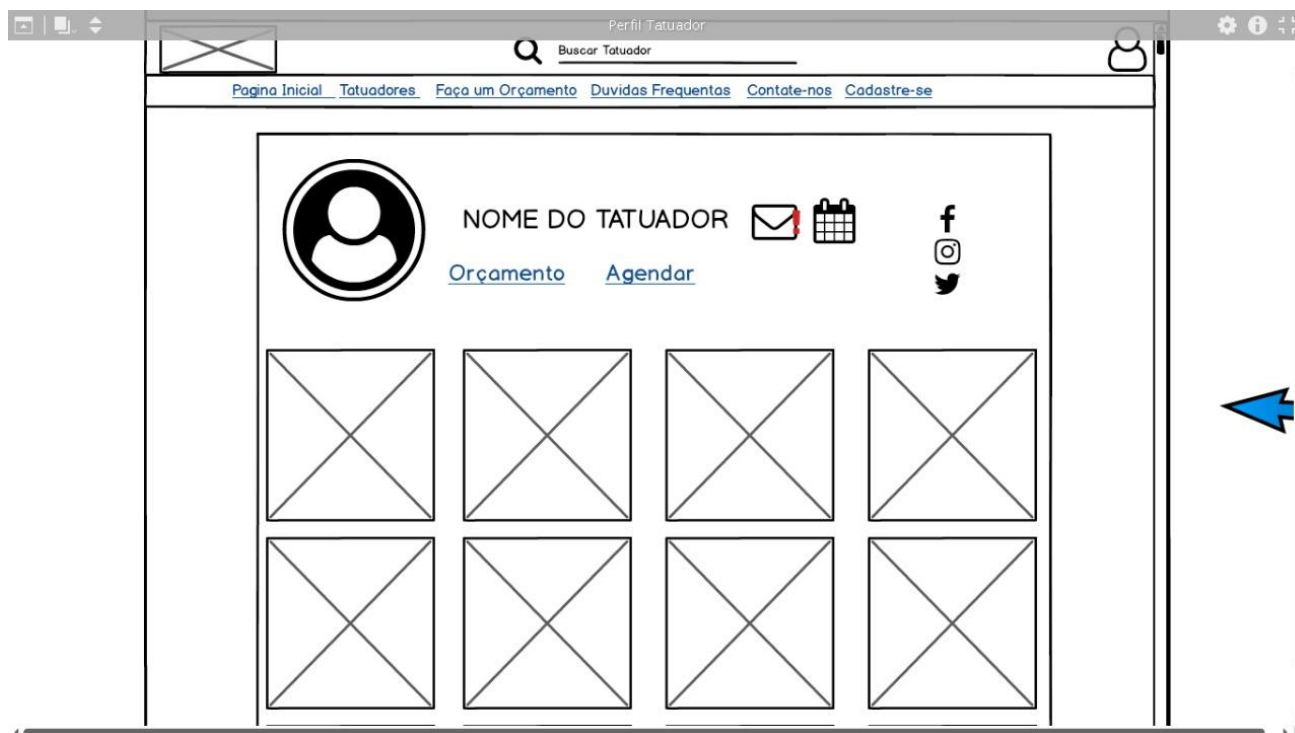
Os \*usuários poderão interagir entre si através do conteúdo postado por outros usuários do sistema\* e solicitar um atendimento \*através do perfil do tatuador\*. Para isso o usuário entrara em contato com o tatuador por meio de uma carta eletrônica que será enviada ao tatuador escolhido, a carta deve conter 'Nome do solicitante (Obrigatório, anexo de link para perfil), Anexar uma imagem ou texto do trabalho desejado(realização da tatuagem), orçamento esperado(\*), a parte do corpo onde se espera fazer a tatuagem, descrição de localização(\*), tamanho e texto complementar(\*)'. O tatuador ao receber uma carta do usuário poderá enviar uma 'carta-resposta' com os seguintes dados Nome do tatuador (link para perfil), breve mensagem de recepção, orçamento previsto, \*caixa de texto \*.

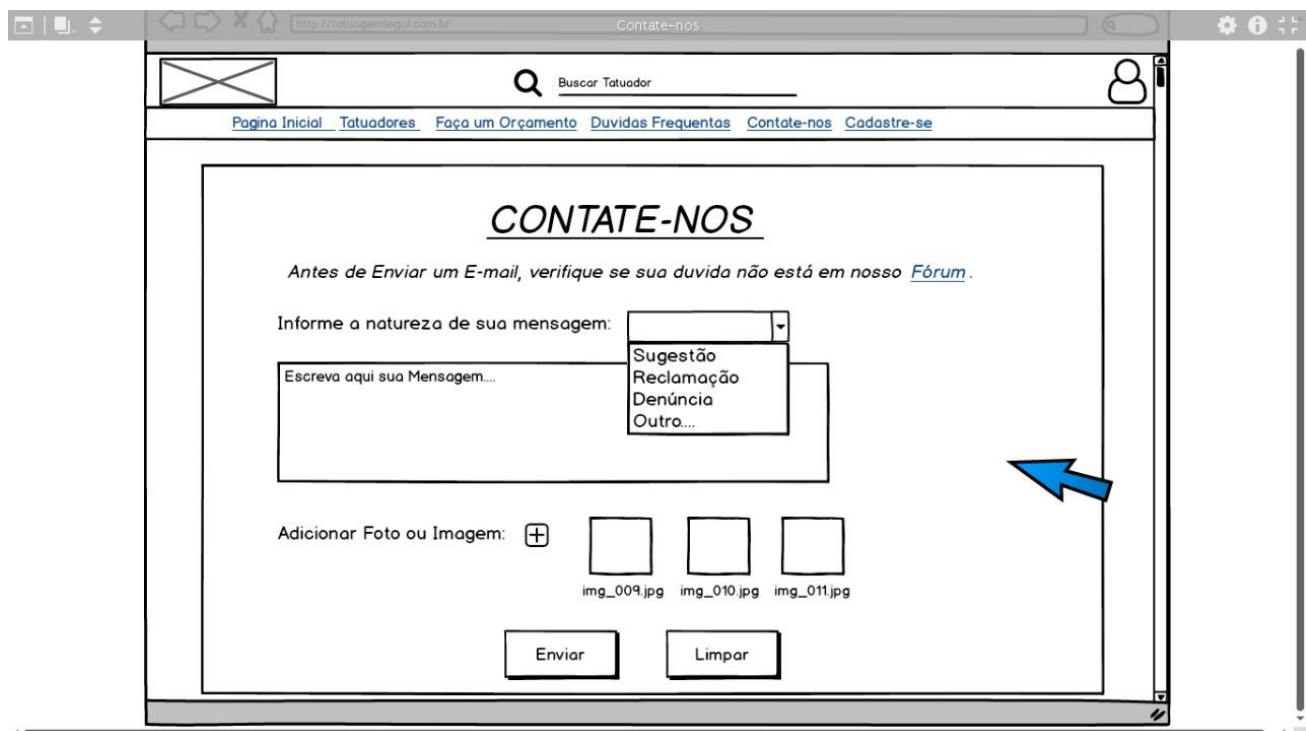
Requisitos Funcionais	
RF 01	O sistema deve permitir que os usuários realizem seu cadastro comum
RF 02	O sistema deve permitir o cadastro de tatuadores e clientes
RF 03	O sistema deve permitir que os tatuadores possam realizar publicações de seus trabalhos assim como uma agenda interativa com dias e horários de atendimento
RF 04	O sistema deve permitir que usuários realizem publicações de suas tatuagens ou de seu agrado
RF 05	O sistema deve permitir a visualização das publicações e perfis de outros usuários
RF 06	O sistema deve permitir que os clientes iniciem o agendamento de um serviço
RF 07	O sistema deve permitir comunicação entre clientes e tatuadores para confirmação do serviço solicitado
RF 08	O sistema deve permitir que o tatuador possa gerenciar sua agenda eletrônica
RF 09	O sistema deve fornecer um calendário para que os usuários acompanhem seus agendamentos, e permitir o gerenciamento da mesma

Regras de Negócios	
RN1 RF1	Para interagir com o sistema o usuário deve ter feito o cadastro comum
RN2 RF2 RF5	Para interagir com as publicações e perfis de outros usuários assim como iniciar agendamentos de serviço, é necessário um cadastro de cliente
RN3 RF3 RF4	Não será permitido conteúdo com exposição dos órgãos sexuais
RNo4 RFo6	A agenda do tatuador apresentara os dias de disposição e os horários dentro desses dias, os horários ocupados deverão estar bloqueados, já os horários disponíveis ao serem clicados apresentarão um formulário para confirmação.
RNo5 RF6	Para iniciar um agendamento devera antes ir ao perfil do tatuador e escolher um dia e horário disponível na agenda, ao realizar a escolha o sistema apresentara um formulário estilo carta contendo os dados já definidos e ao enviar, devera empacotados automaticamente os dados do cliente solicitante
RNo6 RF7	A comunicação de um serviço será realizada no sistema por meio do envio de carta eletrônica entre o cliente solicitante e o tatuador solicitado
RNo7	O tatuador ficara responsável por validar ou não o pedido do cliente, retornando uma carta resposta contendo confirmação ou rejeição (caso rejeitado deverá conter uma breve descrição da razão), podendo inserir uma nova proposta caso sinta necessidade.
RN8	Caso o tatuador desative um agendamento cadastrado antes do dia de atendimento, o cliente devera receber um e-mail informativo com o motivo do cancelamento e uma data pra remarcar











The screenshot shows a web application window titled 'Cadastre-se Tatuador'. The main heading is 'CADASTRE-SE TATUADOR(A)'. Below this, there is a registration form with the following fields:

- Nome Completo:
- Numero do CPF:  -  -  -
- Contato 1:  (DDD) 9 \*\*\*\*-\*\*\*\*
- Contato 2:  (DDD) 9 \*\*\*\*-\*\*\*\*
- E-mail:
- Nome de Login:
- Senha:
- Numero do Alvará:
- CEP:
- Rua:  Nº:
- Bairro:
- Cidade:
- Adicionar Foto:

Below the photo field, there is a small image placeholder labeled 'img\_009.jpg'. At the bottom of the form, there are two buttons: 'Cadastrar' and 'Limpar'.



