

PLAY MORE



arteveldehogeschool

LID VAN DE ASSOCIATIE UNIVERSITEIT GENT

2MMP-proDUCE-49

Moerman Jonatan - Mathias Van Sele

Arteveldehogeschool

New Media Design & Development I

Multimediatproductie - ProDuce

2016-17

INHOUD

1	DISCOVER	5
1.1	Briefing	5
1.1.1	Opendata sets gent	5
2	DEFINE	6
2.1	Analyse	6
2.2.1	Ideabords	6
2.2.2	Moodboard	8
3	DESIGN	9
3.1	Sitemap	9
3.2	Wireframes desktop	9
3.2.1	Home (0.0.)	9
3.2.2	Basisschool/Speelterrein (1.0. / 2.0.)	10
3.2.3	Funding (3.2)	10
3.2.4	Project (3.2.X)	11
3.3	wireframes mobile	12
3.3.1	Home (0.0)	12
3.3.2	Basisschool/Speelterrein(1.0/2.0)	12
3.4	Style Tiles	13
3.5	Visual Designs	14
3.5.1	Homepage (index)	14
3.5.2	Speelterrein	15
3.5.3	School	15
3.5.4	Funding	16
3.5.5	Contact	16

1 DISCOVER

1.1 BRIEFING

1.1.1 Opendata sets gent

Wanneer een persoon opzoek gaat naar een basisschool kan men ook opzoek gaan naar de dichtsbijzijnde speelterreinen in de buurt. Zo kunnen jonge gezinnen die in de stad wonen makkelijk een school kiezen waarbij een stuk speelterrein aangrenst. Hierbij is het mogelijk deze 2 datasets apart te gebruiken. Wanneer gezocht wordt naar een speelterrein kan er ook gefilterd worden op de functies van de speelterreinen.

Natuurlijk moeten personen de app ook blijvend gebruiken. Zaken zoals een veilige route van de huidige bestemming naar het park of een community die voorstellen kan doen naar de gemeente, kunnen hierbij toegevoegd worden. Daarmee kan er zelf een funding opgestart worden waarbij mensen geld kunnen investeren om zo makkelijk en snel iets toe te voegen aan het park.

Wanneer mensen investeren in een project zou het ook mogelijk zijn om de speelterrein of scholen te kunnen gebruiken voor andere doeleinden. s'Avonds en in het weekend worden scholen bijna niet gebruikt en dat is veel verloren ruimte. Omgekeerd kan ook, scholen kunnen mee investeren in speelterreinen zodat zij die ook kunnen gebruiken.

2 DEFINE

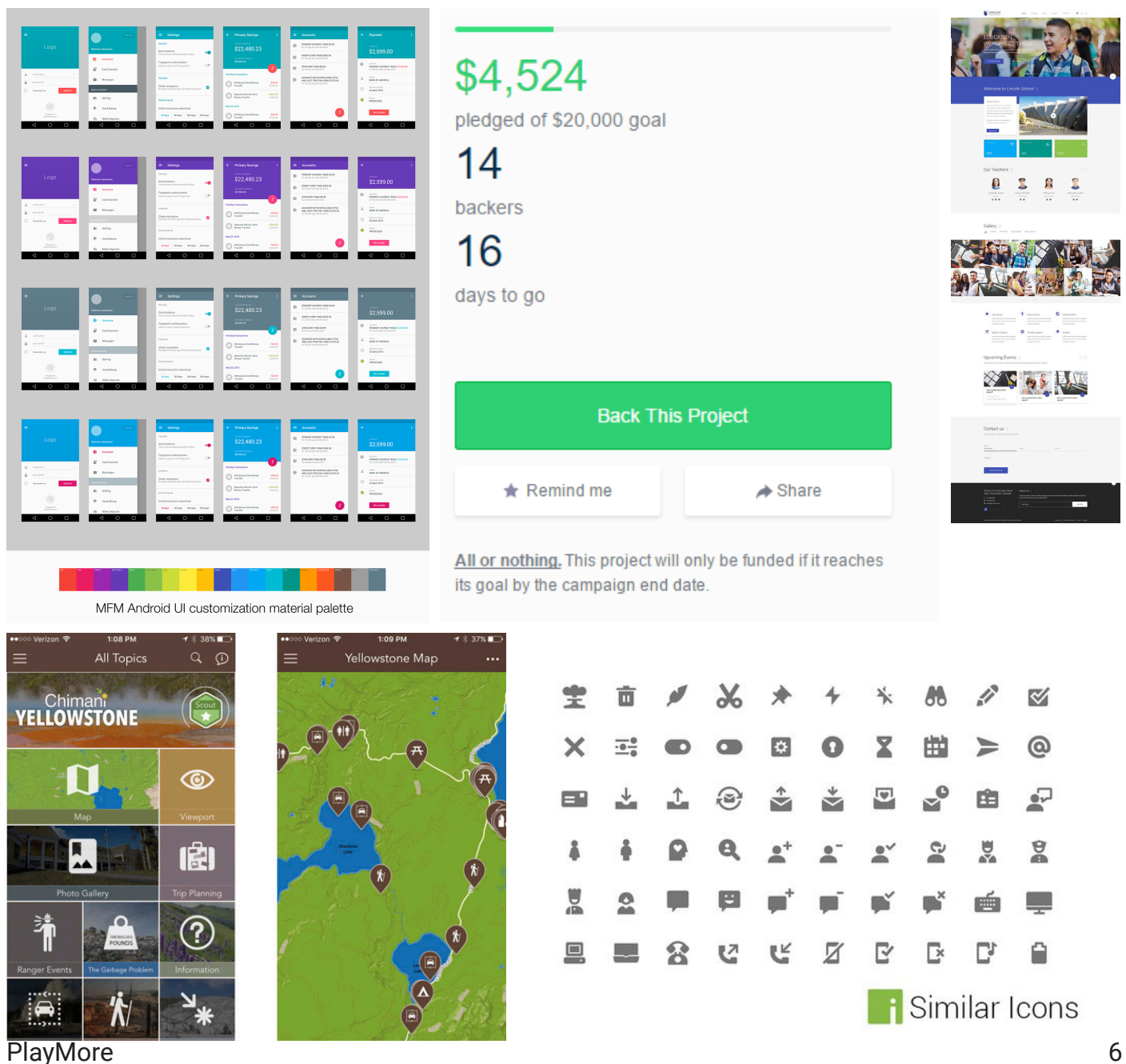
2.1 ANALYSE

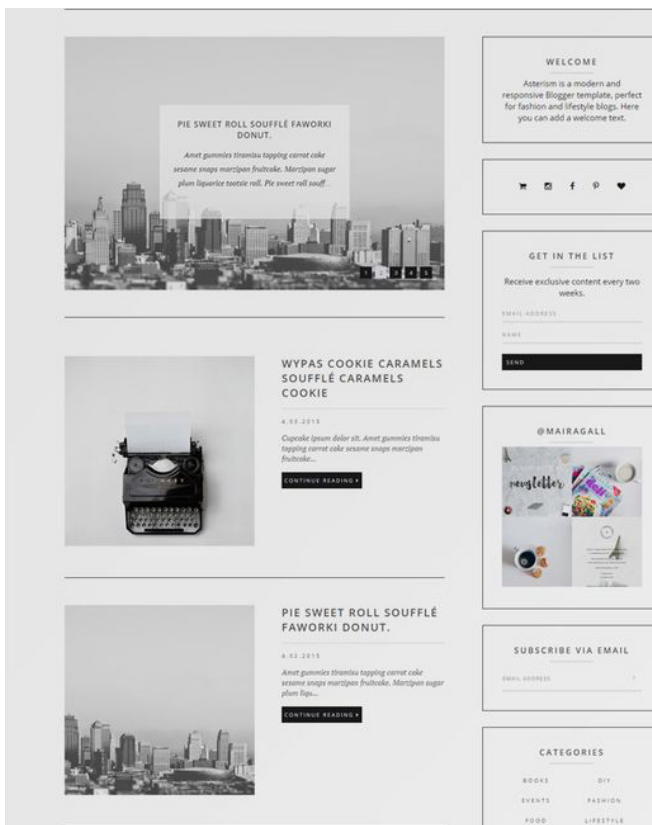
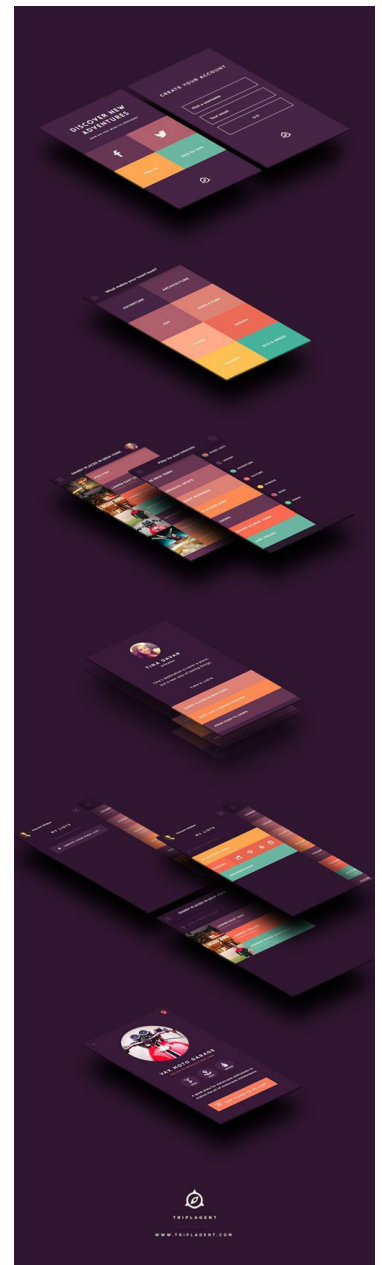
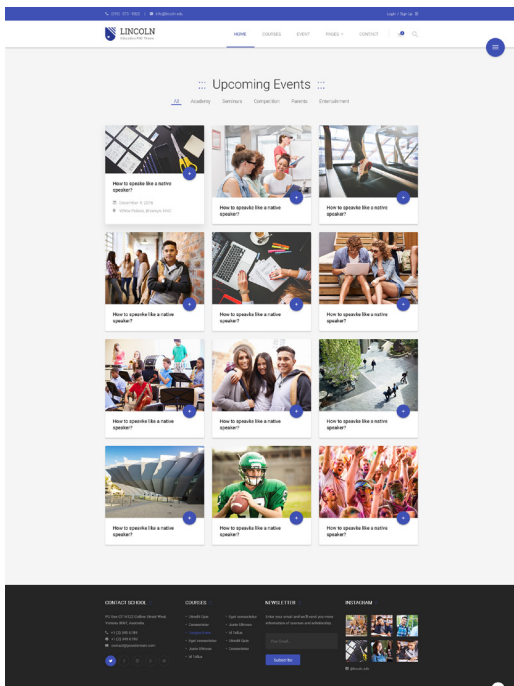
De bedoeling is om 2 datasets te combineren. De eerste verzameld alle informatie van al de basisscholen in en rond Gent. De tweede dataset verzamelt alle informatie van alle speelterreinen. Dit gaande van een sportveld tot een speeltuin in een park.

We gebruiken Sass, HTML5, Jekyll, Firebase en Javascript. De datasets zijn xml en open gesteld door de stad Gent wat enkele problemen met zich meebracht. De xml hebben we moeten omvormen naar JSON-file en wat we dan lokaal hebben opgeslaan. De JSON-file van de speelterreinen was corrupt waardoor we zelf een Json moeten aanmaken.

2.2 INSPIRATION

2.2.1 Ideabords





Merk ?

- ☐ Apple (94)
- ☐ Huawei (26)
- ☐ LG (16)
- ☐ Motorola (14)
- ☐ Samsung (37)

[Toon meer ▼](#)

Prijs

- ☐ € 0 - € 200
- ☐ € 200 - € 300
- ☐ € 300 - € 500
- ☐ € 500 - € 700
- ☐ € 700 en meer

[Kies zelf een prijs](#)

Coolblue's keuze ?

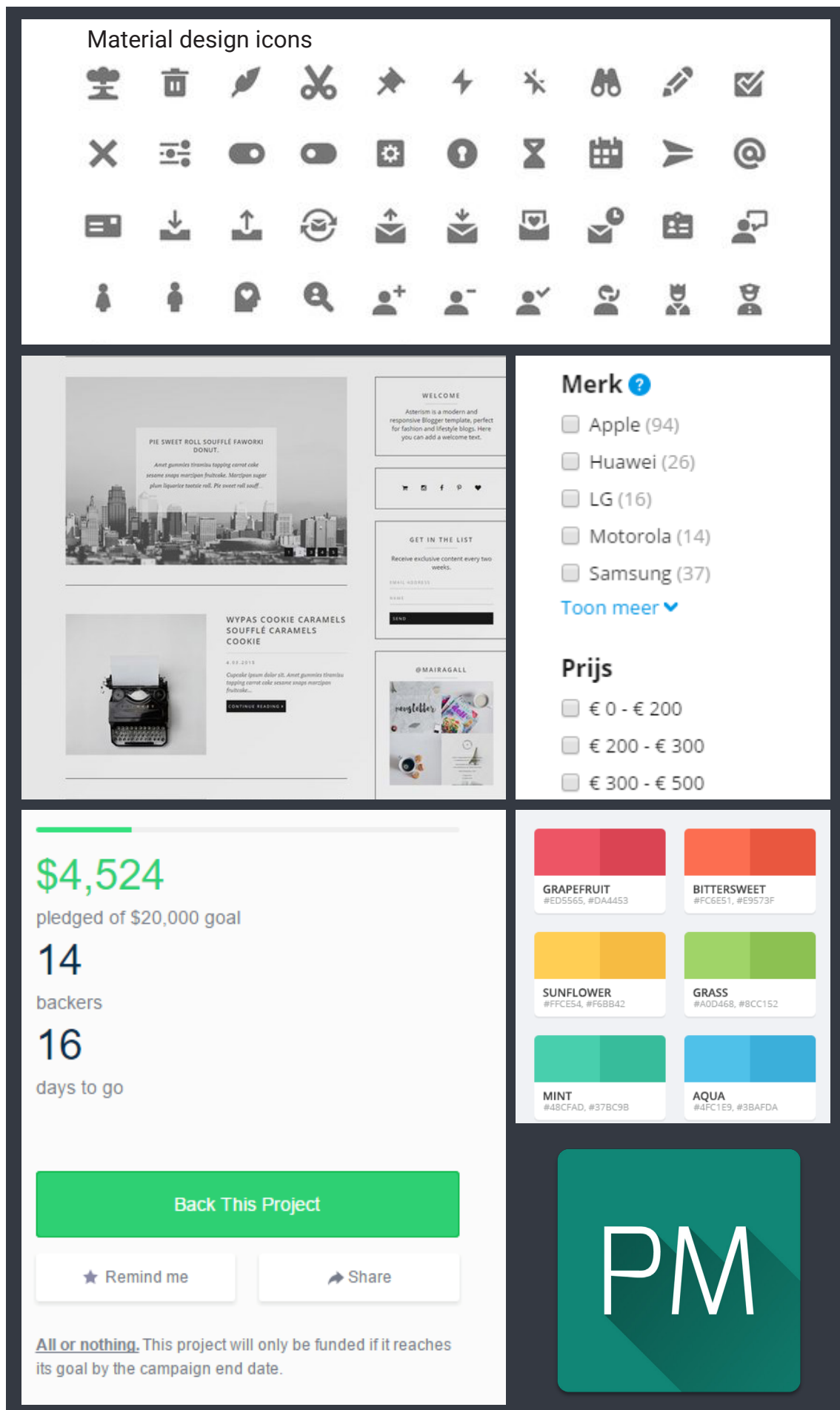
- ☐ Ja (21)

Samsung ?

- ☐ Galaxy A3 (2016) (4)



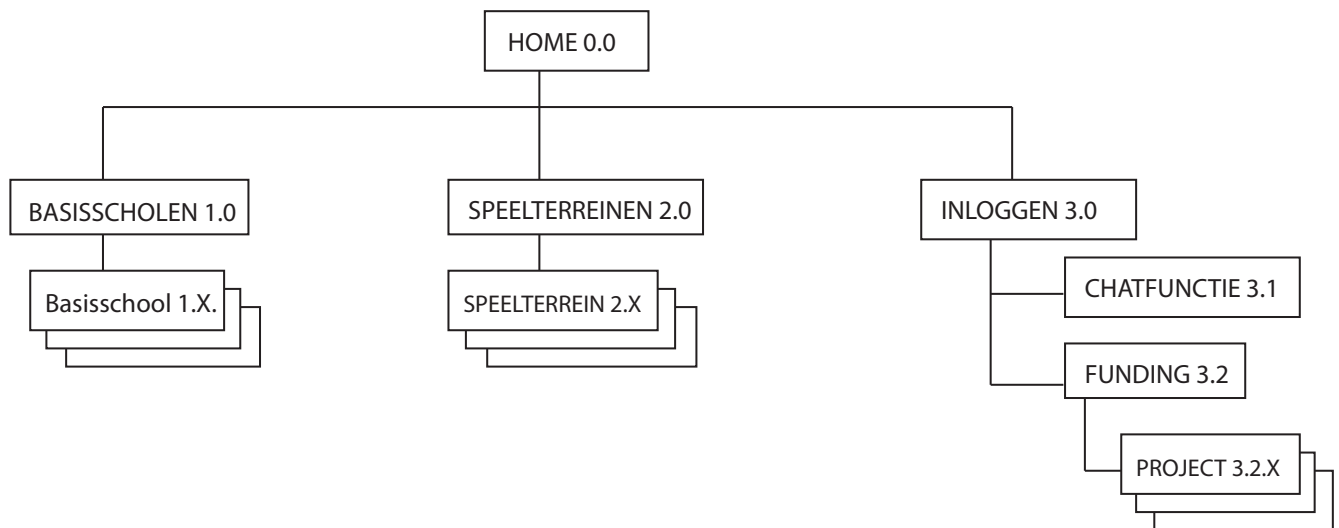
2.2.2 Moodboard



3 DESIGN


3.1 SITEMAP

Wanneer er wordt doorgelinkt op een basisschool of speelterrein kan men direct zien welke school of speelterrein in de buurt ligt.




3.2 WIREFRAMES DESKTOP

3.2.1 Home (0.0.)

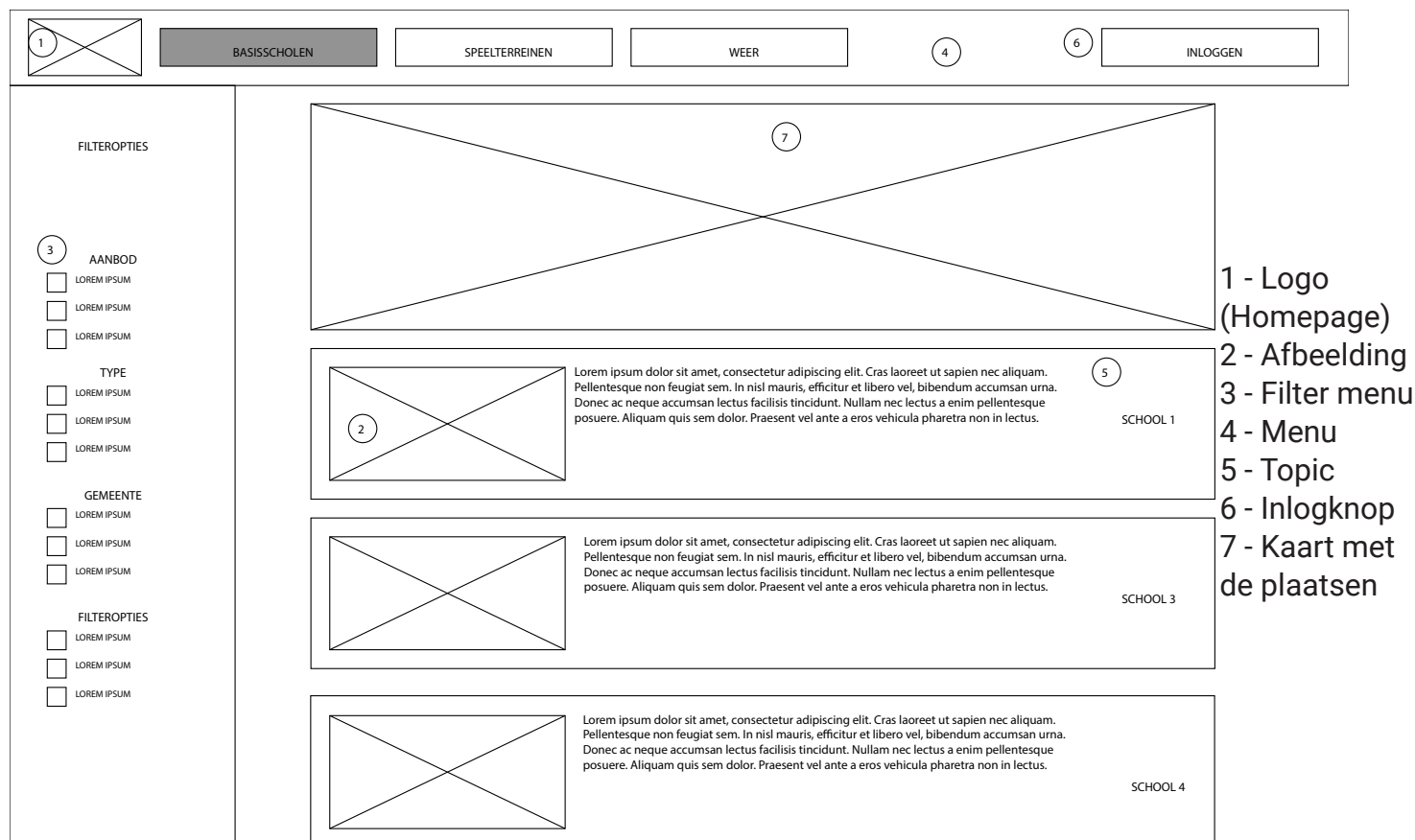


ONE PAGE PRINCIPE OP HOMEPAGE

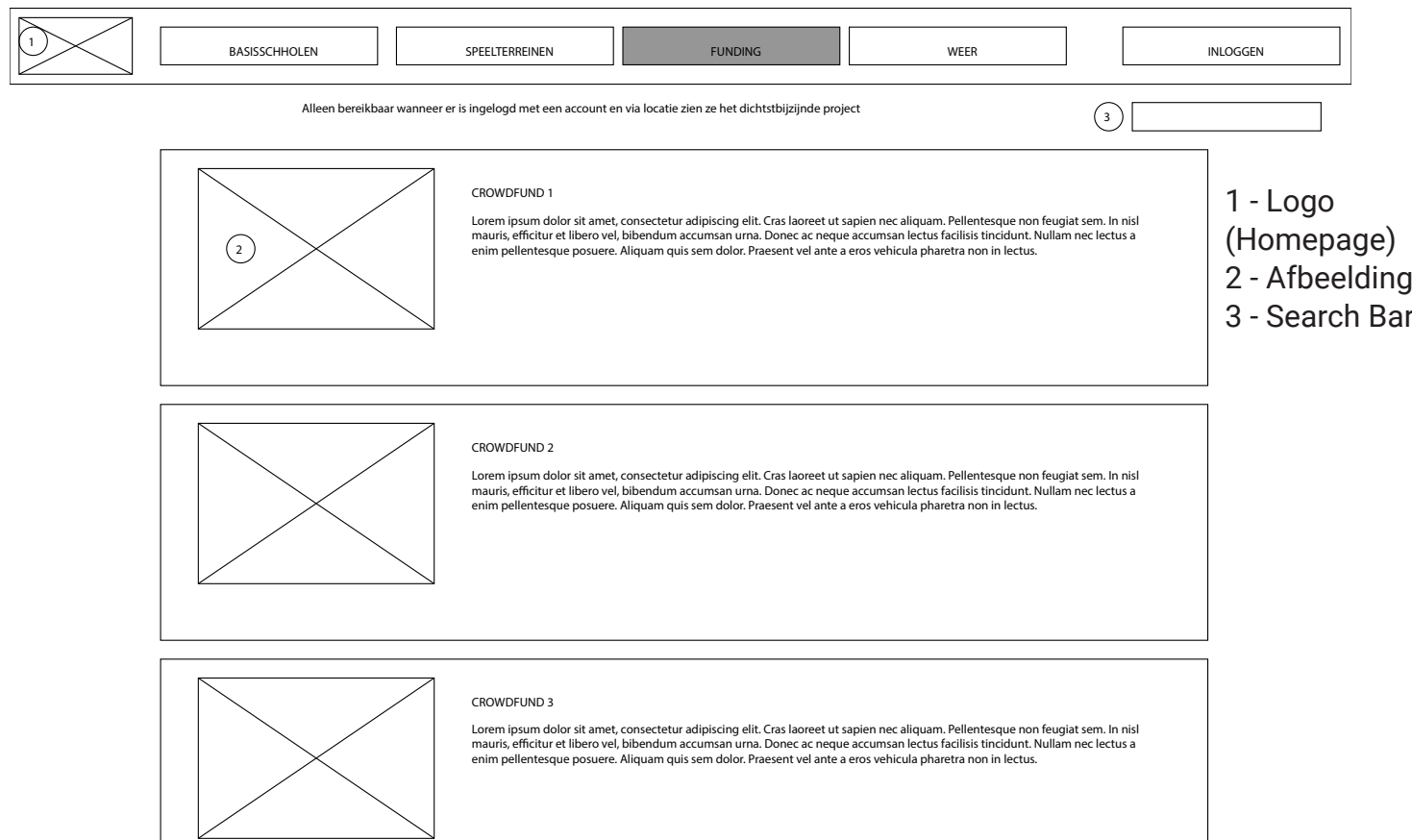


- 1 - Logo (Homepage)
- 2 - Afbeelding
- 3 - Menu
- 4 - Inlogknop
- 5 - Topic


3.2.2 Basisschool/Speelterrein (1.0. / 2.0.)



3.2.3 Funding (3.2)



3.2.4 Project (3.2.X)



Alleen bereikbaar wanneer er is ingelogd met een account en via locatie zien ze het dichtstbijzijnde project

CROWDFUND 1

Lorem ipsum dolor sit amet, consectetur adipiscing elit. Cras laoreet ut sapien nec aliquam. Pellentesque non feugiat sem. In nisl mauris, efficitur et libero vel, bibendum accumsan urna. Donec ac neque accumsan lectus facilisis tincidunt. Nullam nec lectus a enim pellentesque posuere. Aliquam quis sem dolor. Praesent vel ante a eros vehicula pharetra non in lectus.

2

€ 2587

funded van de € 6000

3

16 funders

12 dagen te gaan

Fund dit project

4

5

- 1 - Logo
(Homepage)
- 2 - Afbeelding / Video
- 3 - Visuele voorstelling hoeveel er al gefund is
- 4 - Button om het project te funden
- 5 - Slideshow

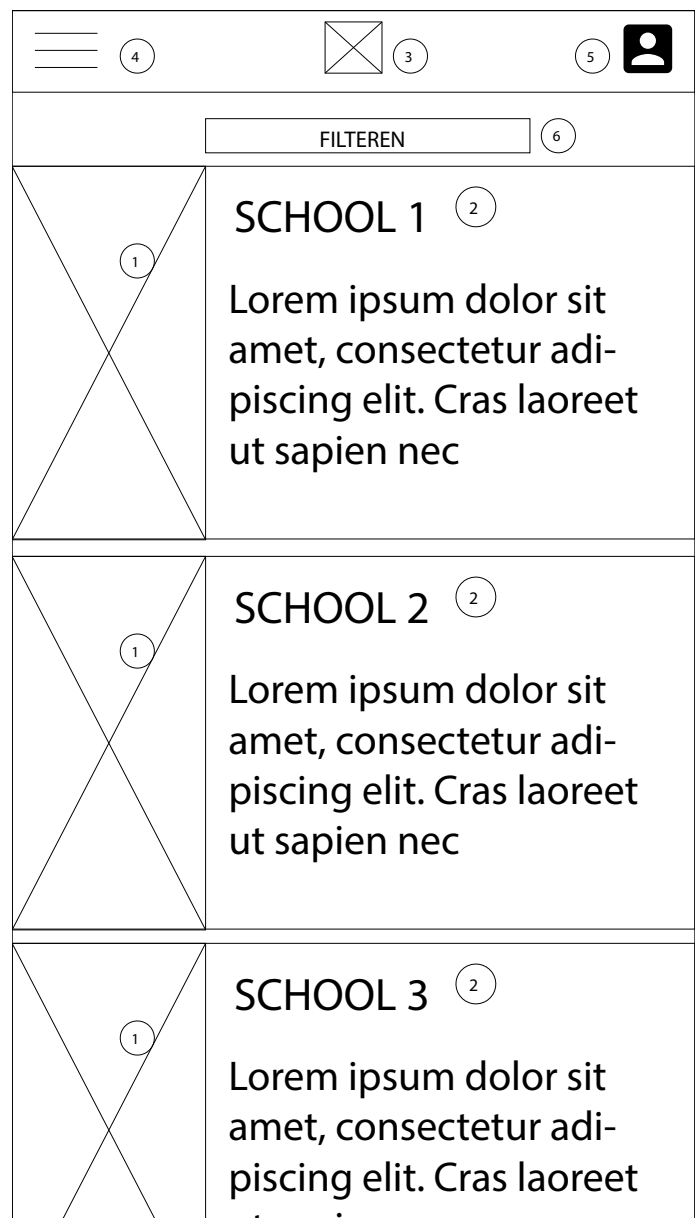
3.3 WIREFRAMES MOBILE

3.3.1 Home (0.0)




- 1 - Afbeelding
- 2 - Topic
- 3 - Logo (Homepage)
- 4 - Menu
- 5 - Login menu

3.3.2 Basisschool/Speelterrein(1.0/2.0)



- 6 - Filter optie

3.4 STYLE TILES



PlayMore
Style Tile
versie:1

Mogelijke kleuren

#1b1d28

#aaaaa

#efeee9

#11857e

#0000ff

Cards

Welcome

Lorem ipsum dolor sit amet, consectetur adipiscing elit. Mauris sagittis pellentesque lacus eleifend lacinia...

GET STARTED

Buttons

BUTTON

BUTTON

BUTTON

Voorbeeld van een Titel

Font: Roboto 32pt








Voorbeeld van een subtitel


Font: Roboto Light 24pt

Lorem ipsum dolor sit amet, consectetur adipiscing elit, sed diam nonummy nibh euismod tincidunt ut laoreet dolore magna aliquam erat volutpat. Ut wisi enim ad minim veniam, quis nostrud exerci tation ullamcorper suscipit lobortis nisl ut aliquip ex ea commodo consequat. Duis autem vel feugait nulla facilisi.

Font: Roboto 12pt

Icons





PlayMore
Style Tile
versie:2

Mogelijke kleuren

#1b1d28

#aaaaa

#efeee9

#313aa5

#fb226e

Cards

Welcome

Lorem ipsum dolor sit amet, consectetur adipiscing elit. Mauris sagittis pellentesque lacus eleifend lacinia...

GET STARTED

Buttons

BUTTON

BUTTON

BUTTON

Voorbeeld van een Titel

Font: Lato Light 32pt








Voorbeeld van een subtitel

Font: Lato Light Italic 24pt

Lorem ipsum dolor sit amet, consectetur adipiscing elit, sed diam nonummy nibh euismod tincidunt ut laoreet dolore magna aliquam erat volutpat. Ut wisi enim ad minim veniam, quis nostrud exerci tation ullamcorper suscipit lobortis nisl ut aliquip ex ea commodo consequat. Duis autem vel feugait nulla facilisi.

Font: Lato 12pt

Icons

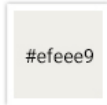




PlayMore

Style Tile
versie:3

Mogelijke kleuren



Voorbeeld van een Titel

Font: Raleway Light 32pt

Voorbeeld van een subtitel

Font: Raleway Light Italic 24pt

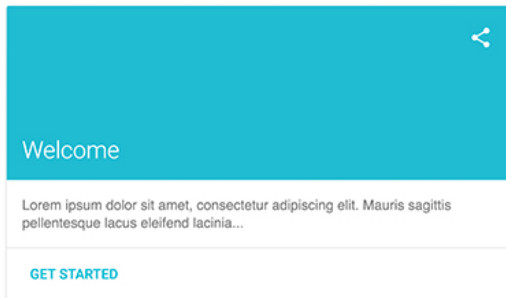
Lorem ipsum dolor sit amet, consectetur adipiscing elit. sed diam nonummy nibh euismod tincidunt ut laoreet dolore magna aliquam erat volutpat. Ut wisi enim ad minim veniam, quis nostrud exerci tation ullamcorper suscipit lobortis nisl ut aliquip ex ea commodo consequat. Duis autem vel feugait nulla facilisi.

Font: Raleway12pt

Icons



Cards



Buttons



3.5 VISUAL DESIGNS

3.5.1 Homepage (index)

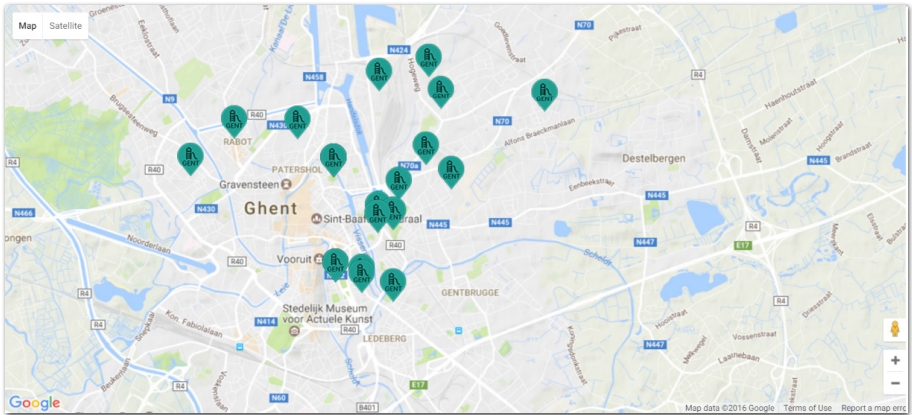


3.5.2 Speelterrein

PM

[Scholen](#) [Speelterreinen](#) [Funding](#) [Contact](#)

☐ Katholiek onderwijs
☐ Stedelijk onderwijs
☐ OKO
☐ Go!



Rabotpark

Rabot gent
Speelterrein, voetbal, petanque

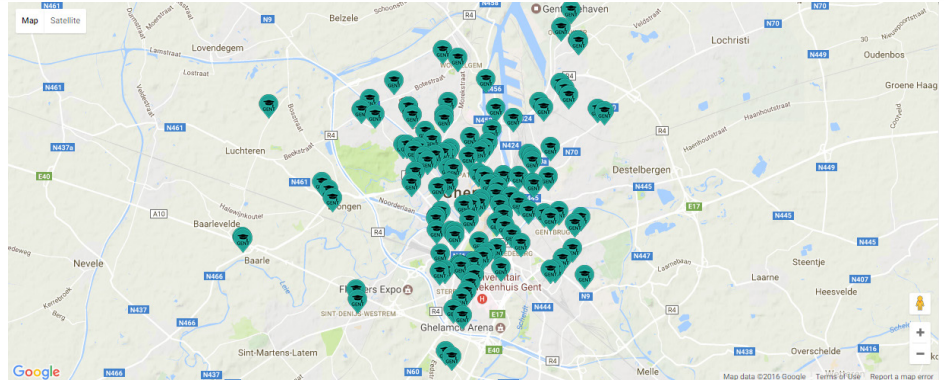
Locatie

3.5.3 School

PM

[Scholen](#) [Speelterreinen](#) [Funding](#) [Contact](#)

☐ Katholiek onderwijs
☐ Stedelijk onderwijs
☐ OKO
☐ Go!



De sassepoort

Bevelandstraat 22-24 GENT
E-mail
09 233 36 58


Website

3.5.4 Funding

PM


[Home](#) [Scholen](#) [Speelterreinen](#) [Funding](#) [Contact](#) [User](#)

Funding projects




Speeltuig Sint-Baafskouter

LIKE THIS FUNDING



Banken in het rabot park

LIKE THIS FUNDING



Zwem vijver Biest buurtpark

LIKE THIS FUNDING

PlayMore

De handige speel en schoolzoeker.

© 2016 Made by Mathias Van Sele en Jonatan Moerman

PlayMore


Home
Scholen
Speelterreinen


3.5.5 Contact


PM


[Home](#) [Scholen](#) [Speelterreinen](#) [Funding](#) [Contact](#) [User](#)

Contact Form

 First Name

 Last Name

 Email

 Message

[SEND MESSAGE](#)

PlayMore

De handige speel en schoolzoeker.

© 2016 Made by Mathias Van Sele en Jonatan Moerman

PlayMore

Home
Scholen
Speelterreinen