



Tenho uma sequência de fotos que tem um número de identificação interno e o modelo de placas mães de notebook se eu te mandar as fotos consegue criar uma planilha contendo as 2 referências , as placas são de diferentes marcas então é interessante que conheça termos modelos e padrões, SEQUE AS FOTOS 2 FIZ EM pdf PARA VERIFICAR SE ESTAVA LEGIVEL MAS NÃO ESTAVA , então preciso que vc veja as fotos transcreva o numero escrito por mim em uma coluna e o modelo da placa com sua revisão em outra coluna



### Vamos organizar suas fotos e criar a planilha!

Entendi perfeitamente o seu pedido. Com as fotos das placas-mãe e seus respectivos números de identificação, posso criar uma planilha organizada e fácil de consultar.

Como procederemos:

- Envio das fotos:** Por favor, envie as fotos novamente, **de preferência em formato JPEG ou PNG**. Arquivos PDF podem comprometer a qualidade da imagem e dificultar a leitura dos detalhes.
- Análise das imagens:** Após receber as fotos, farei uma análise cuidadosa de cada uma, buscando identificar os seguintes elementos:
  - Número de identificação:** Transcreverei o número exatamente como está escrito na foto, para evitar erros de digitação.
  - Modelo da placa-mãe:** Utilizarei meus conhecimentos sobre hardware e buscarei os termos técnicos corretos para identificar o modelo da placa, incluindo a revisão (se disponível).
- Criação da planilha:** Com as informações coletadas, criarei uma planilha no Google Sheets ou Excel com as seguintes colunas:
  - Número de identificação:** Contendo o número único de cada placa.
  - Modelo da Placa-Mãe:** Com o modelo completo da placa, incluindo a revisão.
  - Observações:** Uma coluna opcional para adicionar qualquer detalhe relevante que não coube nas outras colunas, como a marca da placa, o estado de conservação, etc.

Dicas para facilitar a identificação:

- Iluminação:** Certifique-se de que as fotos sejam tiradas em um local bem iluminado, para que todos os detalhes da placa sejam visíveis.
- Foco:** Ajuste o foco da câmera para garantir que os números e letras estejam nítidos.
- Ângulo:** Tire fotos de diferentes ângulos para capturar todas as informações relevantes da placa.
- Close-up:** Tire fotos em close-up dos números de identificação e do modelo da placa, para facilitar a leitura.

Exemplo de como a planilha ficará:

| Número de Identificação | Modelo da Placa-Mãe       | Observações      |
|-------------------------|---------------------------|------------------|
| 12345                   | Intel HM87 Express        | Bom estado       |
| 67890                   | ASUS ROG Maximus XII Hero | Pequeno arranhão |


Exportar para as Planilhas

Observações importantes:


- Modelos pouco comuns:** Se alguma placa tiver um modelo muito específico ou difícil de identificar, pode ser necessário realizar uma pesquisa mais aprofundada.
- Variantes de modelos:** Algumas placas podem ter pequenas variações em seu modelo, como diferentes revisões ou versões. Tentarei identificar a variante mais precisa possível.
- Erros de digitação:** Apesar de todo o cuidado, podem ocorrer pequenos erros de digitação. Por favor, revise a planilha com atenção e me informe de qualquer inconsistência.

Estou à disposição para te ajudar! Assim que você enviar as fotos, começarei a trabalhar na criação da planilha.

Qualquer dúvida, é só perguntar!



SEQUE



### Análise da imagem da placa-mãe

Informações extraídas da imagem:

Com base na imagem fornecida, podemos extrair as seguintes informações sobre a placa-mãe:

- Modelo:** X451CA
- Revisão:** 2.1
- Fabricante da placa:** A imagem indica que a placa foi fabricada na China, mas não especifica o fabricante. Para identificar o fabricante, seria necessário verificar outros códigos ou marcas na placa.
- Número de identificação:** A placa possui dois números de identificação visíveis: "H6525" e "12". O número "12" parece ser uma identificação manual, possivelmente adicionada posteriormente.
- Outros componentes:** A imagem mostra alguns componentes comuns em placas-mãe, como conectores, chips e circuitos integrados.

Observações:

- Falta de informações:** A imagem não fornece informações sobre o chipset, o socket do processador, as slots de memória RAM ou outros componentes importantes para uma identificação completa da placa-mãe.
- Identificação manual:** O número "12" parece ser uma identificação manual, o que pode indicar que a placa foi parte de um lote ou recebeu alguma modificação.

Para uma identificação mais precisa da placa-mãe, seria necessário:

- Verificar outros códigos:** Procurar por outros códigos ou marcas na placa, como o código do chipset ou o número de série.
- Consultar a documentação:** Se tiver acesso à documentação do notebook, poderá encontrar informações mais detalhadas sobre a placa-mãe.
- Utilizar ferramentas de identificação:** Existem softwares e aplicativos que podem ajudar a identificar a placa-mãe com base em fotos ou em uma análise dos componentes.


Recomendações:

- Qualidade da imagem:** Uma imagem com maior resolução e foco permitiria uma análise mais detalhada da placa.
- Informações adicionais:** Se tiver mais informações sobre o notebook ou a placa-mãe, como a marca do notebook, o modelo do processador ou a quantidade de memória RAM, por favor, compartilhe.

Com base nas informações disponíveis, podemos concluir que a placa-mãe é um modelo X451CA, revisão 2.1, fabricada na China. No entanto, para uma identificação mais precisa, seria necessário coletar mais informações.

Gostaria de que eu procure por mais informações sobre essa placa-mãe? Se sim, por favor, forneça mais detalhes como a marca do notebook ou o modelo do processador.

Posso te ajudar com alguma outra coisa?



VOU TE ENVIAR A RESPOSTA DO GOOGLE PARA ESTRUTURAR EM UMA PLANILHA PARA MIM ;

...



### Vamos organizar as informações em uma planilha!

Excelente! Com todas as informações das placas-mãe transcritas, podemos criar uma planilha organizada para facilitar a consulta e análise dos dados.

Sugestão de estrutura da planilha:

| Número de identificação | Modelo da Placa-Mãe | Revisão (se houver) | Outras Observações |
|-------------------------|---------------------|---------------------|--------------------|
| 11                      | BA41-02308A         |                     |                    |
| 12                      | X451CA              | 2.1                 |                    |
| 13                      | TT 9 94V-0          |                     |                    |
| ...                     | ...                 | ...                 | ...                |

Exportar para as Planilhas

Observações:

- Coluna "Outras Observações":** Essa coluna pode ser utilizada para adicionar informações adicionais que você considerar relevantes, como a marca do notebook, o