

## Datenblatt für Referenten **Ihr Vortrag auf der Anwendertagung**

Mit den regelmäßigen Anwendertagungen bietet die Open Text Web Solutions Usergroup e.V. die Plattform, auf der sich Anwender, Redakteure, Entwickler und Entscheider treffen. **Vielen Dank**, dass Sie als Referent zu diesem hochwertigen Austausch unter Experten und Interessierten beitragen!

**Dieses Datenblatt erleichtert Ihnen und uns die Vorbereitung und sichert den reibungslosen Ablauf. Bitte nehmen Sie sich etwas Zeit, um es durchzulesen, auszufüllen und uns so bald wie möglich zurückzusenden an [veranstaltungen@opentext-usergroup.org](mailto:veranstaltungen@opentext-usergroup.org)**

**Titel des Vortrags**

**Untertitel:**

**Vor- und Nachname des Referenten**

**Firma**

**Geplant für Veranstaltung**

# Fragen und Antworten für Referenten



## Was ist eigentlich die Open Text Web Solutions Usergroup?

Die Open Text Web Solutions Usergroup (OWUG) hat sich auf die Fahnen geschrieben, die Verbreitung der Open Text Technologien und des Know-hows über Content-Management-Lösungen zu fördern. Obwohl die OWUG ein unabhängiger Verein ist und darauf auch großen Wert legt, hält Sie engen Kontakt zur Open Text AG, um die Interessen der Mitglieder als Gegenpol und zentraler Ansprechpartner zu vertreten.

## Was bringt ein Vortrag auf einer Anwendertagung?

Im Rahmen der regelmäßigen von der Usergroup organisierten Tagungen tauschen die Mitglieder und Gäste, durch Vorträge und Diskussionen, Erfahrungen und Informationen Open Text-Produkte, Website-Management und verwandte Themen aus.

Als Referent bekommen Sie die Möglichkeit, über Ihre beruflichen Erfahrungen, eigene interessante Projekte oder auch Problemlösungen zu berichten. Es geht gar nicht darum, immer die High-End-Lösung zu präsentieren oder die Zuhörer in Staunen zu versetzen. Detaillösungen, Erfahrungsberichte wie Probleme gekonnt umschifft werden, praktische Themen, alltägliche Fragestellungen sind gefragt - einfach Vorträge von denen jeder Teilnehmer profitieren kann.

## Wie geht es danach weiter?

Im Anschluss der Tagung werden die Vortragsdateien auf der Website der OWUG zur Verfügung gestellt. Wenn gewünscht, kann neben den Vortragsdateien auch eine kurze Firmenpräsentation in die Website eingebunden werden. Lassen Sie Ihre hochwertigen Inhalte und Ihre Projekterfahrungen für sich sprechen: Bitte verzichten Sie innerhalb Ihres Vortrages und innerhalb Ihrer Präsentation auf Eigenwerbung.

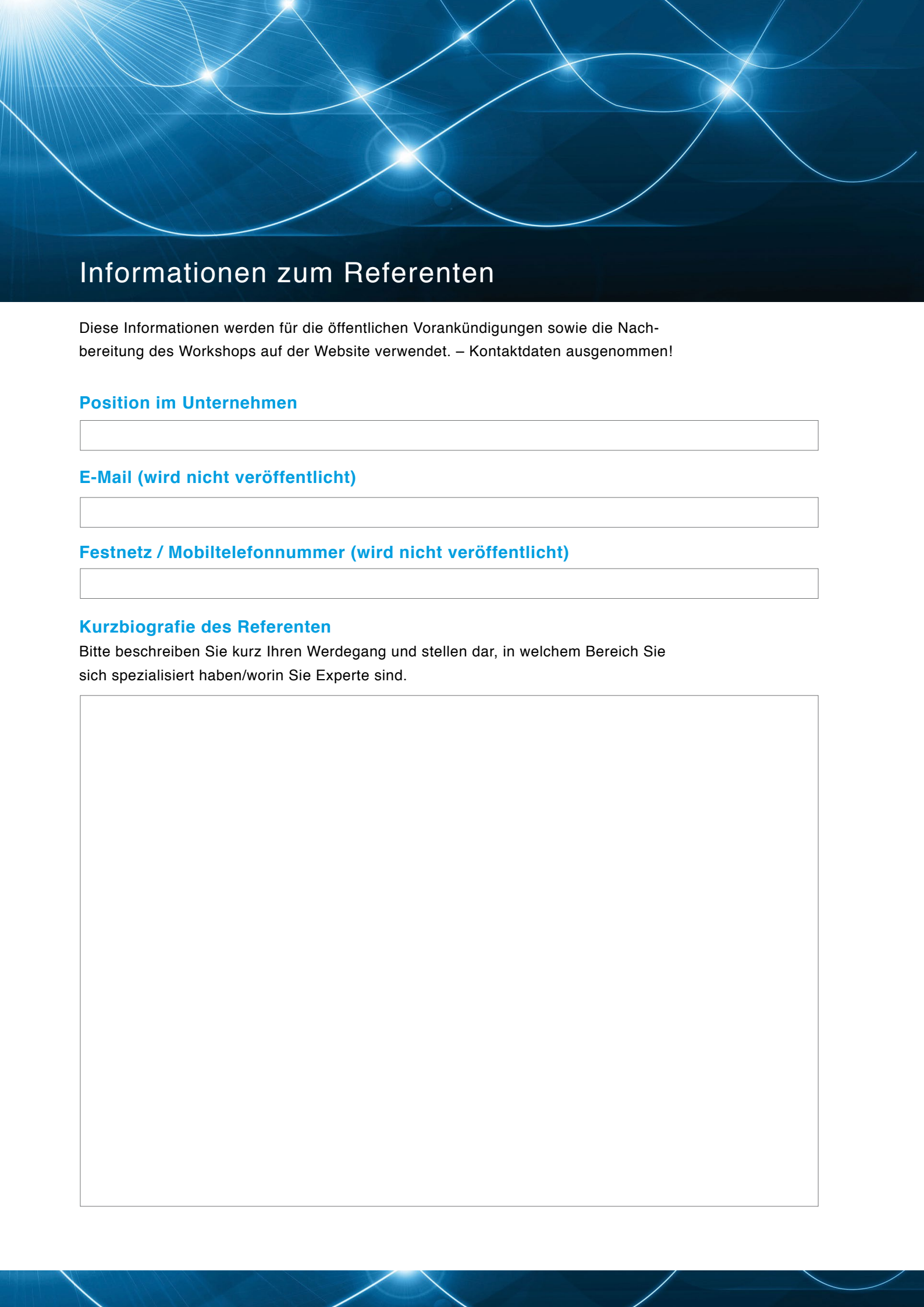
## Was wir von Ihnen JETZT brauchen:

Schicken Sie uns bitte Angaben zu Ihnen als Referenten und Ihrer Firma, sowie Informationen zu Ihrem Vortrag. Wir benötigen Titel und Untertitel sowie einen Kurztex, der Auskunft gibt über die Inhalte Ihres Vortrags, des Weiteren die gewünschte Dauer und die benötigten, technischen Voraussetzungen.

Alle Daten tragen Sie bitte auf den folgenden Seiten ein. Es gibt auch ausreichend Platz für Ihre Anmerkungen. *Bitte sprechen Sie uns aber an, wenn darüber hinaus noch Fragen oder Unklarheiten bestehen.*



Hier finden Sie ein Beispiel für ein ausgefülltes „**Datenblatt für Referenten**“ zu Ihrer Orientierung:  
[www.opentext-usergroup.org/beispiel-datenblatt.pdf](http://www.opentext-usergroup.org/beispiel-datenblatt.pdf)



## Informationen zum Referenten

Diese Informationen werden für die öffentlichen Vorankündigungen sowie die Nachbereitung des Workshops auf der Website verwendet. – Kontaktdaten ausgenommen!

### Position im Unternehmen

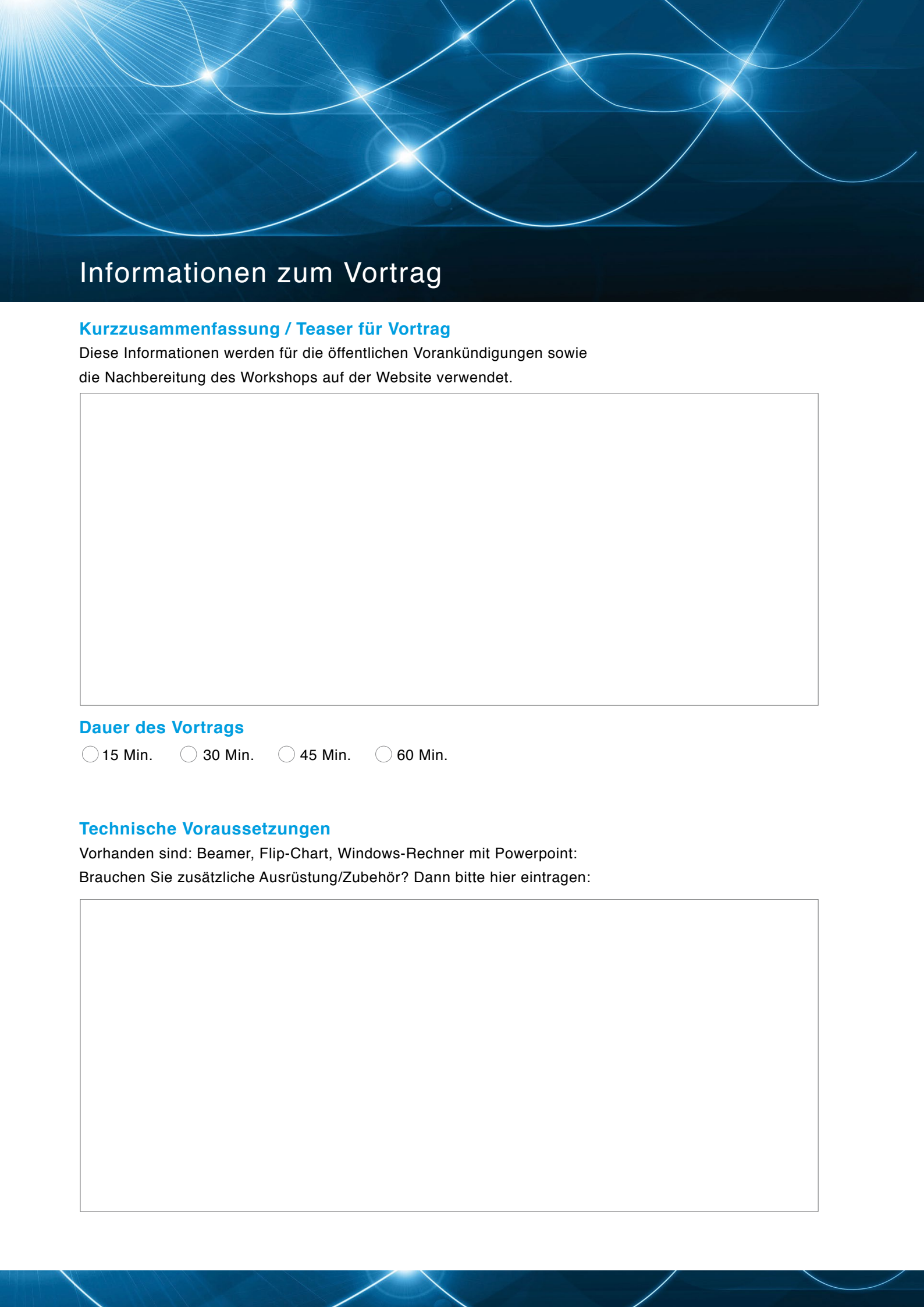
### E-Mail (wird nicht veröffentlicht)

### Festnetz / Mobiltelefonnummer (wird nicht veröffentlicht)

### Kurzbiografie des Referenten

Bitte beschreiben Sie kurz Ihren Werdegang und stellen dar, in welchem Bereich Sie sich spezialisiert haben/worin Sie Experte sind.





# Informationen zum Vortrag

## Kurzzusammenfassung / Teaser für Vortrag

Diese Informationen werden für die öffentlichen Vorankündigungen sowie die Nachbereitung des Workshops auf der Website verwendet.

## Dauer des Vortrags

☐ 15 Min.    ☐ 30 Min.    ☐ 45 Min.    ☐ 60 Min.

## Technische Voraussetzungen

Vorhanden sind: Beamer, Flip-Chart, Windows-Rechner mit Powerpoint:

Brauchen Sie zusätzliche Ausrüstung/Zubehör? Dann bitte hier eintragen:

# Aufbereitung für die Webseite der Usergroup

Ihr Vortrag bleibt – nicht nur im Gedächtnis der Teilnehmer, sondern auch auf der Website der Open Text Web Solutions Usergroup. Dazu stellen wir Sie als Referentin/Referenten vor und weisen auf Ihr Unternehmen hin. Zugleich erhalten Sie einen Link auf Ihre Website(s) sowie, wenn gewünscht, auf Social-Media-Profile.

**Wichtig: Bitte senden Sie uns nur solches Material und solche Bilder, an denen Sie die Veröffentlichungsrechte besitzen. Indem Sie uns diese zusenden, bestätigen Sie uns, dass dies der Fall ist und stellen uns von etwaigen Forderungen Dritter frei.**

## Bild zum Vortrag

Mindestbreite: 800 px, Seitenverhältnis 4:3 oder 16:9, Format: PNG oder JPG

- ☐ schicke ich separat per E-Mail zu, Dateiname:
- ☐ darf aus der Vortragspräsentation entnommen werden

## Logo Kunde (für Dienstleister; nur wenn vom Kunden freigegeben)

Mindestbreite: 400 px, Format: Ideal: EPS, alternativ PNG oder JPG

- ☐ schicke ich separat per E-Mail zu, Dateiname:

## Logo eigenes Unternehmen

Mindestbreite: 400 px, Format: Ideal: EPS, alternativ PNG oder JPG

- ☐ schicke ich separat per E-Mail zu, Dateiname:

## Link eigenes Unternehmen

## Link Kunde (für Dienstleister)

## Links zu den eigenen Social-Media-Profilen

### Foto des Referenten (optional)

Mindestbreite: 200 px, Ideales Seitenverhältnis: Quadratisch, Format: PNG oder JPG

- ☐ schicke ich separat per E-Mail zu, Dateiname:
- ☐ Ich bin damit einverstanden, dass ein Foto von mir zum Vortrag auf der Website der OWUG veröffentlicht wird.
- ☐ Mein/e Foto/s dürfen auch in sozialen Netzwerken zur Vorankündigung/Nachbereitung des Vortrags verwendet werden.
- ☐ Es dürfen nur folgende meiner Fotos in sozialen Netzwerken verwendet werden:


### Vortragspräsentation

- ☐ ist der E-Mail als weitere Anlage beigelegt. Dateiname:
- ☐ wird von mir im Internet bereitgestellt. Link:
- ☐ übergebe ich am Tag der Tagung.
- ☐ Ich bin mit der Veröffentlichung der Präsentation auf der OWUG-Webseite einverstanden.
- ☐ Ich bin mit der Veröffentlichung der Präsentation in OWUG Kanälen auf Plattformen wie z.B. Slideshare einverstanden.
- ☐ Anderes/Bemerkungen:



### **Zusammenfassung des Vortrags (maximal diese Seite)**

Bitte fassen Sie die wesentlichen Kernpunkte und Inhalte Ihres Vortrags zusammen. Damit können zum einen die Teilnehmer noch einmal nachlesen, welchen wertvollen Input Sie auf der Tagung geliefert haben. Zum anderen erreichen Sie einen weit größeren Leserkreis, nämlich alle Besucher der OWUG-Website. Denken Sie daher bitte an einige einführende Worte, die Ihren Text auch für diejenigen verständlich machen, die den Vortrag nicht selbst erlebt haben.







Was ich noch sagen möchte:

**Weitere Fragen**

So erreichen Sie uns:

OpenText Websolutions Usergroup e.V

Dülkener Str. 56

41747 Viersen

Telefon: +49 2162 816156-50

[veranstaltungen@opentext-usergroup.org](mailto:veranstaltungen@opentext-usergroup.org)