

Introdução

Com foco em resolver as três situações problemas indicadas no enunciado da disciplina, segue abaixo minha visão de proposta e resolução para as demandas solicitadas.

O projeto segue utilizando como base os fundamentos do framework **Scrum** e **Xp** utilizando o **Kanban** para a gestão do projeto, vamos utilizar o modelo de desenvolvimento incremental pois agiremos com o foco no cliente e entregas rápidas entregando versões e melhorias assim conseguiremos cumprir os prazos propostos mantendo o foco nas entregas tanto como na agilidade e qualidade, tendo em vista que mudanças podem ocorrer no escopo do projeto durante o ciclo de vida do software.

1º Tópico: Histórias de Usuário

- Histórias de Usuário
- Backlog
- Agregar por afinidades
- Kanban do projeto
- Definição das Sprints e vigências

2º Tópico: UML

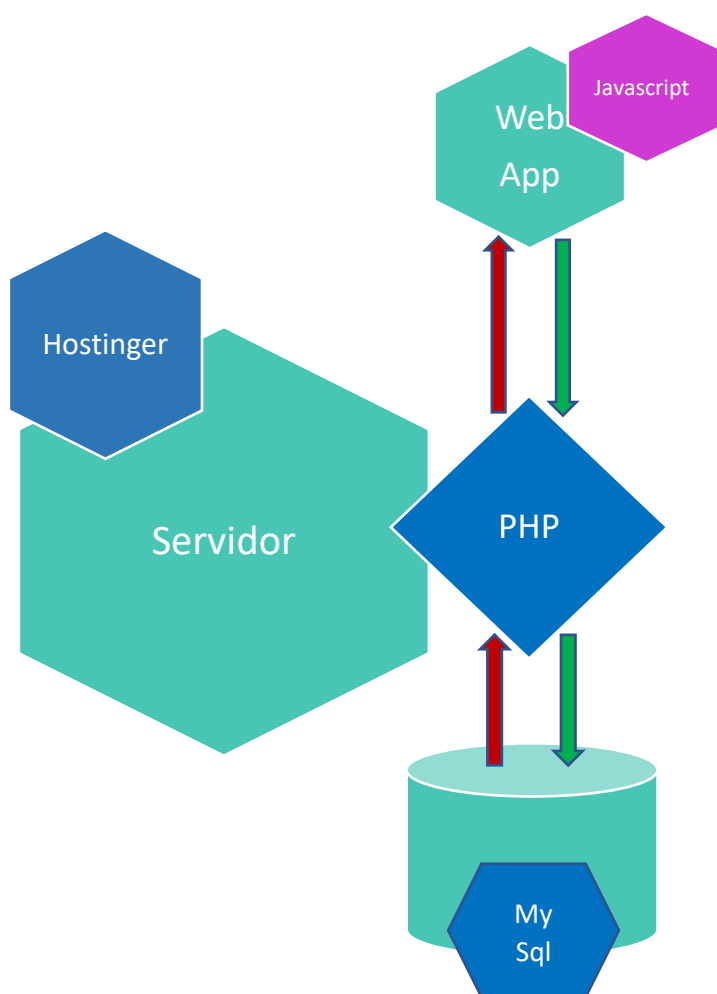
- Diagrama de Caso de Uso
- Caso de Uso Expandido
- Diagrama de Classes
- Diagrama de Sequência

3º Tópico: Interfaces de Usuário

- wireframe
- Mockup
- Mapa Conceitual
- Mapa Navegacional

Tecnologias Utilizadas

Será utilizado o modelo Cliente e Servidor, onde um web Service desenvolvido em Asp.net core fará a comunicação entre o cliente e o servidor, levando e trazendo os dados através de requisições HTTP.



Histórias de Usuários

ID:001
Título: Cardápio
Requerente: Cliente
Ação: Ver cardápio na tela principal
Comentários:
Que seja responsivo
Critérios de aceitação:CA001
Regras de negócio:RN#001
Requisito funcional:RF#001
Prioridade:[] A [] B [] C [X] D [] E
Pontos de história: 7

ID:005
Título: Rastreamento entrega
Requerente: Cliente
Ação: acompanhar o meu pedido
Comentários:
Gerar numero de pedido
Critérios de aceitação:CA005
Regras de negócio:RN#005
Requisito funcional:RF#004
Prioridade:[] A [] B [X] C [] D [] E
Pontos de história: 8

ID:009
Título: Busca
Requerente: Cliente
Ação: pesquisar produto
Comentários: Pesquisar por preço, nome e categoria
Critérios de aceitação:CA009
Regras de negócio:RN#009
Requisito funcional:RF#007
Prioridade:[] A [] B [X] C [] D [] E
Pontos de história: 9

ID:013
Título: Produto
Requerente: Administrador
Ação: cadastrar atualizar e deletar produto
Comentários:
Critérios de aceitação:CA013
Regras de negócio:RN#013
Requisito funcional:RF#011
Prioridade: [X] A [] B [] C [] D [] E
Pontos de história: 10

ID:002
Título: Categorias no Cardápio
Requerente: Cliente
Ação: ver as categorias no cardápio
Comentários:
Que seja responsivo
Critérios de aceitação:CA002
Regras de negócio:RN#002
Requisito funcional:RF#002
Prioridade:[] A [] B [] C [X] D [] E
Pontos de história: 7

ID:006
Título: pagamento online
Requerente: Cliente
Ação: pagar online no crédito ou débito
Comentários:
Aceitar ao menos duas bandeiras
Critérios de aceitação:CA006
Regras de negócio:RN#006
Requisito funcional:RF#005
Prioridade:[] A [X] B [] C [] D [] E
Pontos de história: 8

ID:010
Título: Cadastro no sistema
Requerente: Cliente
Ação: me cadastrar no sistema
Comentários: Receber e-mail de confirmação
Critérios de aceitação:CA010
Regras de negócio:RN#010
Requisito funcional:RF#008
Prioridade:[] A [X] B [] C [] D [] E
Pontos de história: 9

ID:014
Título: pedidos
Requerente: Administrador
Ação: acompanhar os produtos em estoque
Comentários: Ver em vermelho os produtos esgotados
Critérios de aceitação:CA014
Regras de negócio:RN#014
Requisito não funcional:RNF#003
Prioridade: [X] A [] B [] C [] D [] E
Pontos de história: 10

ID:003
Título: Destaque no Cardápio
Requerente: Cliente
Ação: Poder ver os produtos em destaque no cardápio
Comentários:
Que seja responsivo
Critérios de aceitação:CA003
Regras de negócio:RN#003
Requisito não funcional:RNF#001
Prioridade:[] A [] B [] C [X] D [] E
Pontos de história: 7

ID:007
Título: Descrição produto
Requerente: Cliente
Ação: ver um descrição curta do produto no cardápio
Comentários:
Mínimo 100 caracteres
Critérios de aceitação:CA007
Regras de negócio:RN#007
Requisito não funcional:RNF#002
Prioridade:[] A [] B [X] C [X] D [] E
Pontos de história: 5

ID:011
Título: carrinho
Requerente: Cliente
Ação: adicionar e remover produto ao carrinho
Comentários:
Ao adicionar produto o valor também é somado no valor geral da possível compra
Critérios de aceitação:CA011
Regras de negócio:RN#011
Requisito funcional:RF#009
Prioridade: [X] A [] B [] C [] D [] E
Pontos de história: 9

ID:015
Título: carrinho
Requerente: Cliente
Ação: Ter ícones de redes sociais na pagina principal
Comentários:
Com ícones em alta resolução
Critérios de aceitação:CA015
Regras de negócio:RN#015
Requisito não funcional:RNF#004
Prioridade:[] A [] B [] C [] D [X] E
Pontos de história: 4

ID:004
Título: Promoção no Cardápio
Requerente: Cliente
Ação: ver os produtos em promoção no cardápio
Comentários:
Que seja responsivo
Critérios de aceitação:CA004
Regras de negócio:RN#004
Requisito não funcional:RF#003
Prioridade:[] A [] B [] C [X] D [] E
Pontos de história: 7

ID:008
Título: Avaliação
Requerente: Cliente
Ação: avaliar produto
Comentários: poder dar feedback nos comentários
Critérios de aceitação:CA008
Regras de negócio:RN#004
Requisito funcional:RF#006
Prioridade:[] A [] B [] C [X] D [] E
Pontos de história: 5

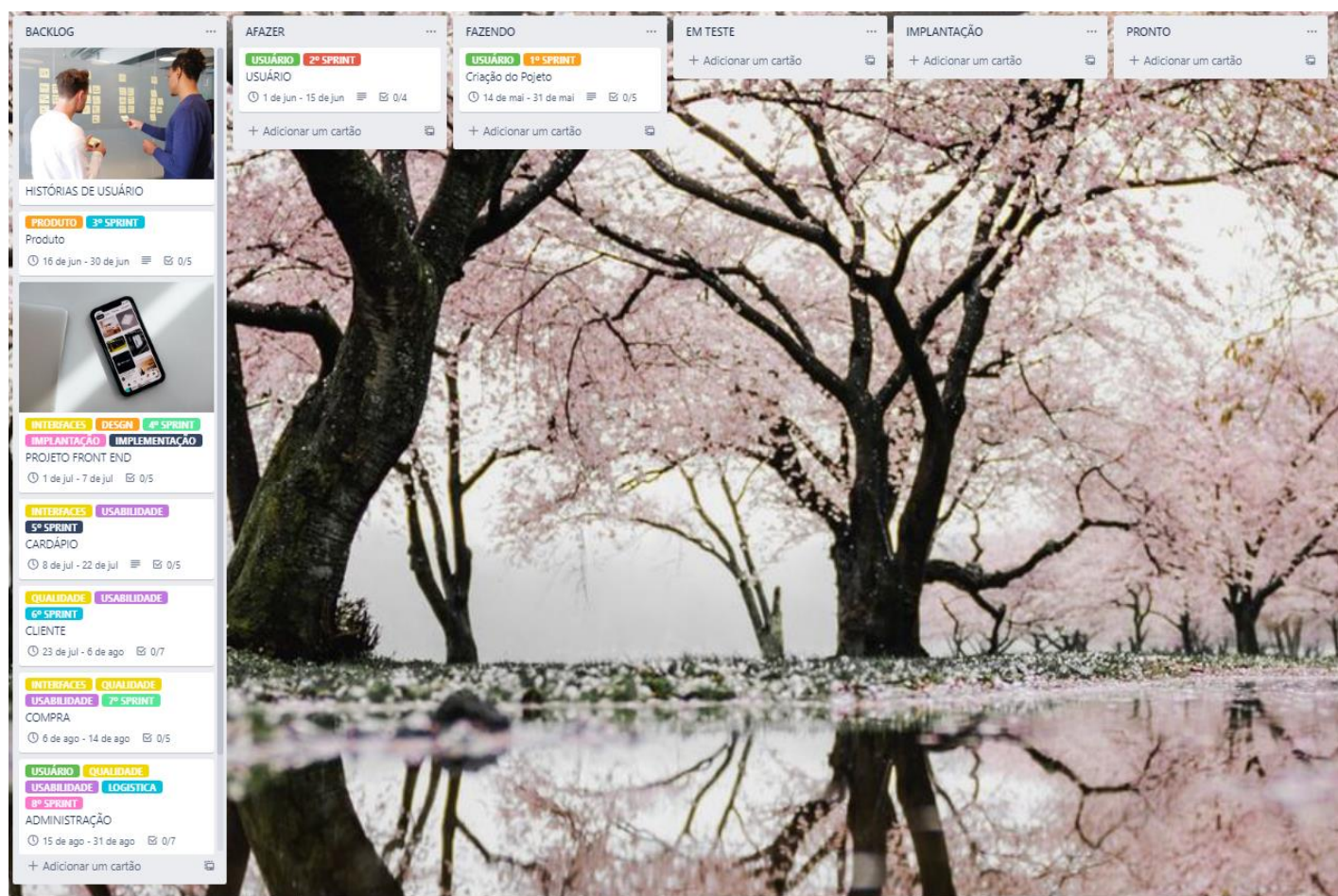
ID:012
Título: Confirmar cadastro
Requerente: Cliente
Ação: receber e-mail de confirmação
Comentários:
Receber e-mail no máximo 1h após realizar cadastro
Critérios de aceitação:CA012
Regras de negócio:RN#012
Requisito funcional:RF#010
Prioridade:[] A [] B [X] C [] D [] E
Pontos de história: 6

ID:016
Título: Confirmar cadastro
Requerente: Cliente
Ação: Ter uma pagina de políticas e privacidades
Comentários:
Critérios de aceitação:CA016
Regras de negócio:RN#016
Requisito não funcional:RNF#005
Prioridade:[] A [] B [] C [X] D [] E
Pontos de história: 6

Backlog

ID	História de Usuários	Pontos	Prioridade
010	cadastrar no sistema	1	1
010	Fazer login no sistema	1	2
022	cadastrar categoria de produto	3	3
013	cadastrar produto	2	4
007	ver uma descrição curta do produto no cardápio	3	5
008	avaliar produto	4	6
009	pesquisar produto	4	7
024	poder ver os pedidos em um painel	3	8
001	ver Cardápio na tela principal	3	9
002	ver as categorias no cardápio	3	10
003	Poder ver os produtos em destaque no cardápio	3	11
004	ver os produtos em promoção no cardápio	3	12
005	acompanhar o meu pedido	4	13
011	Adiciona r produto ao carrinho	1	14
012	receber e-mail de confirmação	5	15
014	acompanhar os produtos em estoque	2	16
023	receber e-mail de confirmação quando houver novo pedido	4	17
027	quantificar produtos em destaque	3	18
006	pagar no crédito	4	19
006	pagar no débito	4	20
019	comprar sem cadastrar	8	22
020	receber produto delivery	7	23
021	retirar no local	7	24

025	comentar sobre o produto	9	25
026	avaliar comentários	9	26
015	ter ícones de redes sociais na página principal	5	27
016	ter uma página de políticas e privacidades	6	28
017	poder baixar o app no play store	8	29
018	poder baixar o app store	8	30
028	emitir cupom de descontos	7	31
028	ter página contatos	5	32



Quadro Kanban do Projeto Organizado com o

Trello: <https://trello.com/invite/b/HaAbRK1U/ef0d03c8609b679da4967c848de2a37b/projeto-integrador-transdisciplinar>

Sprints

Criação do Pojeto

na lista FAZENDO

Etiquetas

USUÁRIO 1º SPRINT +

Datas

14 de mai - 31 de mai às 20:18

Adicionar ao cartão

Membros

Etiquetas

Checklist

Datas

Anexo

Capa

Campos Personali...

Descrição

Editar

Criação do projeto Web Api, utilizando tecnologias ligadas a Microsoft DotNet Core fazendo uso do Design Pattern Model View Controller

Tarefas

Excluir

0%

Criar Banco de Dados

Criar Projetos Web Service com arquitetura MVC

Adicionar devidas Referencias e Importações ao projeto

Criar Entidades e Modelos

Criar Relações Entre entidades

Adicionar um item

Atividade

Mostrar Detalhes

JP

Escrever um comentário...

Ações

Mover

Copiar

Criar modelo

Seguir

Arquivar

Compartilhar

USUÁRIO

na lista AFAZER

Etiquetas

USUÁRIO 2º SPRINT +

Datas

1 de jun - 15 de jun às 20:18

Adicionar ao cartão

Membros

Etiquetas

Checklist

Datas

Anexo

Capa

Campos Personali...

Descrição

Editar

Criação e Implementação das classe e métodos da entidade Usuário

Tarefas

Excluir

0%

Criar Classe Usuário

Criar metodos Insert, Update e Delete

Criar end point

Criar validações de permissões

Adicionar um item

Atividade

Mostrar Detalhes

JP

Escrever um comentário...

Ações

Mover

Copiar

Criar modelo

Seguir

Arquivar

Compartilhar

Produto

na lista BACKLOG

Etiquetas

PRODUTO 3º SPRINT +

Datas

16 de jun - 30 de jun às 20:18

Adicionar ao cartão

Membros

Etiquetas

Checklist

Datas

Anexo

Capa

Campos Personali...

Descrição

Editar

Criação das Classes e Métodos ligadas a Entidades Produto, assim como também os Web Services e end points

Tarefas

Excluir

0%

Criar Classe Produto

Criar Classe Categoria Produto

Criar Metodos Insert, Update, e Read

Criar end point

Criar metodo pesquisar produto por categoria

Adicionar um item

Atividade

Mostrar Detalhes

JP

Escrever um comentário...

Ações

Mover

Copiar

Criar modelo

Seguir

Arquivar

Compartilhar

PROJETO FRONT END

na lista BACKLOG

Etiquetas

INTERFACES DESIGN 4º SPRINT IMPLANTAÇÃO +

Datas

1 de jul - 7 de jul às 20:18

Adicionar ao cartão

Membros

Etiquetas

Checklist

Datas

Anexo

Campos Personali...

Descrição

Editar

Adicione uma descrição mais detalhada...

Checklist

Excluir

0%

Criar projeto IONIC

Fazer Imports e Referencias

Adicionar dependências necessárias

Criar layout Principal

Criar temas de cores

Adicionar um item

Atividade

Mostrar Detalhes

JP

Escrever um comentário...

Ações

Mover

Copiar

Criar modelo

Seguir

Arquivar

Compartilhar

CARDÁPIO

na lista BACKLOG

Etiquetas

INTERFACESUSABILIDADE5º SPRINT

Datas

8 de jul - 22 de jul às 20:18

Descrição

Editar

Criar o Front End do web app

funcionalidades

0%

Poder ver os produtos em destaque no cardápio

ver os produtos em promoção no cardápio

ver as categorias no cardápio

ver Cardápio na tela principal

ver um descrição curta do produto no cardápio

Adicionar um item

Atividade

Mostrar Detalhes

JP

Escrever um comentário...

Adicionar ao cartão

Membros

Etiquetas

Checklist

Datas

Anexo

Capa

Campos Personalizados

Adicione listas suspensas, campos de texto, datas e muito mais aos seus cartões.

Iniciar teste gratuito

Power-Ups

Adicionar power...

Automação

Adicionar botão

Ações

Mover

Copiar

Criar modelo

Seguir

Arquivar

Compartilhar

CLIENTE

na lista BACKLOG

Etiquetas

QUALIDADEUSABILIDADE6º SPRINT

Datas

23 de jul - 6 de ago às 20:18

Descrição

Adicione uma descrição mais detalhada...

FUNCIONALIDADES

0%

avaliar produto

pesquisar produto

acompanhar o meu pedido

Adicionar produto ao carrinho

retirar no local

receber produto delivery

comentar sobre o produto

Adicionar um item

Atividade

Mostrar Detalhes

JP

Escrever um comentário...

Adicionar ao cartão

Membros

Etiquetas

Checklist

Datas

Anexo

Capa

Campos Personalizados

Adicione listas suspensas, campos de texto, datas e muito mais aos seus cartões.

Iniciar teste gratuito

Power-Ups

Adicionar power...

Automação

Adicionar botão

Ações

Mover

Copiar

Criar modelo

Seguir

Arquivar

Compartilhar

COMPRA

na lista BACKLOG

Etiquetas

INTERFACESQUALIDADEUSABILIDADE7º SPRINT

Datas

6 de ago - 14 de ago às 20:18

Descrição

Adicione uma descrição mais detalhada...

funcionalidades

0%

comprar sem cadastrar

pagar via pix

pagar no débito

pagar no crédito

receber email de confirmação

Adicionar um item

Atividade

Mostrar Detalhes

JP

Escrever um comentário...

Adicionar ao cartão

Membros

Etiquetas

Checklist

Datas

Anexo

Capa

Campos Personalizados

Adicione listas suspensas, campos de texto, datas e muito mais aos seus cartões.

Iniciar teste gratuito

Power-Ups

Adicionar power...

Automação

Adicionar botão

Ações

Mover

Copiar

Criar modelo

Seguir

Arquivar

Compartilhar

ADMINISTRAÇÃO

na lista BACKLOG

Etiquetas

USUÁRIOQUALIDADEUSABILIDADELOGISTICA8º SPRINT

Datas

15 de ago - 31 de ago às 20:18

Descrição

Adicione uma descrição mais detalhada...

funcionalidades

0%

acompanhar os produtos em estoque

receber e-mail de confirmação quando houver novo pedido

quantificar produtos em destaque

avaliar comentários

cadastar produto

cadastar categoria de produto

emitir cupom de descontos

Adicionar um item

Atividade

Mostrar Detalhes

JP

Escrever um comentário...

Adicionar ao cartão

Membros

Etiquetas

Checklist

Datas

Anexo

Capa

Campos Personalizados

Adicione listas suspensas, campos de texto, datas e muito mais aos seus cartões.

Iniciar teste gratuito

Power-Ups

Adicionar power...

Automação

Adicionar botão

Ações

Mover

Copiar

Criar modelo

Seguir

Arquivar

Compartilhar

IMPLANTAÇÃO

na lista BACKLOG

Etiquetas

USUÁRIOQUALIDADEUSABILIDADECLIENTE9º SPRINT

Datas

1 de set - 10 de set às 20:18

Descrição

Adicione uma descrição mais detalhada...

ATIVIDADES E TAREFAS

0%

ter ícones de redes sociais na pagina principal

ter uma pagina de políticas e privacidades

poder baixar o app na play store

poder baixar o app store

ter pagina contatos

Adicionar um item

Atividade

Mostrar Detalhes

JP

Escrever um comentário...

Adicionar ao cartão

Membros

Etiquetas

Checklist

Datas

Anexo

Capa

Campos Personalizados

Adicione listas suspensas, campos de texto, datas e muito mais aos seus cartões.

Iniciar teste gratuito

Power-Ups

Adicionar power...

Automação

Adicionar botão

Ações

Mover

Copiar

Criar modelo

Seguir

Arquivar

Compartilhar

Agrupando por Afinidades

Usabilidade

me cadastrar
no sistema

Fazer login
no sistema

ver uma
descrição curta
do produto no

pesquisar
produto

ver Cardápio na
tela principal

Poder ver os
produtos em
destaque no

acompanhar o
meu pedido

adicionar
produto ao
carrinho

comprar sem
cadastrar

adicionar
produto ao
carrinho

Implantação

ter uma página
de políticas e
privacidades

poder baixar o
na app store

ter página
contatos

poder baixar o
app no play
store

Qualidade

avaliar produto

receber e-mail
de confirmação
ao cadastrar-se

retirar no local

ter ícones de
redes sociais na
pagina principal

ver os produtos
em promoção
no cardápio

receber
produto
delivered

comentar sobre
o produto

emitir cupom
de descontos

Administração e Controle

Logística

Controle

cadastrar
categoria de
produto

cadastrar
produto

poder ver os
pedidos em um
painel

acompanhar os
produtos em
estoque

receber e-mail
de confirmação
quando houver

quantificar
produtos em
destaque

avaliar
comentários

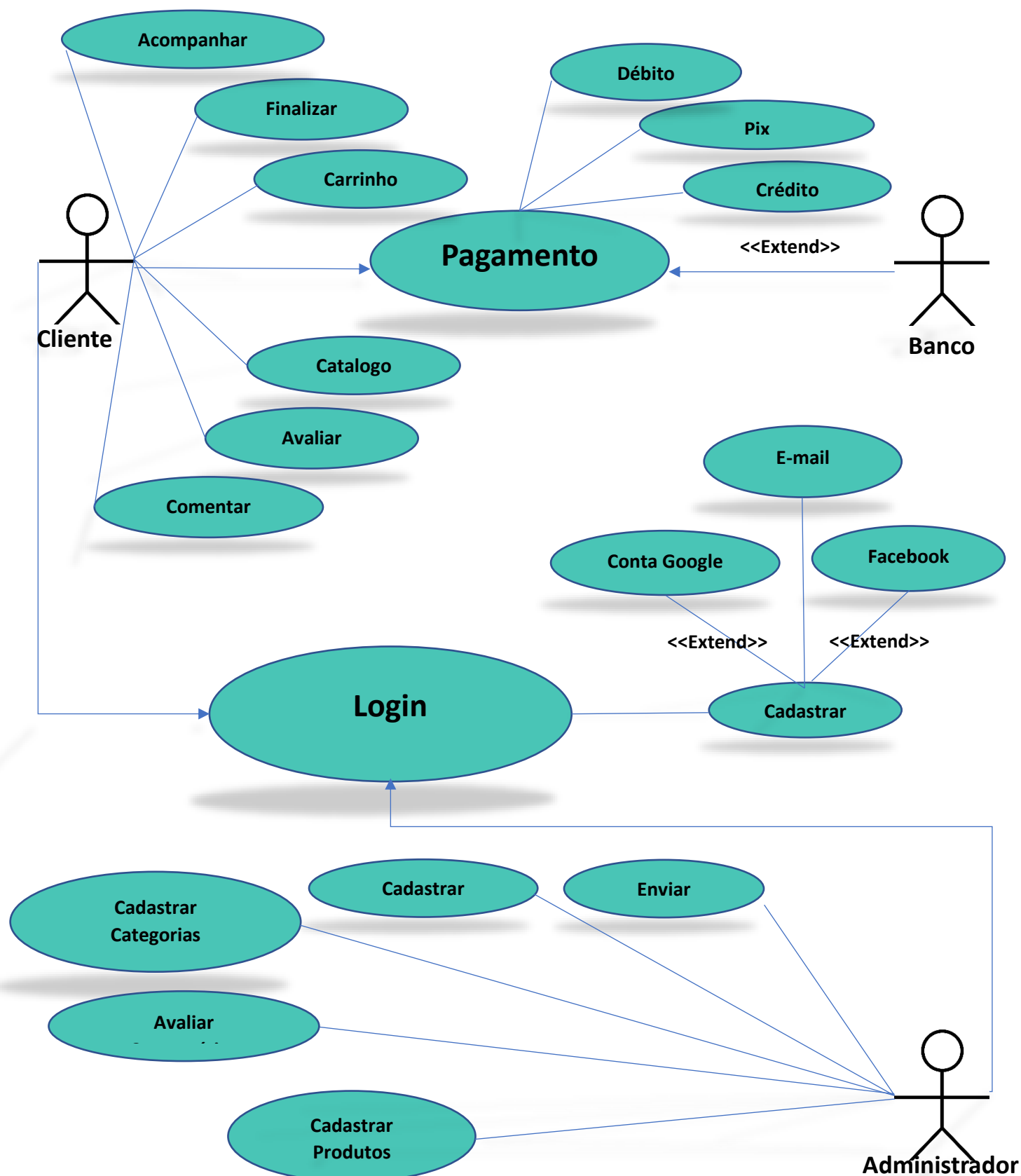
Pagamento

pagar no
crédito

pagar no débito

pagar via pix

Caso de Uso



Caso de Uso Expandido

1	Acessar web app por um navegador
2	Acessar página loja no menu o sistema exibirá um catálogo de produtos com uma barra de pesquisa
3	O sistema exibirá um catálogo de produtos com uma barra de pesquisa
4	Pesquisar produto, será exibido uma lista ordenada com produtos correspondentes a pesquisa
4.1	Selecionar produto, será redirecionado para a página de detalhes do produto
5	Selecionar filtro uma lista com vários tipos de filtragem de ser exibida
5.1	Filtrar por categoria uma lista ordenada com todas as categorias será exibida
6	Selecionar botão “adicionar ao carrinho” um item a mais aparecerá no valor de itens do carrinho
7	Selecionar ícone carrinho, uma página com todos os itens e valores será exibida
7.1	Clicar na opção “finalizar compra”, a página checkout será exibida com formulário de entrega e pagamento
8	Selecionar a opção comprar sem se cadastrar
8.1	Preencher formulário de entrega será exibido a informação se entregas são realizadas para esta determinada região
9	Inserir cupom de desconto, o valor do cupom será abatido do valor total da compra
10	Selecionar opção forma de pagamento, um modal será exibido com os métodos de pagamento boleto, crédito, débito, pix e dinheiro pagamento no local
10.1	Selecionar pagamento em débito bancário, será exibida as bandeiras de cartões aceitos

10.2	Preencher os dados do cartão
10.3	finalizar compra, o sistema fará a validação da compra com o gateway de pagamento
10.4	Aguardar confirmação, um e-mail será enviado ao cliente com o código de rastreio de pedido e outro e-mail será enviado ao Administrador com a confirmação de nova venda
11	Compra realizada com sucesso, redirecionar para a página de obrigado com a opção rastrear meu pedido
12	Adicionar código de rastreio, página com dados de rastreio e entrega será exibido

Fluxo Alternativo

1	Caso o navegador esteja com Javascript desativado, exibir mensagem pedindo par ativar
1.1	Caso seja o primeiro acesso do usuário, pedir permissão para aceitar cookies
2	Caso o usuário já estiver logado, mostrar produtos com descontos de fidelidade
3	Caso aja erro no reques do web servisse, exibir página de erro
4	Caso não encontre o produto, exibir mensagem “não encontrado” e uma lista de categorias de produtos
4.1	Caso aja erro no carregamento da imagem do produto, exibir imagem alternativa
5	Caso não tenha carregado os produtos na página catálogo, não carregar os filtros
5.1	Caso uma categoria não possua produtos, não será exibida na lista
6	Caso o produto não tenha em estoque o produto não poderá ser adicionado ao carrinho
7	Caso o usuário não esteja logado, não exibir desconto de fidelidade

8	Caso o usuário não esteja logado, exibir opção “comprar sem se cadastrar”
8.1	Caso o CEP não seja válido, mostrar campo em vermelho e opção finalizar compra desativada
9	Caso o Cupom não seja válido, mostrar mensagem que cupom não estar em validade
10	Caso o usuário não esteja logado e formulário de entrega não esteja corretamente preenchido, “Forma de Pagamento” não será exibida
10.1	Caso pagamento em débito não esteja sendo aceita, opção permanecerá desativada
10.2	Caso dados do cartão não estejam corretas, exibir mensagem abaixo do campo incorreto
10.3	Caso aja falha de comunicação com o banco, exibir mensagem de erro de comunicação” Erro 405”
10.3.1	Caso aja o tempo de operação exceda o limite, exibir mensagem “limite de tempo excedido Erro 404”
10.33.2	Caso a entidade de crédito ou bancária não aprove a compra, exibir mensagem “compra não aprovada, Erro 403”
10.4	Caso o e-mail de confirmação não chegue, enviar sms
11	Caso compra não realizada com sucesso redirecionar para página carrinho
12	Caso código digitado seja inválido, exibir mensagem “código de rastreio invalido”

A background image featuring a complex, futuristic mechanical structure, possibly a watch movement or a complex machine, with glowing blue light and intricate details. The structure is composed of various gears, rings, and mechanical components, all illuminated with a vibrant blue light that creates a sense of depth and complexity. The overall aesthetic is high-tech and industrial.

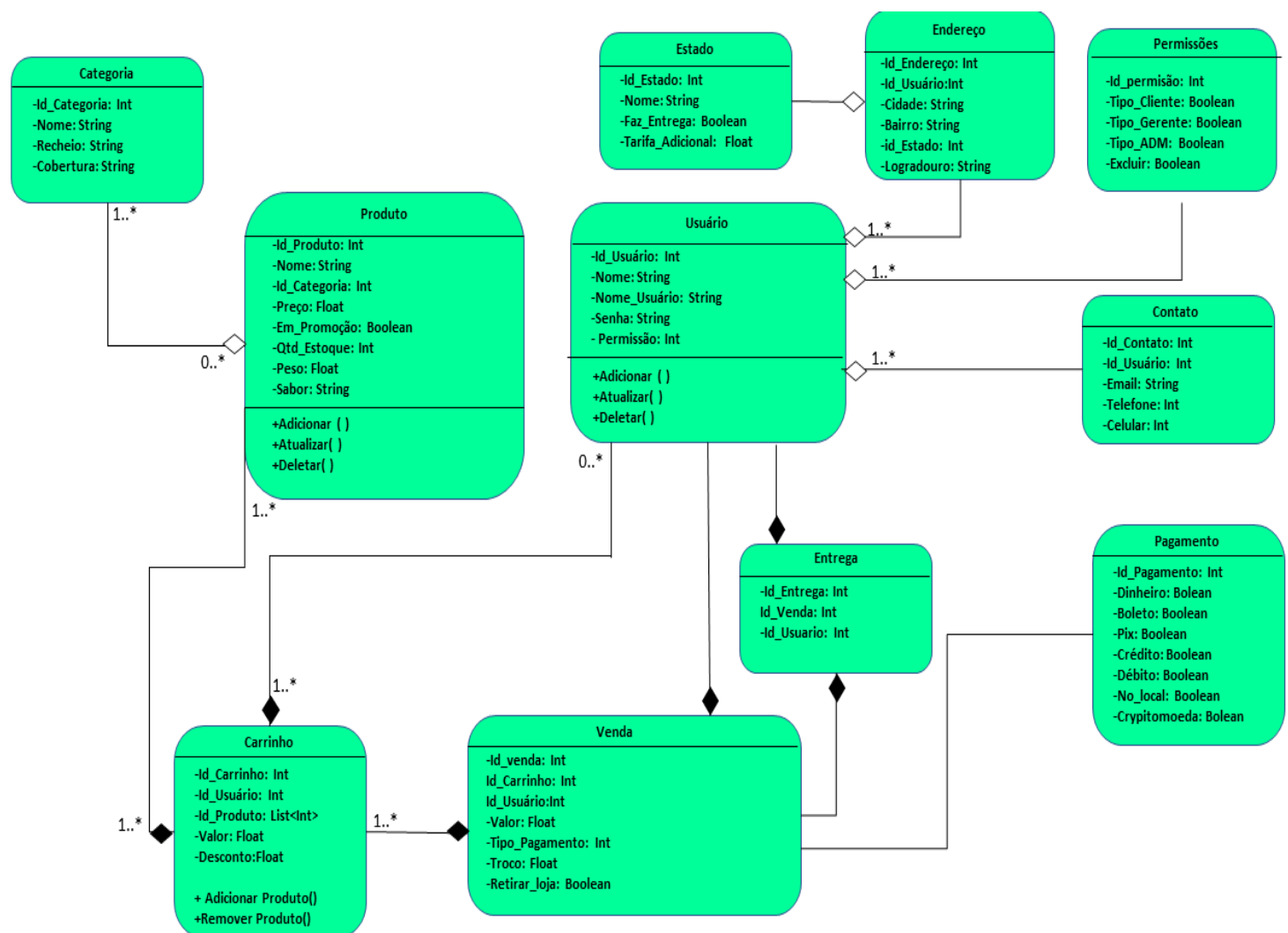
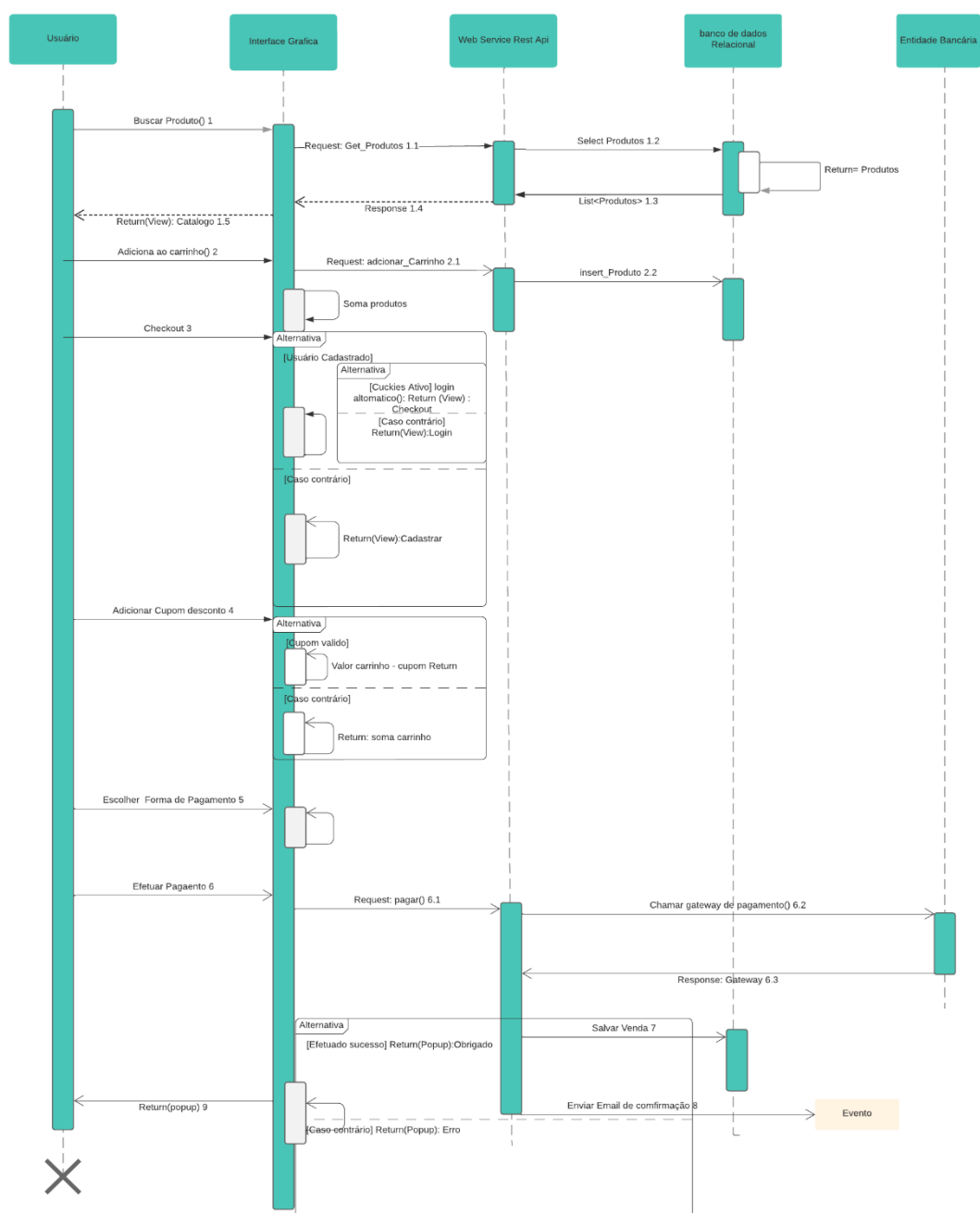
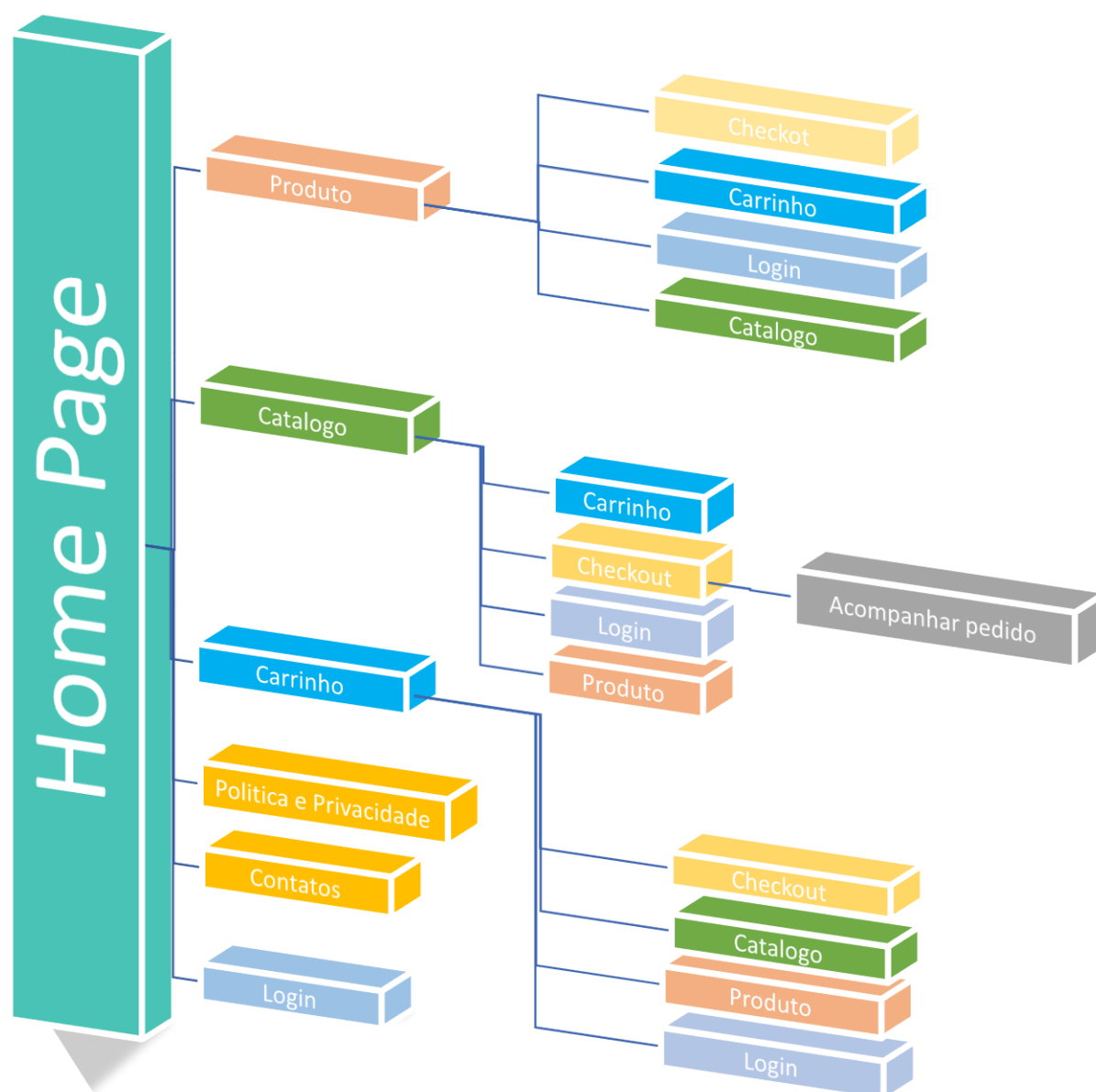


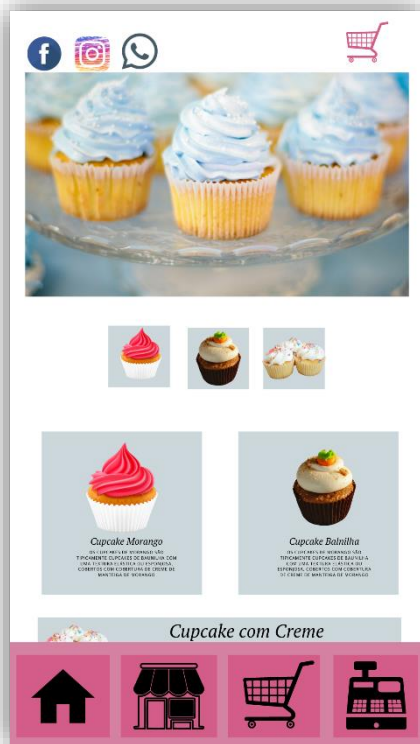
Diagrama de Sequencia



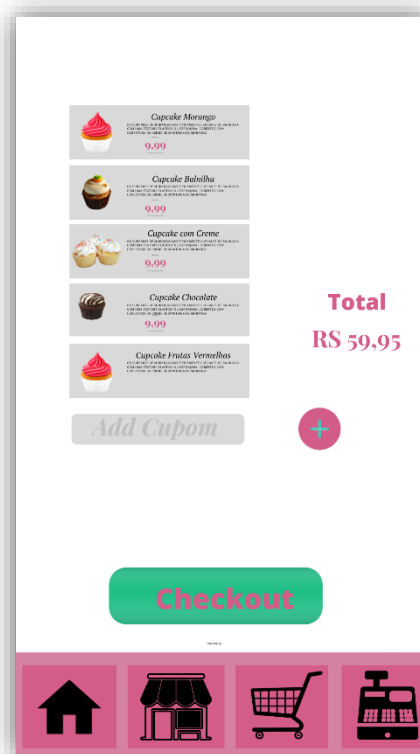
Mapa Navegacional




MOCKUPS




Home Page



Carrinho



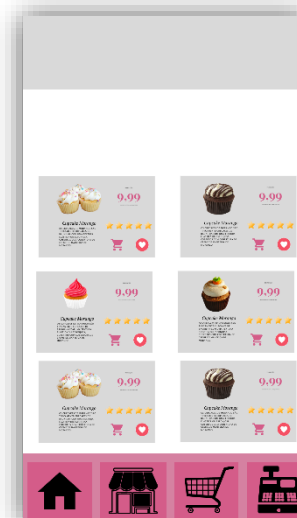
Unsplashscreen



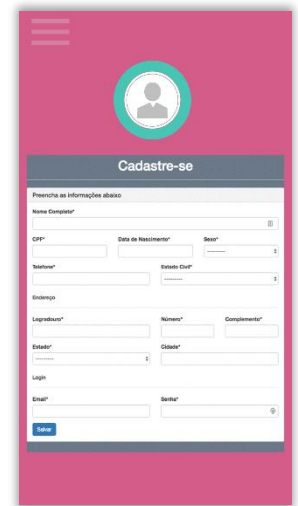
Politica e Privacidade



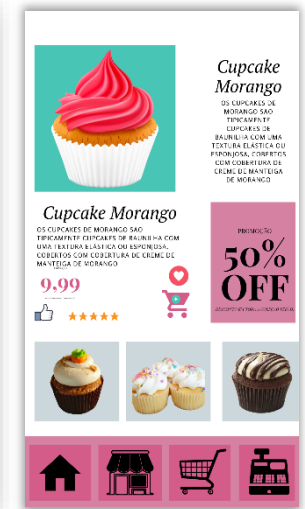
Login



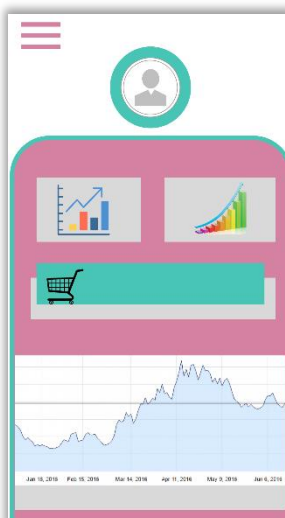
Catálogo



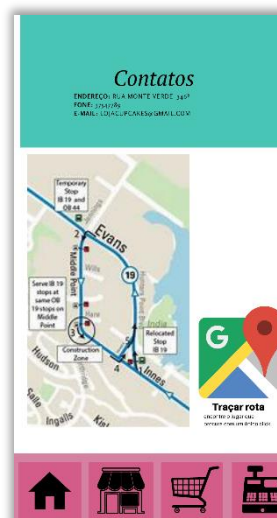
Cadastro



Produto



Checkout




Contato




Erro


WIREFRAMES



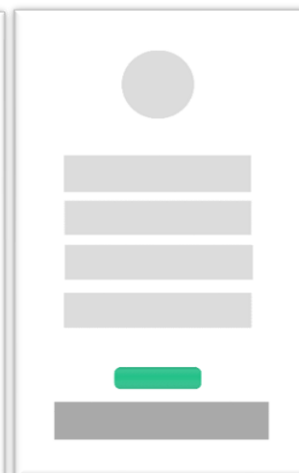
Home Page




Unisplashscreen




Login




Cadastro



Política e Privacidade




Catálogo




Produto



Checkout

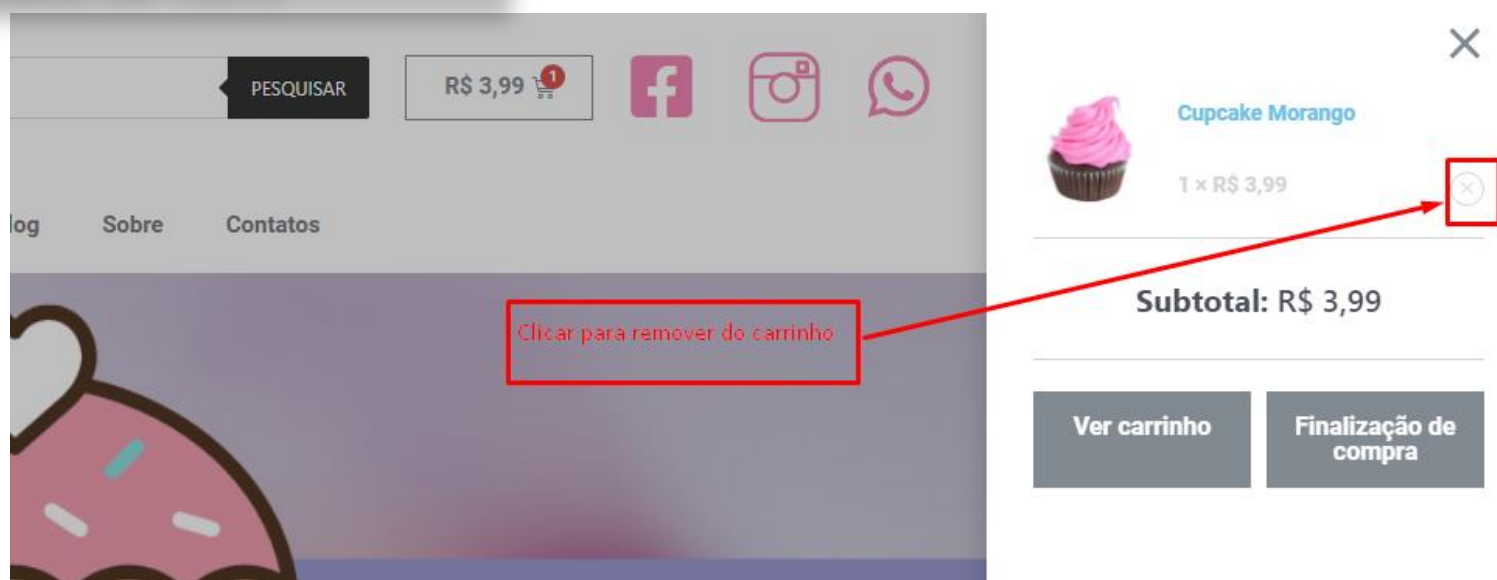


Contato



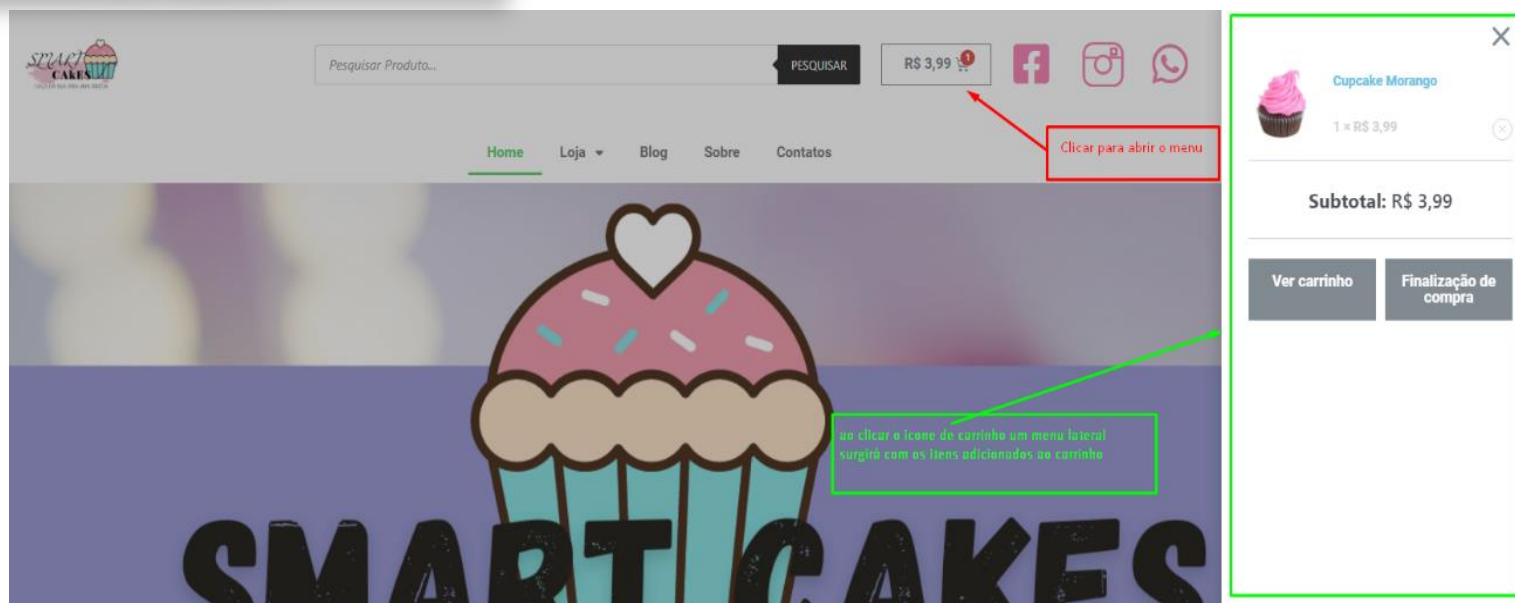
Erro

CASOS DE TESTE



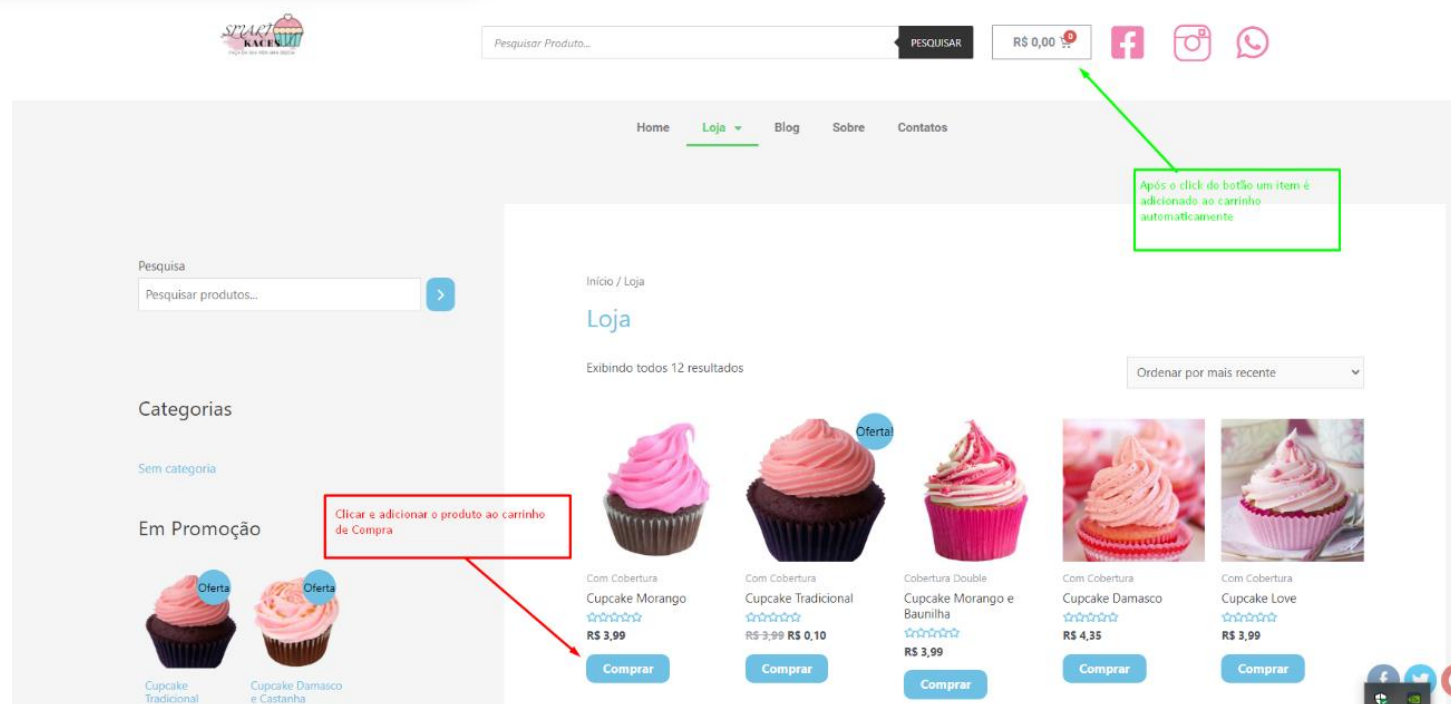
Campos do caso de Teste	Descrição
ID do caso de Teste	001
Prioridade do Teste	Alta
Teste executado por	Felipe Barcelos
Data da execução do Teste	27/09/2022
Nome ou Título do Teste	Remover produto do Carrinho
Descrição / resumo do Teste	Teste para verificar se é possível remover produto do carrinho
Condição Prévia	Ter um ou mais itens no carrinho
Resultado esperado	No menu lateral ao clicar no elemento X, no canto superior direito de cada item, remove-se o mesmo do carrinho
Pós-condição	O item será removido do carrinho
Comando executado (Entrada)	Clicar no ícone de carrinho no cabeçalho e já ter ao menos um produto adicionado ao carrinho, após isso pode ser clicado no X
Retorno Exibido (Saída)	Um item será removido da lista
Status (Falha / Aprovação)	Aprovado
Notas /Comentários / Perguntas:	xxxxxxxxxx

CASOS DE TESTE



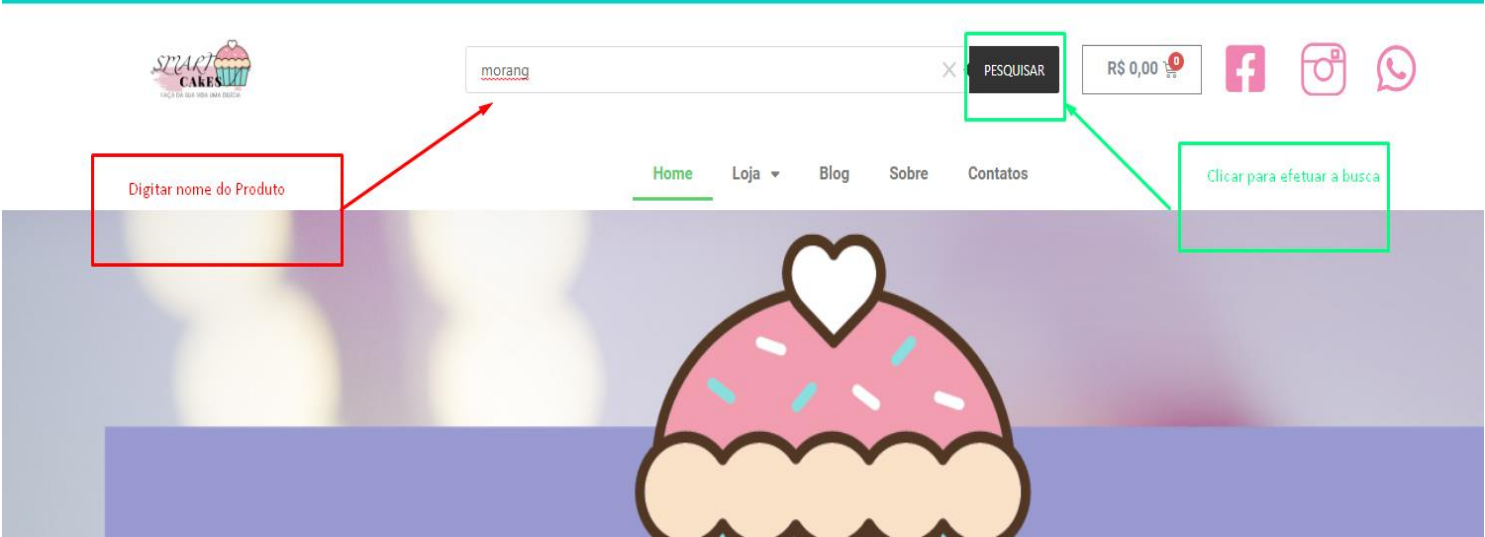
Campos do caso de Teste	Descrição
ID do caso de Teste	002
Prioridade do Teste	Alta
Teste executado por	Wellington Rezende
Data da execução do Teste	27/09/2022
Nome ou Título do Teste	Menu Carrinho
Descrição / resumo do Teste	Teste para verificar se o menu lateral é iniciado com sucesso
Condição Prévia	Está na página principal ou em qualquer página da aplicação menos a de checkout
Resultado esperado	Um menu lateral iniciará contendo uma lista ordenada de itens adicionados ao carrinho
Pós-condição	O menu se manterá aberto até que o usuário click em qualquer lugar da página fora do menu lateral
Comando executado (Entrada)	Clicar no ícone de carrinho no cabeçalho
Retorno Exibido (Saída)	Um popup lateral será exibido
Status (Falha / Aprovação)	Aprovado
Notas /Comentários / Perguntas:	xxxxxxxxxx

CASOS DE TESTE



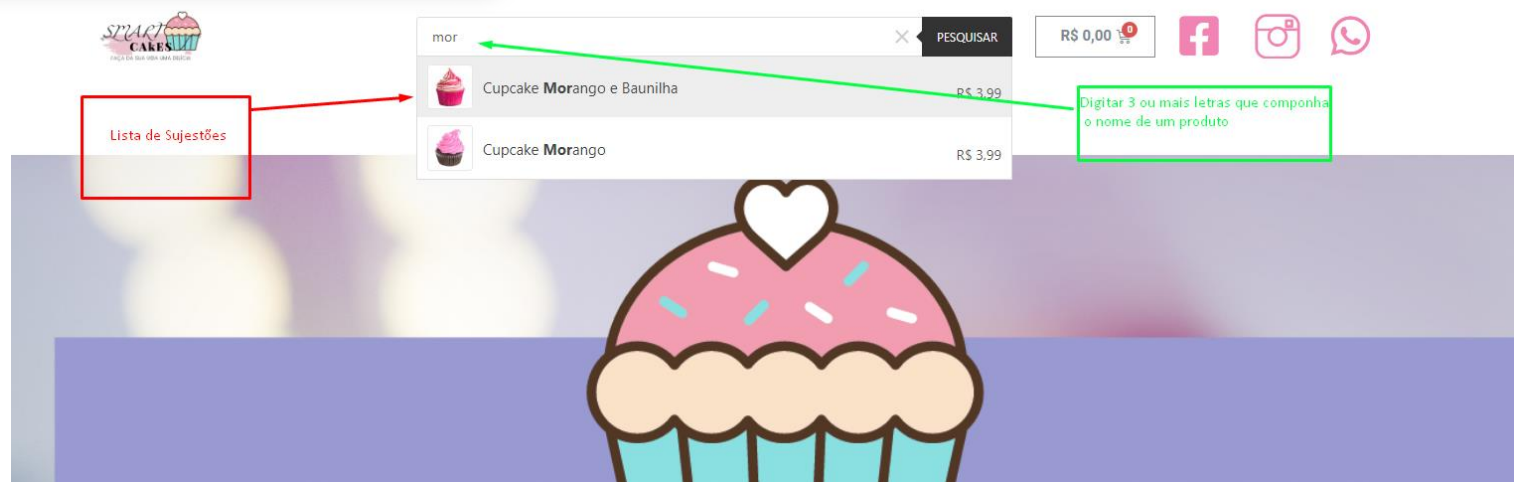
Campos do caso de Teste	Descrição
ID do caso de Teste	003
Prioridade do Teste	Alta
Teste executado por	Wanderson
Data da execução do Teste	28/09/2022
Nome ou Título do Teste	Adicionar produto ao carrinho
Descrição / resumo do Teste	Teste para verificar se um produto pode ser adicionado ao carrinho
Condição Prévia	Estar na página de loja ou página home
Resultado esperado	Um produto será adicionado ao carrinho
Pós-condição	Redirecionar para página de carrinho
Comando executado (Entrada)	Clicar no botão "Comprar" presente em cada produto
Retorno Exibido (Saída)	Um item a mais será adicionado ao contador no ícone de carrinho no cabeçalho e o usuário será redirecionado a uma nova página
Status (Falha / Aprovação)	Aprovado
Notas /Comentários / Perguntas:	XXXXXXXXXX

CASOS DE TESTE



Campos do caso de Teste	Descrição
ID do caso de Teste	004
Prioridade do Teste	Alta
Teste executado por	Jonas Pontes
Data da execução do Teste	27/09/2022
Nome ou Título do Teste	Pesquisa
Descrição / resumo do Teste	Teste para verificar se a busca por produto retornando resultados
Condição Prévia	Não Precisa estar logado para buscar por vaga basta ter acesso a internet e acessar a página principal
Resultado esperado	Pesquisar por Produto
Pós-condição	Redirecionar para página de resultados
Comando executado (Entrada)	Digitar o Nome de um Produto no campo de busca e clicar em pesquisar
Retorno Exibido (Saída)	Retornará zero ou vários resultados
Status (Falha / Aprovação)	Aprovado
Notas /Comentários / Perguntas:	xxxxxxxxxx

CASOS DE TESTE



Campos do caso de Teste	Descrição
ID do caso de Teste	005
Prioridade do Teste	Alta
Teste executado por	Jonas Pontes
Data da execução do Teste	09/11/2021
Nome ou Título do Teste	Sugestão Dinâmica
Descrição / resumo do Teste	Teste para verificar se a lista de sugestões está funcionando
Condição Prévia	Estar em uma das páginas que seja possível acessar o cabeçalho
Resultado esperado	Uma lista não ordenada com sugestões de produto
Pós-condição	A lista se manterá ativa até uma nova ação ser tomada
Comando executado (Entrada)	Digitar 3 ou mais letras na caixa de busca do cabeçalho
Retorno Exibido (Saída)	Uma lista de produtos
Status (Falha / Aprovação)	Aprovado
Notas /Comentários / Perguntas:	xxxxxxxxxx