



***Urviabus MD***



***"Rediseñando tu transporte"***



<http://www.beccar.com.mx/>

# ***Urviabus MD***

***- UN GRAN RETO, UN  
GRAN COMPROMISO;  
MEJORAR LO REALIZADO  
EN LA GENERACIÓN  
ANTERIOR. -***

El nuevo  
Urviabus MD,  
representa la  
evolución de uno  
de los autobuses  
más vendidos  
en México.

“Un vehículo que se  
desempeña de  
manera flexible,  
tanto en aplicación  
urbana, transporte  
de personal e  
intermunicipal.”







## **Bota aguas rediseñados**

Permiten un mayor flujo, evitando los escurrimientos sobre el ingreso y área de operador.



## **Mayor visibilidad operador**

Se redujo la altura de tablero 30mm, los postes delanteros se redujeron en su ancho 60mm por lado.



## **Conducción dinámica, esquinas reducidas**

Esquinas y frente del vehículo fueron reducidas al máximo, permitiendo al operador realizar maniobras en ciudad de forma mas ágil.




## **Más espacio y confort para el operador**

El área de ingreso del puesto de conductor aumentó su espacio 35mm. Tablero y consola lateral se redujo para ofrecer mayor espacio y confort al operador. Interior de cabina con menor variación térmica.



## **Incremento en la ventilación de motor**

Ofrece una mayor área de ventilación, preparado para los motores euro V y euro VI.



## **Mayor espacio área de ingreso**

El área de ascenso, aumentó su ancho a más de 30mm, lo cual brinda el espacio de ingreso mas amplio de su segmento.



## Mayor espacio para mantenimiento

Su triple-acceso a las partes mecánicas, hace que los mantenimientos sean mas fáciles, disminuyendo el tiempo muerto por reparación.



## Nuevo color y recubrimientos interiores

El uso de materiales compuestos en los laminados , ofrece mayor aislamiento, mayor confort para los pasajeros, así como una reducción del peso en 20%.



## Mayor espacio para los pasajeros

El área de salón aumentó el espacio para los usuarios, ofreciendo mayor comodidad.



## Guía de rutas mas grande y con tecnología SMD / RGB

Su nuevo diseño permite alojar una de las guías de rutas mas grandes del mercado, lo cual otorga mayor distinción e información de ruta para los usuarios



## Puertos USB usuarios

Opción de instalación de puertos de carga para usuarios a lo largo del salón.



## Porta vasos nuevos

Nuevos porta vasos dobles integrados para operador.



## Nuevo diseño de puertas

Las nuevas puertas de construcción ligera, ofrecen una mayor duración y resistencia, así como un mantenimiento y limpieza fácil gracias a la aplicación de cristal templado.



## Mayor espacio y confort para el operador

El área de ingreso del puesto de conductor aumentó su espacio 35mm. Tablero y consola lateral se redujo para ofrecer mayor espacio y confort al operador. Interior de cabina con menor variación térmica



## Aplicación de nueva tecnología led

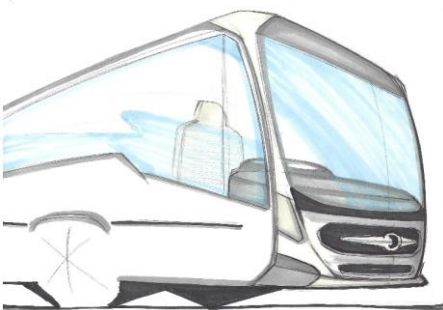
Nuevo concepto de LED en línea y punto, permite mejorar la visibilidad de la unidad en condiciones de baja iluminación.



## Puertos USB operador

Opción de instalación de puertos de carga para operador.





**Urbus G4**

## DISEÑO

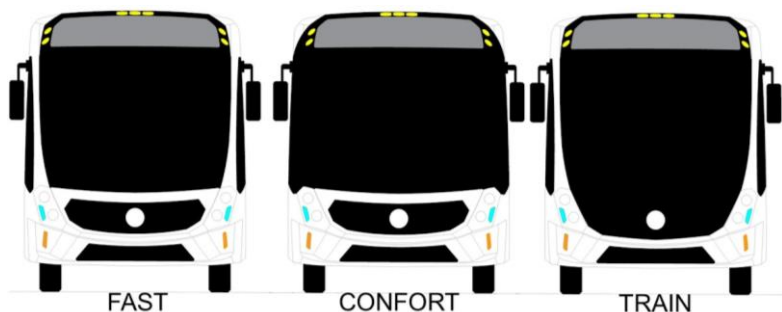
La evolución de nuestro Urviabus MD, con ventajas y mejoras competitivas que lo hacen único en su segmento, "el favorito de México"



El Urviabus MD , ofrece diferentes configuraciones que se ajustan a las diferentes necesidades e identidades de ruta.



Cab Forward  
Sistema que mejora la seguridad activa y pasiva

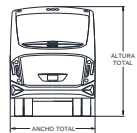
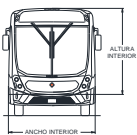
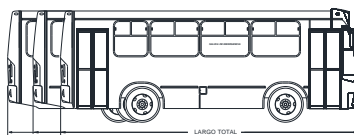
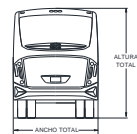
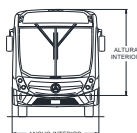
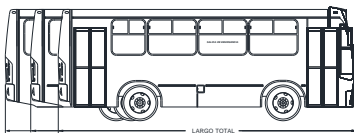


El ADN del Grupo Beccar, se aplica en cada uno de sus autobuses.





# Urviabus MD



MODELOS URVIABUS OF ESPECIFICACIONES TECNICAS			
MODELO	41	44	49
Longitud Total	9.00 Mts	9.60 Mts.	10.30 Mts.
Altura Total	3.35 Mts	-	-
Ancho total	2.55 Mts	-	-
Altura interior	2.08 Mts	-	-
Ancho interior	2.43 Mts	-	-
Cant. de Asientos	33	38	42
Motriz Mercedes Benz	OF 1119/41	OF 1319/44	OF 1319/49

los modelos pueden tener de 1 a 2 puertas, porta bultos, aire acondicionado, cajuelas, portallantas,entre otros



MODELOS URVIABUS FE ESPECIFICACIONES TECNICAS			
MODELO	175"	203"	236"
Longitud Total	9.50 Mts	10.80 Mts.	12.14 Mts.
Altura Total	3.35 Mts	-	-
Ancho total	2.55 Mts	-	-
Altura interior	2.08 Mts	-	-
Ancho interior	2.43 Mts	-	-
Cant. de Asientos	37	43	51
Motriz	4700 FE 175"	4700 FE 203"	4700 FE 236"

los modelos pueden tener de 1 a 2 puertas, porta bultos, aire acondicionado, cajuelas, portallantas,entre otros



Beccar Oficial



@beccaroficial

