

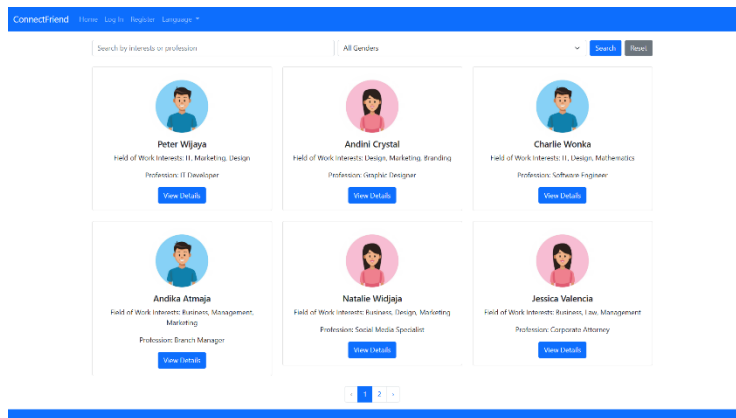
Nama : Jonathan Christian

NIM : 2602065111 (Odd/Ganjil)

Kelas : LB01

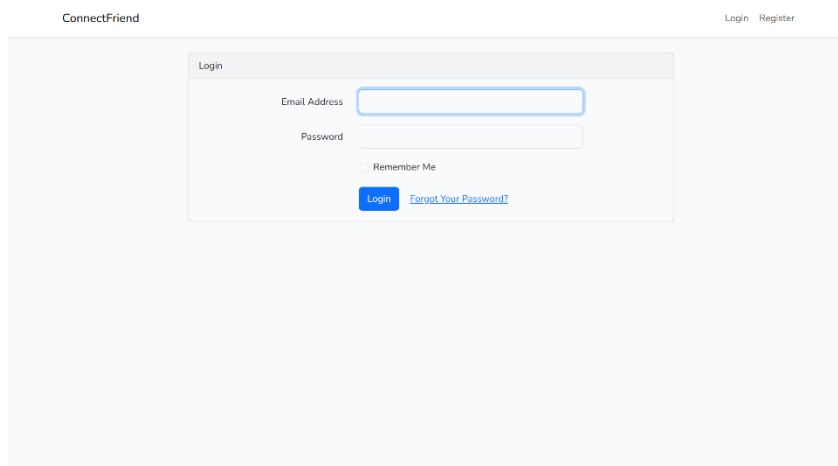
Dokumentasi Final Assignment Web Programming (Screenshot Views Website ConnectFriend)

1. Halaman Home Page Sebelum Login (basepage.blade.php) (Searching & Filtering)



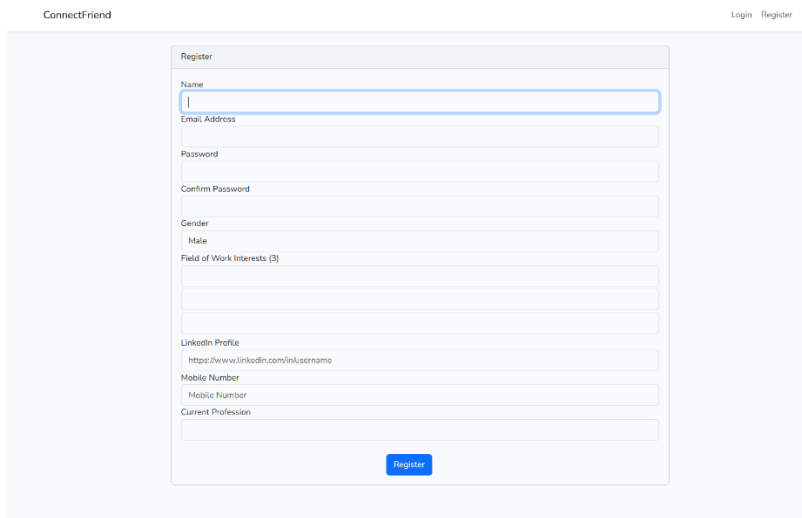
Deskripsi : Halaman ini merupakan halaman home page yang ditampilkan pertama kali ketika seorang pengguna masuk ke dalam website ConnectFriend. Pada halaman ini, pengguna dapat melihat daftar akun pengguna yang sudah terdaftar dalam database. Pengguna juga dapat menyaring daftar akun pengguna berdasarkan jenis kelamin (laki-laki atau perempuan) dan menyaring daftar akun pengguna berdasarkan kata kunci yang berkaitan dengan minat dan profesi pada search bar yang tersedia. Apabila pengguna mengklik tombol "View Details" pada salah satu akun, maka pengguna akan diarahkan ke halaman login page (login.blade.php).

2. Halaman Login Page (login.blade.php) (User Authentication)



Deskripsi : Halaman ini merupakan halaman login page di mana pengguna dapat mengisi informasi akun mereka (email dan password) untuk masuk ke dalam website ConnectFriend. Untuk masuk ke dalam halaman ini, pengguna dapat mengklik link "Log In" yang terdapat pada Navbar.

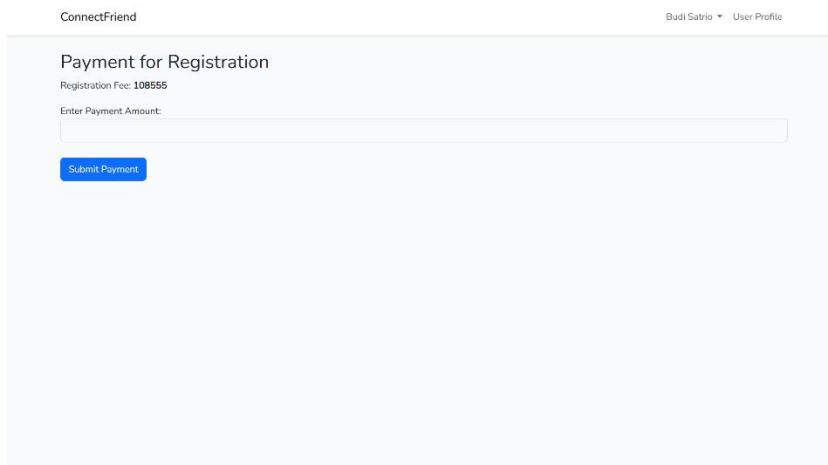
3. Halaman Register Page (register.blade.php) (User Authentication)



The screenshot shows a web application interface for user registration. At the top left is the text "ConnectFriend" and at the top right are links for "Login" and "Register". The main content area is a light blue box containing a "Register" form. The form has the following fields: "Name" (text input), "Email Address" (text input), "Password" (text input), "Confirm Password" (text input), "Gender" (radio buttons for "Male" and "Female"), "Field of Work Interests (3)" (three text input fields), "LinkedIn Profile" (text input with a placeholder "https://www.linkedin.com/in/username"), "Mobile Number" (text input), and "Current Profession" (text input). A blue "Register" button is located at the bottom right of the form.

Deskripsi : Halaman ini merupakan halaman register page di mana pengguna dapat melakukan registrasi akun dengan memasukkan informasi mereka, seperti nama, alamat email, password, jenis kelamin, minat bidang pekerjaan (tiga teratas), username LinkedIn, nomor telepon, dan profesi mereka saat ini. Ketika user sudah mengisi semua kolom registrasi dengan benar dan mengklik tombol "Register", user akan diarahkan ke halaman payment page untuk melakukan pembayaran registrasi. Untuk masuk ke dalam halaman ini, pengguna dapat mengklik link "Register" yang terdapat pada Navbar.

4. Halaman Payment Page (payment/index.blade.php) (Payment)

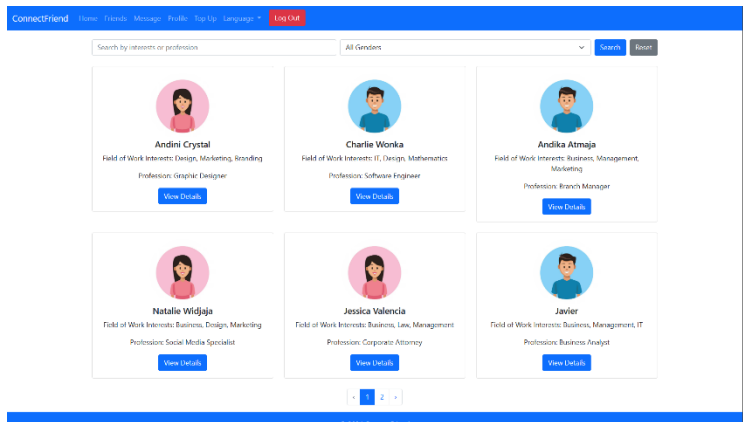


The screenshot shows a web application interface for the payment page. At the top left is the text "ConnectFriend" and at the top right are links for "Budi Sabito" and "User Profile". The main content area is a light blue box containing a "Payment for Registration" form. The form has the following fields: "Registration Fee: 108555" (text input), "Enter Payment Amount:" (text input), and a blue "Submit Payment" button.

Deskripsi : Halaman ini merupakan halaman payment page di mana pengguna dapat melakukan pembayaran registrasi dengan memasukkan nominal pembayaran pada kolom yang tersedia. Jika pengguna memasukkan nominal yang kurang dari biaya yang ditentukan, sistem akan meminta pengguna untuk memasukkan nominal baru. Jika pengguna memasukkan nominal yang lebih dari biaya yang ditentukan, sistem akan menampilkan pesan yang menampilkan kelebihan dari nominal pembayaran dan pengguna harus memilih "Yes" atau "No". Jika pengguna memilih "Yes", kelebihan dari nominal pembayaran tersebut akan ditambahkan dalam saldo wallet pengguna dan proses registrasi berhasil. Jika pengguna memilih "No", sistem akan meminta pengguna untuk memasukkan nominal baru. Jika pengguna memasukkan nominal sesuai dengan biaya yang ditentukan, proses

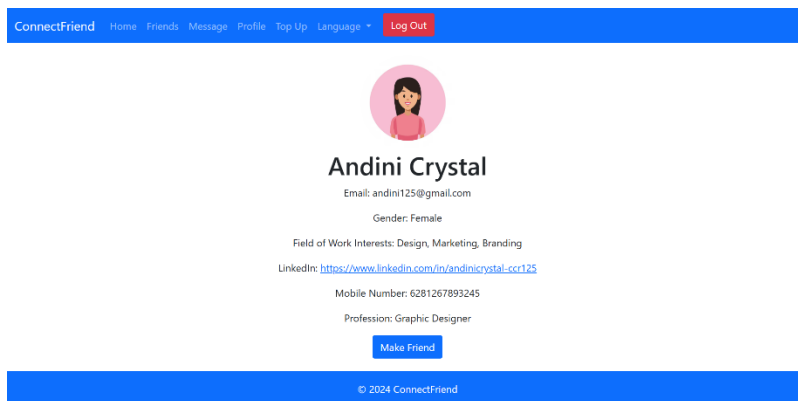
registrasi berhasil. Pengguna akan diarahkan ke halaman ini setelah pengguna melakukan registrasi pada halaman register page (register.blade.php).

5. Halaman Home Page Setelah Login (friends/index.blade.php) (Friends, Searching & Filtering)



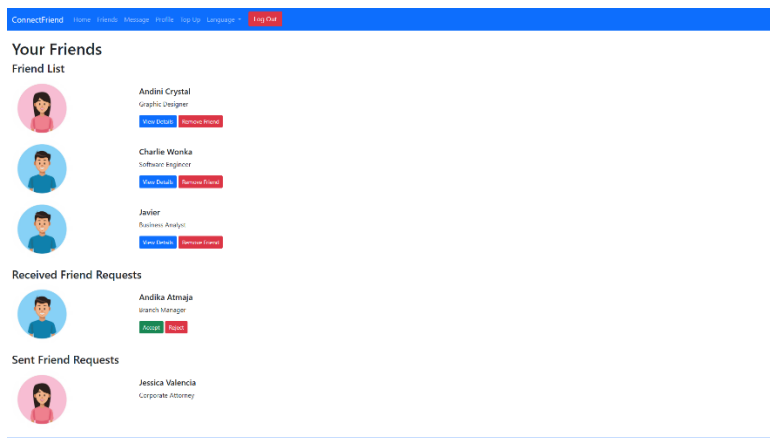
Deskripsi : Halaman ini merupakan halaman home page yang ditampilkan apabila pengguna sudah berhasil masuk (login) ke dalam website. Pada halaman ini, pengguna juga dapat melihat daftar akun pengguna lain yang sudah terdaftar dalam database. Pengguna juga dapat menyaring daftar akun pengguna berdasarkan jenis kelamin (laki-laki atau perempuan) dan menyaring daftar akun pengguna berdasarkan kata kunci yang berkaitan dengan minat dan profesi pada search bar yang tersedia. Apabila pengguna mengklik tombol “View Details” pada salah satu akun, maka pengguna akan diarahkan ke halaman user details page (friends/show.blade.php) yang menampilkan informasi detail dari akun tersebut. Pengguna juga dapat keluar dari akun mereka dalam website dengan mengklik tombol “Log Out” pada Navbar.

6. Halaman User Details Page (friends/show.blade.php) (Friends)



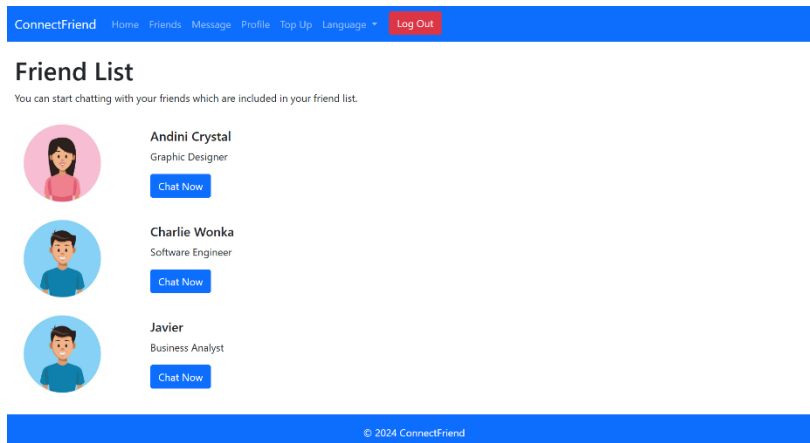
Deskripsi : Halaman ini merupakan halaman user details page yang menampilkan informasi detail dari akun pengguna lain yang dipilih oleh pengguna pada halaman home page (friends/index.blade.php). Selain itu, pengguna juga dapat mengirimkan permintaan pertemanan dengan mengklik tombol “Make Friend”.

7. Halaman Friend List Page (friends/list.blade.php) (Friends)



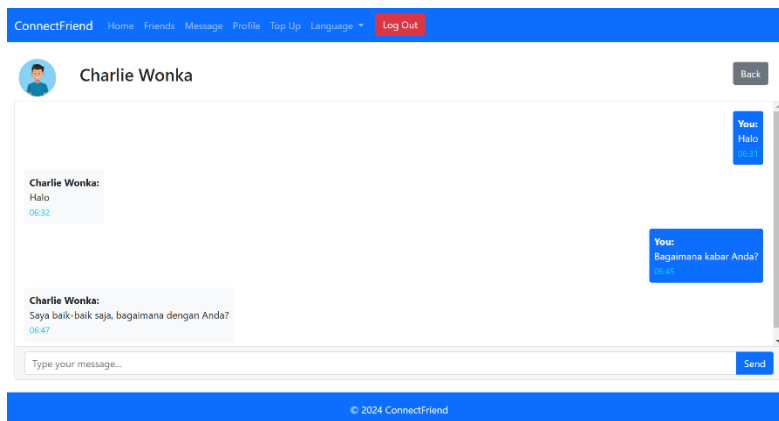
Deskripsi : Halaman ini merupakan halaman friend list page yang menampilkan daftar teman yang dimiliki oleh pengguna. Pengguna juga dapat melihat informasi detail dari temannya dengan mengklik tombol “View Details” dan dapat menghapus seorang teman dari daftar temannya dengan mengklik tombol “Remove Friend”. Pada halaman ini, pengguna juga dapat melihat daftar permintaan pertemanan yang diterima dari pengguna lain dan daftar permintaan pertemanan yang dikirim ke pengguna lain. Pada bagian “Received Friend Requests”, pengguna dapat menerima atau menolak permintaan pertemanan yang diterima dari pengguna lain dengan mengklik tombol “Accept” atau “Reject”. Pengguna dapat masuk ke halaman ini dengan mengklik link “Friends” pada Navbar.

8. Halaman Message Page (messages/index.blade.php) (Messaging)



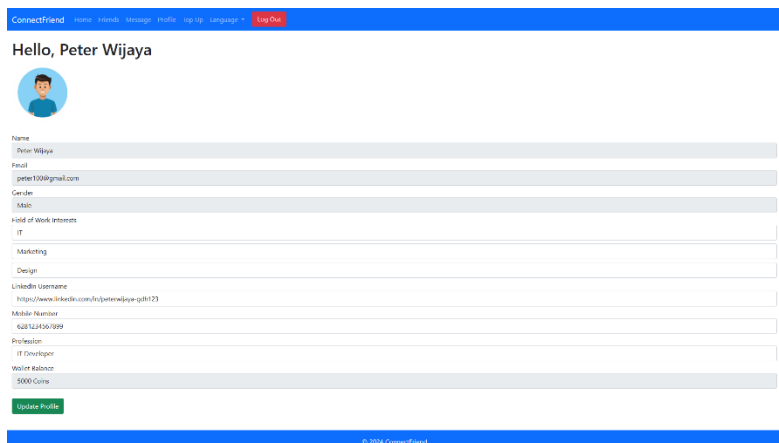
Deskripsi : Halaman ini merupakan halaman message page yang menampilkan daftar teman yang dimiliki oleh pengguna. Pada halaman ini, pengguna juga dapat memilih untuk memulai obrolan (chat) dengan salah satu teman dari daftar temannya dengan mengklik tombol “Chat Now”. Apabila pengguna mengklik tombol tersebut, pengguna akan diarahkan ke halaman chat page (messages/chat.blade.php) di mana pengguna dapat mengobrol (chat) dengan temannya. Pengguna dapat masuk ke halaman ini dengan mengklik link “Message” pada Navbar.

9. Halaman Chat Page (messages/chat.blade.php) (Messaging)



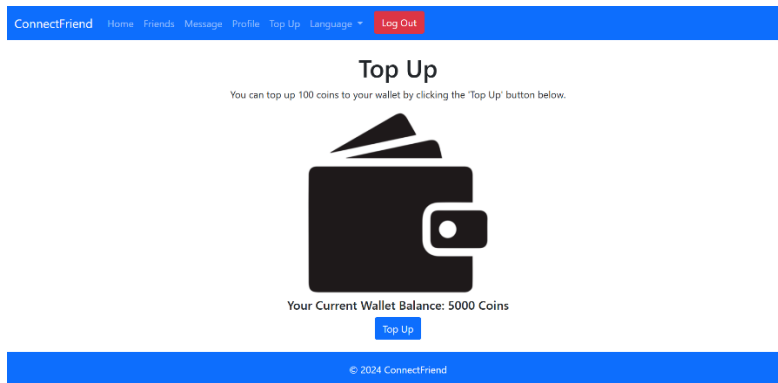
Deskripsi : Halaman ini merupakan halaman chat page di mana pengguna dapat melakukan obrolan dengan temannya, seperti aplikasi chatting pada umumnya.

10. Halaman Profile Page (profile/index.blade.php)



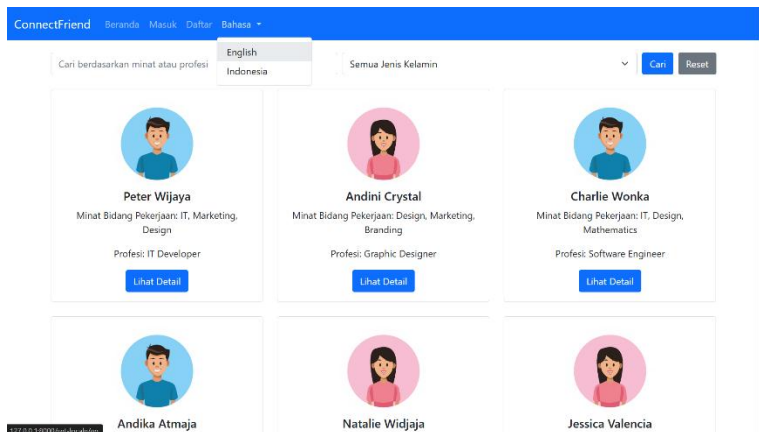
Deskripsi : Halaman ini merupakan halaman profile page yang menampilkan informasi detail dari pengguna, yaitu nama, email, jenis kelamin, minat bidang pekerjaan, username LinkedIn, nomor telepon, profesi, dan saldo wallet. Pada halaman ini, pengguna juga dapat melakukan perubahan pada beberapa informasi mereka, yaitu minat bidang pekerjaan, username LinkedIn, nomor telepon, dan profesi. Pengguna dapat masuk ke halaman ini dengan mengklik link "Profile" pada Navbar.

11. Halaman Top Up Page (topup/index.blade.php) (Topup Coins)



Deskripsi : Halaman ini merupakan halaman topup page di mana pengguna dapat mengisi ulang saldo wallet mereka dengan mengklik tombol “Top Up”. Setiap kali pengguna mengklik tombol “Top Up”, maka 100 koin akan ditambahkan ke dalam saldo wallet mereka. Pengguna dapat masuk ke halaman ini dengan mengklik link “Top Up” pada Navbar.

12. Localization



Deskripsi : Pengguna juga dapat mengubah bahasa yang digunakan pada website dengan mengklik menu dropdown “Language” (“Bahasa”) pada Navbar. Menu dropdown ini akan menampilkan pilihan bahasa (Bahasa Inggris atau Bahasa Indonesia) yang dapat dipilih untuk digunakan oleh pengguna dalam website ConnectFriend. Jika pengguna memilih Bahasa Indonesia, maka bahasa dalam website akan berubah menjadi Bahasa Indonesia. Jika pengguna memilih Bahasa Inggris, maka bahasa dalam website akan berubah menjadi Bahasa Inggris kembali. Secara default, bahasa yang digunakan dalam website adalah Bahasa Inggris.