

Contexto (Sequenciador)

SEQUENCER

Fill in the blanks marked with post-its in your color.

1

EE \$\$ <3
Login

E \$\$ <3<3<3
Cadastro de produtos

EE \$\$ <3
Registro de estoque de produtos

2

EE \$\$\$ <3<3<3<3<3
Registrar o produto e quantidade consumida (O dem)

E \$\$ <3<3
Filtro de produtos por quantidade em estoque

E \$\$ <3<3
Detalhes das ordens realizadas

3

EEE \$\$\$ <3<3<3
Visualizar o valor total consumido por mês (Empresa e colaboradores)

MVP

EE \$\$\$ <3<3<3
Notificar usuário quando produto de consumo retorna volta ao estoque

4

EE \$\$\$ <3<3
Notificar RH sobre falta de produtos

EEE \$\$\$ <3
Integração com sistema de RH da empresa

INCREMENT

5

EEE \$\$\$ <3<3<3<3
Compartilhar valor total da ordem com colegas



INCREMENT

Product Backlog

Projetos / MVP Lojinha Store App

Backlog

Q Pesquisar

 JS 

Epic ▾

Categoria ▾

Tipo ▾

Insights

Configurações de visualização

Epic

Items sem epic

> MVP

> Integrações com RH

> Notificações por Push

> Compartilha valor da ordem entre colaboradores

+ Criar epic

Sprint 1 29 nov - 13 dez (3 itens)

Criação de infraestrutura de QA e PRO para aplicação. Habilitar produtos e estoque para as demais funcionalidades

LOJ-35 [Enabler] Criação de infraestrutura para app

LOJ-36 Manutenção Produto



LOJ-40 Manutenção de estoque de Produto

+ Criar item

3 itens

Estimativa 13

Backlog (9 itens)

13   Plano no quadro branco **AVALIAR** Criar sprint

LOJ-4 Login

LOJ-44 Registro de ordem

LOJ-48 Home

LOJ-51 Manutenção de usuário

LOJ-53 Listagem de ordens

LOJ-58 Listagem de consumo mensal

LOJ-62 Notificação de estoque de produto

LOJ-65 Integração com sistema de RH

LOJ-66 Compartilhar valor total da ordem com colegas

+ Criar item

Quickstart

Detalhamento Sprint 1

LOJI-1 / LOJI-35

Tarefas pendentes 1

Ações

[Enabler] Criação de infraestrutura para app

+ Adicionar @ Apps

Descrição

Objetivo

Criação de infraestrutura para aplicação.

- Criação de banco de dados relacional PostGre;
- Criação de repositório Github para projeto Python;
- Criação de repositório Github para projeto Flutter.
- Criação de ambientes de QA e PRD.

Atividade

Mostrar: Comentários Resumir Mais recentes primeiro

JS

Adicionar comentário...

Dica de ouro: aperte M para fazer comentários

Informações

Responsável

Não definido

Atribuir a mim

Categorias

Nenhum

Pai

LOJI-1 MVP

Team

Nenhum

Sprint

Sprint 1

Story point estimate

3

Manutenção Produto

[+ Adicionar](#)[@ Apps](#)

Descrição

Objetivo

Como gerenciador de estoque **Quero** incluir, editar e remover produtos **Para** comercializados pela empresa.

Critérios de aceitação

- **Dado que** gerenciador de estoque está na listagem de produtos **Quando** clica no botão de "Novo" **Então** formulário de inclusão deve ser apresentado.
- **Dado que** gerenciador de estoque está no formulário de inclusão de produto **Quando** formulário é submetido **Então** devem ser validados os campos (Nome, Descrição) estão preenchidos e válidos **E** indicar os campos vazios e/ou inválidos.
- **Dado que** gerenciador de estoque submeteu formulário de inclusão de produtos **Quando** produto é incluído **Então** deve ser exibido mensagem "Produto incluído com sucesso".
- **Dado que** gerenciador de estoque está na listagem de produtos **Quando** submete exclusão do produto selecionado **Então** deve ser validado se produto já foi comercializado anteriormente.

JS

Dica de ouro: aperte **M** para fazer comentários

[Tarefas pendentes](#)[⚡ Ações](#)[🔧 Melhorar item](#)

Informações

DoR

- História devem ser escritos com o padrão de escrita INVEST;
- Histórias devem estar estimadas;
- Histórias devem possuir ao menos um critério de aceite, que precisam estar claros;
- Ambiente de QA pronto e desenvolvedores com acesso;
- Protótipos de telas devem estar aprovados e anexados.

DoD

- Testes unitários escritos e passando;
- *Pull Request* revisado aprovado por pelo menos um revisor;
- Critérios de aceitação testados e validados pelo **Product Owner(PO)**;
- Requisitos não funcionais atendidos.
- O aplicativo deve ser distribuído via Visual Studio App Center. (Restrição do cliente)

Manutenção Produto

[+ Adicionar](#)[@ Apps](#)

Descrição

Objetivo

Como gerenciador de estoque **Quero** incluir, editar e remover produtos **Para** comercializados pela empresa.

Critérios de aceitação

- **Dado que** gerenciador de estoque está na listagem de produtos **Quando** clica no botão de "Novo" **Então** formulário de inclusão deve ser apresentado.
- **Dado que** gerenciador de estoque está no formulário de inclusão de produto **Quando** formulário é submetido **Então** devem ser validados os campos (Nome, Descrição) estão preenchidos e válidos **E** indicar os campos vazios e/ou inválidos.
- **Dado que** gerenciador de estoque submeteu formulário de inclusão de produtos **Quando** produto é incluído **Então** deve ser exibido mensagem "Produto incluído com sucesso".
- **Dado que** gerenciador de estoque está na listagem de produtos **Quando** submete exclusão do produto selecionado **Então** deve ser validado se produto já foi comercializado anteriormente.

Itens filho

Ordenar por

[Sugerir subtarefas](#)

0% concluído

JS

Dica de ouro: aperte **M** para fazer comentários

Tarefas pendentes



Ações

[Melhorar item](#)

Informações



DoR

- História devem ser escritos com o padrão de escrita INVEST;
- Histórias devem estar estimadas;
- Histórias devem possuir ao menos um critério de aceite, que precisam estar claros;
- Ambiente de QA pronto e desenvolvedores com acesso;
- Protótipos de telas devem estar aprovados e anexados.

DoD

- Testes unitários escritos e passando;
- *Pull Request* revisado aprovado por pelo menos um revisor;
- Critérios de aceitação testados e validados pelo **Product Owner(PO)**;
- Requisitos não funcionais atendidos.
- O aplicativo deve ser distribuído via Visual Studio App Center. (Restrição do cliente)

Responsável



Não definido

Timeline – MVP + Incrementos

