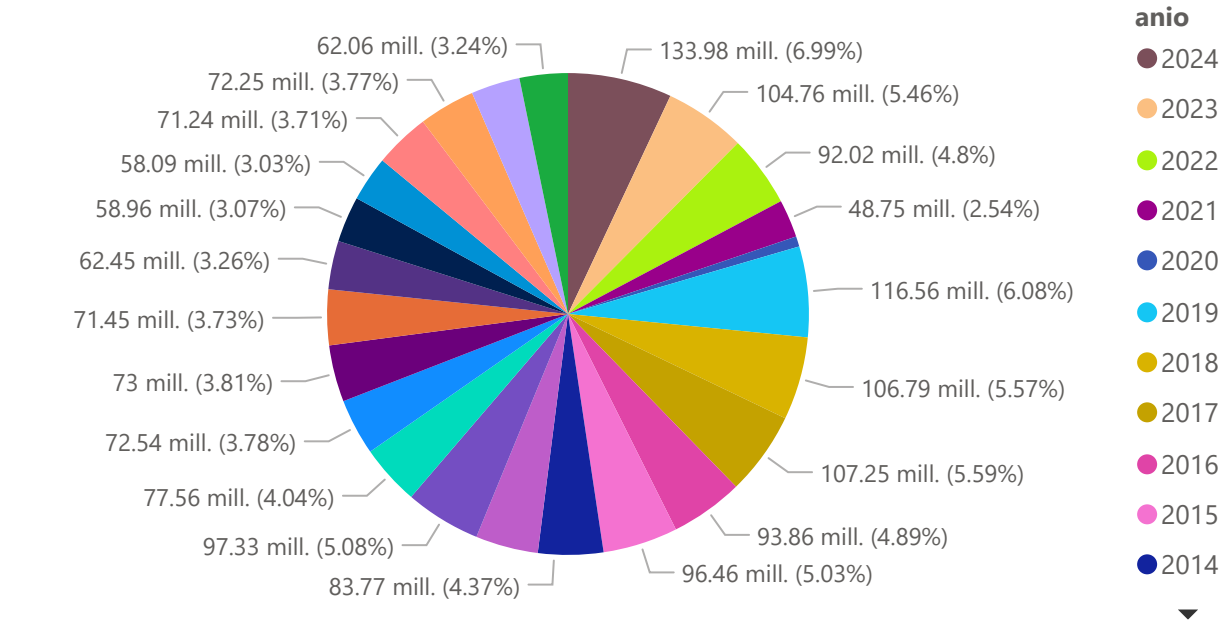


Año

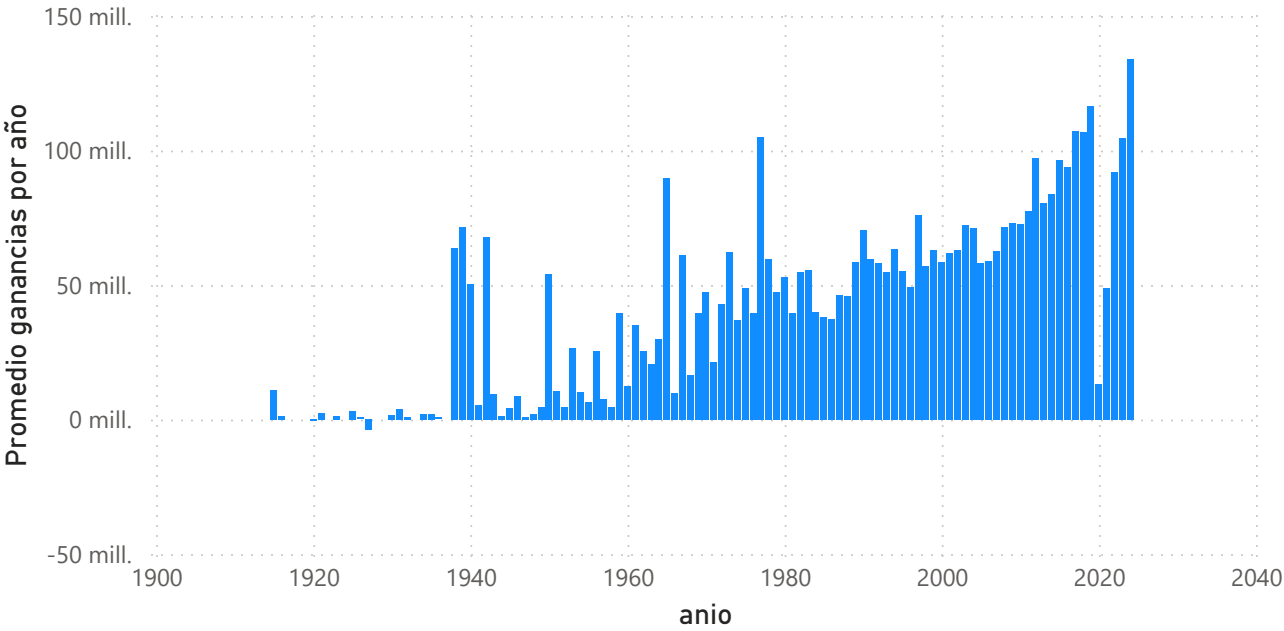
Todas

# ANALISIS DE LA BASE DE DATOS DE PELICULAS DEL AYER Y HOY

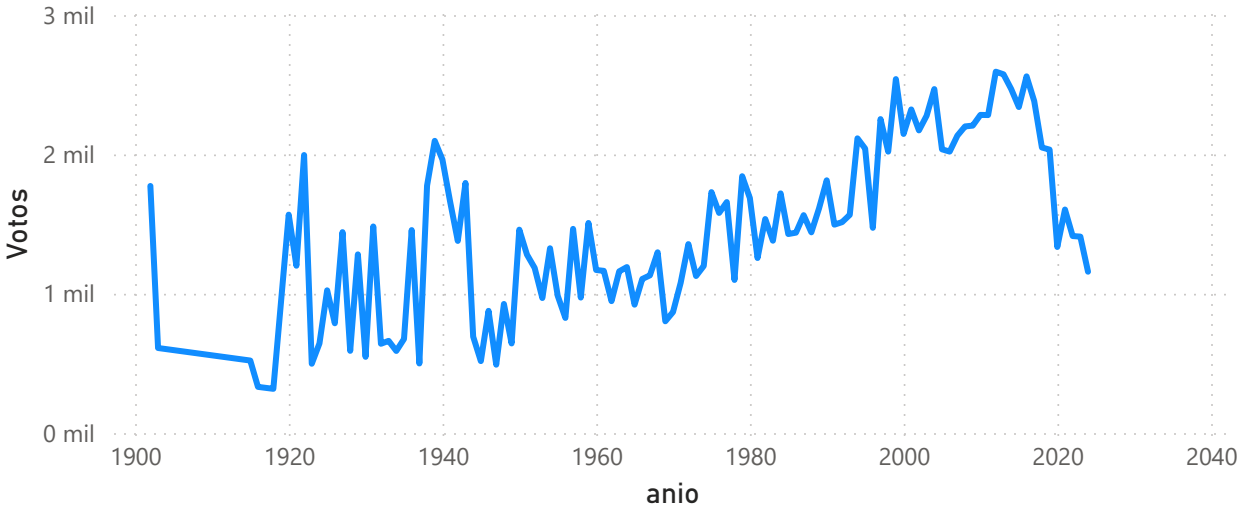
Ganacia de los ultimos 20 años



Promedio ganancias por año por anio



Promedio Votos por año



anio	N° Peliculas	max_duracion_min	max_ganancia_usd	max_ingresos_usd	max_presupuesto_usd	m
2024	105	178	1482636477	1,682,636,477.00	200,000,000.00	
2023	216	206	1300638421	1,445,638,421.00	388,369,742.00	
2022	285	192	1860250281	2,320,250,281.00	460,000,000.00	
2021	318	242	1721847111	1,921,847,111.00	250,000,000.00	
2020	309	160	491419058	507,119,058.00	205,000,000.00	
2019	376	209	2147483647	2,799,439,100.00	416,000,000.00	
2018	409	189	1752415039	2,052,415,039.00	300,000,000.00	
2017	404	181	1132698830	1,332,698,830.00	300,000,000.00	
2016	386	163	905046416	1,155,046,416.00	250,000,000.00	
2015	371	188	1823223624	2,068,223,624.00	365,000,000.00	
2014	382	196	894054072	1,104,054,072.00	250,000,000.00	
2013	343	180	1124219009	1,274,219,009.00	250,000,000.00	