





openBVE 快速參考指南

預設指示牌一覽

樣式	意思
	車站停車處
	車速限制 (數字為車速限制，單位為 km/h)
	有方向性車速限制 (黑色三角形邊表示適用軌道方向，左圖表示適用於右方的軌道；數字為車速限制，單位為 km/h)
	車速限制取消

使用自訂指示牌的路線請參閱相關說明文件。



本指南採用共享創意署名－非商業性 3.0 香港授權條款授權。

<http://creativecommons.org/licenses/by-nc/3.0/hk/>

有用網站

openBVE 官方網站

<http://openbve.uuuq.com/>

openBVE 官方討論區

<http://openbve.freeforums.org/>

I-Circle BVE 網

<http://bve.i-circle.net/>

版本

適用於 openBVE 1.0.7.2

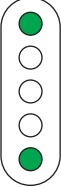

































第 2 版

ZH-HK (27-6-2009)



由 I-Circle BVE 網製作

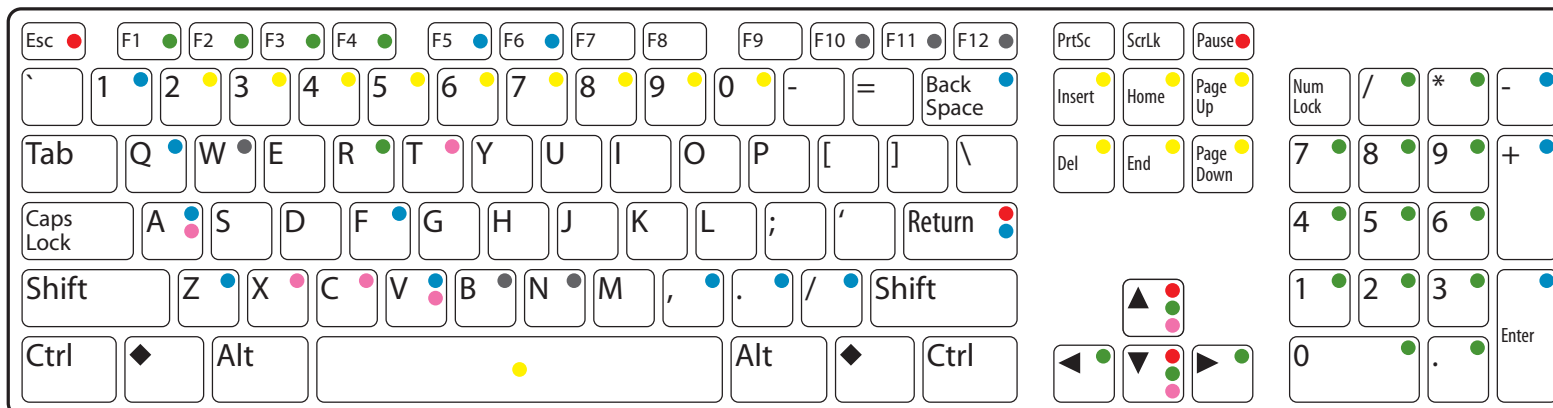
預設信號燈一覽

	二燈式 A	二燈式 B	三燈式	四燈式 A	四燈式 B	五燈式 A	五燈式 B	六燈式	中繼
高速進行 130 km/h*									
進行									
減速 50-75 km/h									
注意 40-55 km/h									
警戒 25 km/h									
停止 0 km/h									

* 特快列車車速可超過 130 km/h。

使用自訂信號的路線請參閱相關說明文件。

openBVE 鍵盤按鍵一覽



駕駛控制

功能	按鍵
把方向控制桿向前一級	F
把方向控制桿向後一級	V
增加動力	Z
減少動力	A
減少制動	Comma
增加制動	Period
緊急制動	Slash
增加動力	Z
減少動力	A
增加制動	Q
緊急制動	1
開啟 / 關閉左邊車門	F5
開啟 / 關閉右邊車門	F6
主警笛	Return Keypad Enter
次警笛	Keypad Plus
播放 / 停止音樂警笛	Keypad Minus
啟動 / 關閉定速設備	Backspace

保安系統

ATS	內置保安系統行為	按鍵
S	取消 ATS 警告	Space
A1	取消 ATS 鳴響	Insert
A2	取消 EB 設備	Del
B1		Home
B2	ATS-P 制動	End
C1	切換至 ATS	Page up
C2	切換至 ATC	Page down
D		2
E		3
F		4
G		5
H		6
I		7
J		8
K		9
L		0
	啟動 / 關閉定速設備	Ctrl + S

鏡頭控制

功能	按鍵
切換至車內視點	F1
切換至車外視點	F2
切換至軌道視點	F3
切換到不同的定點觀察視野	F4
向前移動鏡頭	Keypad 9
向後移動鏡頭	Keypad 3
向左移動鏡頭	Keypad 4
向右移動鏡頭	Keypad 6
向上移動鏡頭	Keypad 8
向下移動鏡頭	Keypad 2
向左旋轉鏡頭	Left
向右旋轉鏡頭	Right
向上旋轉鏡頭	Up
向下旋轉鏡頭	Down
逆時針旋轉鏡頭	Keypad Divide
順時針旋轉鏡頭	Keypad Multiply
拉近鏡頭	Keypad Period
拉遠鏡頭	Keypad 0
跳至路線中的上一個特色景點	Keypad 1
跳至路線中的下一個特色景點	Keypad 7
重設鏡頭到預設值	Keypad 5
啟動或關閉車內鏡頭限制	Ctrl + R

程式控制

功能	按鍵
顯示遊戲選單	Escape
在遊戲選單中向上移動浮標	Up
在遊戲選單中向下移動浮標	Down
在遊戲選單中作出選取動作	Return
離開遊戲選單	Escape
暫停 / 繼續遊戲	Pause
結束遊戲	Ctrl + Q
切換全螢幕模式	Ctrl + F

雜項

功能	按鍵
啟動 / 關閉人工智能司機	Ctrl + A
顯示 / 隱藏時鐘	Ctrl + C
切換到不同的車速顯示模式	Ctrl + V
顯示或隱藏頻率	Ctrl + X
切換到不同的時間速度	Ctrl + J
遊戲靜音 / 回復播放音效	Ctrl + M
切換到不同的時間表模式	Ctrl + T
向上捲動時間表	Ctrl + Up
向下捲動時間表	Ctrl + Down

除錯控制

功能	按鍵
切換介面模式	F10
啟動 / 關閉背向面去除	F11
啟動 / 關閉降低 CPU 資源模式	F12
啟動 / 關閉線框描繪	Ctrl + W
顯示 / 隱藏制動系統除錯輸出	Ctrl + B
顯示 / 隱藏頂點法線	Ctrl + N

注意

- 所有鍵盤按鍵設定以預設為準。
- BVE Trainsim 4 的列車如配有插件，請參閱該列車所提供的說明文件。