

NUESTRO EQUIPO

CONSEJO



Imelda Kalisch Seyffert
Presidenta



Liliana Terrazas de Mares
Vicepresidenta




Thelma Rivero de Madero
Consejera



María Elena Velasco de Cano
Consejera



Andrea Sepúlveda de García
Consejera



Ma. Isabel Baca Fernández
Consejera



Patricia Alcocer de Pérez
Consejera



Denise Creel Hernández
Consejera



Rosa Elena Corral Lozano
Consejera

DIRECTIVOS



Lic. Olivia Aguirre Reyna
Directora General



Mtro. Daniel Ulises Martínez Aguirre
Coordinador General del
Sistema Musical Se'Wá



Lic. Irlanda Martínez Durán
School Leader Colegio Riberas



8,500

beneficiarios* desde el 2011

3,700

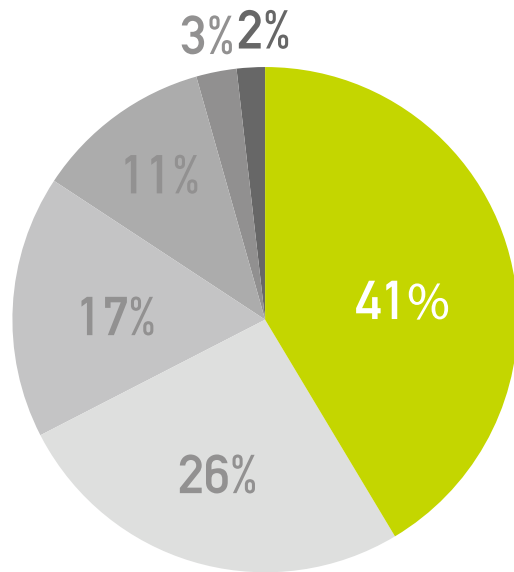
beneficiarios*
activos

27,000

asistentes
a eventos

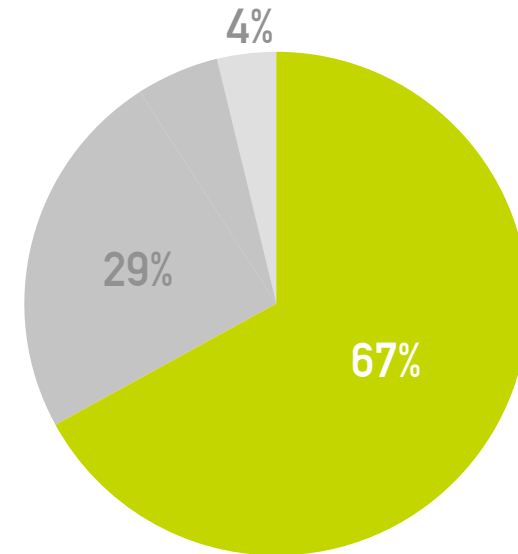
***Beneficiarios directos e indirectos**

RECURSOS










INGRESOS










- FUNDACIONES NACIONALES (41%)
- EMPRESAS Y PARTICULARES (26%)
- APORTACIONES EN ESPECIE (17%)
- APOYO GUBERNAMENTAL (11%)
- CUOTAS DE RECUPERACIÓN (3%)
- CUOTAS Y APORTACIONES DE MIEMBROS (2%)



EGRESOS

- MAESTROS Y COORDINADORES (67%)
- COSTO OPERACIÓN (29%)
- GASTO ADMINISTRATIVO (4%)

-  **Éxito y crecimiento.**
-  **86% asistencia alumnos.**
-  **Detección y Atención a Talentos (DAT).**
-  **80% padres de familia perciben cambios conductuales positivos.**
-  **90% beneficiarios satisfechos.**
-  **Capacitaciones nacionales e internacionales.**
Uruguay y Guatemala
-  **Bismark:**
 - Desarrollo positivo en el aspecto académico
 - Muestran una mayor vivencia de los valores como: trabajo en equipo, honestidad y respeto.
 - Aspiran a continuar estudiando una maestría o hasta un doctorado.

-  Alcance y permanencia.
-  95% Asistencia promedio de alumnos.
-  95% De participación a padres de familia.
En comparación con un promedio de 30% o menos en escuelas públicas.
-  90% Cumplimiento de tareas.
-  Rendimiento académico.
-  Capacitación continua de maestros y de alto impacto:
Summit 2015 y LALI 2015/2016.
-  Modelo replicable.
-  Familias comprometidas.
-  Capital social.

ESTADOS FINANCIEROS

CONTPAQ i PROMESA EDUCATIVA PARA MEXICO, A.C. Hoja: 1
Estado de Resultados del 01/Dic/2015 al 31/Dic/2015 Fecha: 19/Ene/2016

	Periodo	%	Acumulado	%
Ingresos				
Donativos	2,138,288.60	99.34	16,970,612.30	98.93
Productos Financieros	14,168.01	0.66	183,163.00	1.07
Total Ingresos	2,152,456.61	100.00	17,153,775.30	100.00
Egresos				
GASTOS FINANCIEROS	0.00	0.00	7,910.87	0.05
GASTOS ADMINISTRATIVOS	841,132.80	39.08	8,436,291.97	49.18
Total Egresos	841,132.80	39.08	8,444,202.84	49.23
Utilidad (o Pérdida)	1,311,323.81	60.92	8,709,572.46	50.77

C.P. Guadalupe Frias Hdez.

CONTPAQ i PROMESA EDUCATIVA PARA MEXICO, A.C. Hoja: 1
Posición Financiera, Balance General al 31/Dic/2015 Fecha: 19/Ene/2016

ACTIVO		PASIVO	
CIRCULANTE		CIRCULANTE	
Fondo Fijo Caja	6,000.00	ACREEDORES DIVERSOS	226,312.61
Bancos	7,152,577.26	IMPUESTOS POR PAGAR	106,139.27
Inversiones	5,470,993.30		
Cientes y Documentos por Cobrar	-52.00	Total CIRCULANTE	332,451.88
Total CIRCULANTE	12,629,518.56		
FIJO		FIJO	
		Total FIJO	0.00
Mobiliario y Equipo de oficina	895,931.92	DIFERIDO	
Depreciación Acumulada de Mob y Eq.	-26,468.66		
Equipo de cómputo	329,329.81	Total DIFERIDO	0.00
Depreciación acumulada Eq. cómputo	-28,574.62		
Edificios	17,264,652.09		
Depreciación Acumulada Edificios	-713,105.06	SUMA DEL PASIVO	332,451.88
Terrenos	3,971,551.17	CAPITAL	
Intrumentos	1,676,959.90		
Total FIJO	23,390,276.55	PATRIMONIO	
		Patrimonio Donativos	3,971,551.17
DIFERIDO		Remanentes de Ejercicios Anteriores	23,006,219.60
Total DIFERIDO	0.00	Total PATRIMONIO	26,977,770.77
		Utilidad o Pérdida del Ejercicio	8,709,572.46
		SUMA DEL CAPITAL	35,687,343.23
SUMA DEL ACTIVO	36,019,795.11	SUMA DEL PASIVO Y CAPITAL	36,019,795.11

C.P. Guadalupe Frias Hdez.

Institución fortalecida y avalada por instituciones como:

**Centro para el Fortalecimiento
de la Sociedad Civil**



**Auditoría Superior del
Estado de Chihuahua**



Crowe Horwath Gossler



**Fundación del Empresariado
Chihuahuense (FECHAC)**



**Bismark
Research Company**



Microanalítica



CONTACTO



www.promesaeducativa.org



[promesaeducativaparamexico](https://www.facebook.com/promesaeducativaparamexico)



contacto@promesaeducativa.org



+52 (614) 3.05.64.56

+52 (614) 4.13.06.24



Av. Teófilo Borunda Ortiz No. 3909
Col. Santo Niño, C.P. 31200
Chihuahua, Chih.