

Mata Kuliah : Pemrograman Web Lanjut

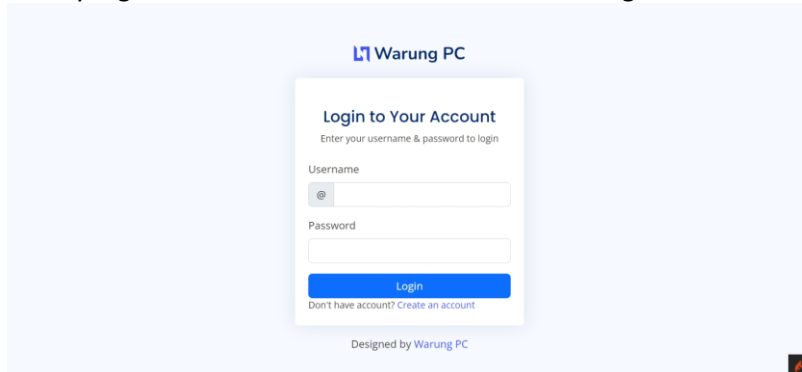
Nama : Johan Ridho Akbar Auradhana

NIM : A11.2022.14472

Kelompok : 4213

LOGIN

'Create an account' akan diarahkan ke form register untuk membuat akun apabila tidak memiliki akun. Akun yang belum diaktivasi oleh admin tidak bisa login.



Warung PC

Login to Your Account
Enter your username & password to login

Username

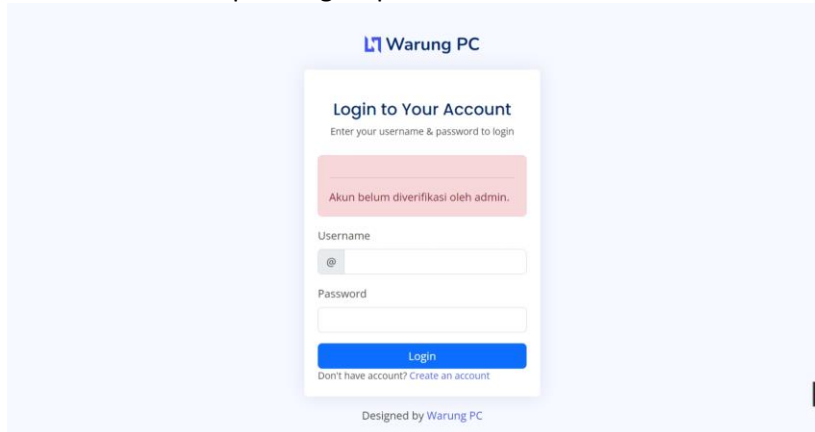
Password

[Login](#)

[Don't have account? Create an account](#)

Designed by Warung PC

Berikut adalah tampilan login apabila akun belum di verifikasi oleh admin:



Warung PC

Login to Your Account
Enter your username & password to login

Akun belum diverifikasi oleh admin.

Username

Password

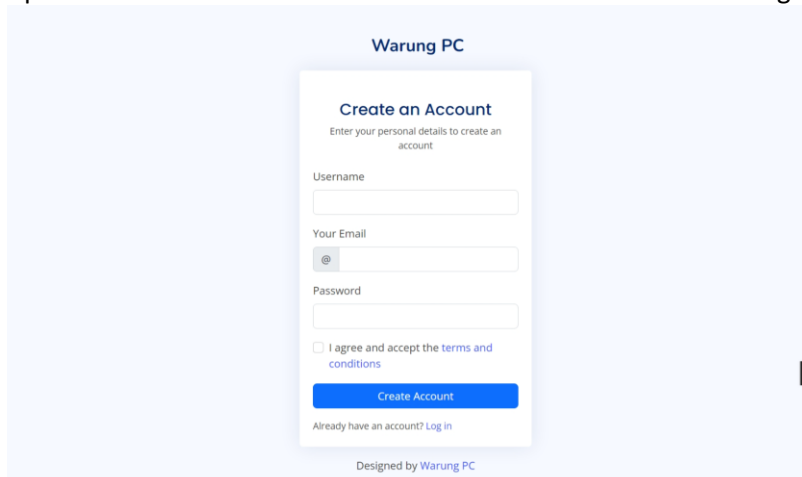
[Login](#)

[Don't have account? Create an account](#)

Designed by Warung PC

REGISTER

Apabila sudah create account akan diarahkan Kembali ke form login.



Warung PC

Create an Account
Enter your personal details to create an account

Username

Your Email

Password

☐ I agree and accept the [terms and conditions](#)

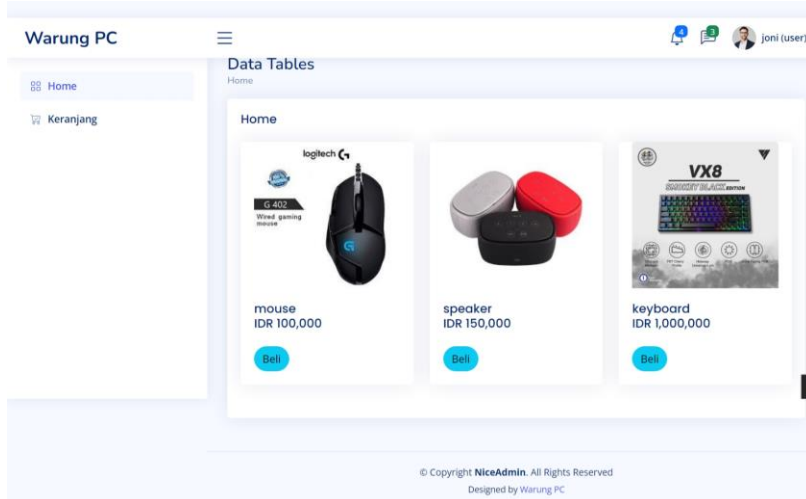
[Create Account](#)

[Already have an account? Log in](#)

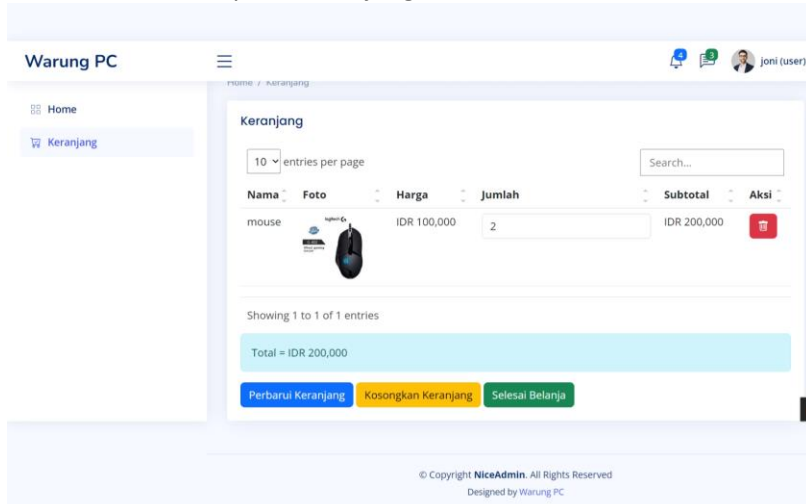
Designed by Warung PC

HOMEPAGE

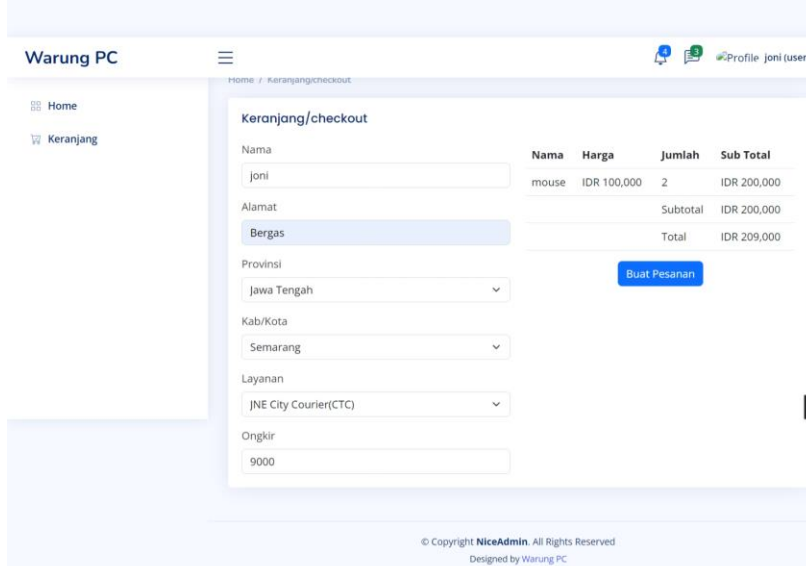
Tombol beli untuk menambahkan ke keranjang



Berikut adalah tampilan keranjang :



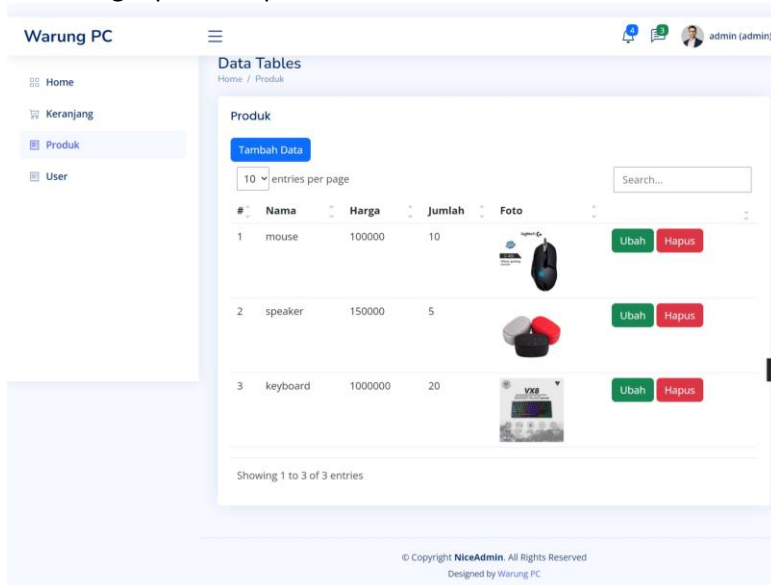
Berikut adalah tampilan cekout:



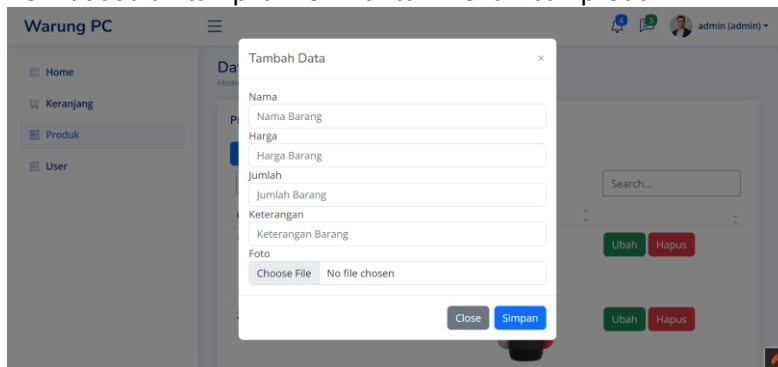
Terdapat menu tambahan pada bagian sidebar apabila login dengan akun role admin, yaitu management produk dan user.

MANAGEMENT PRODUK

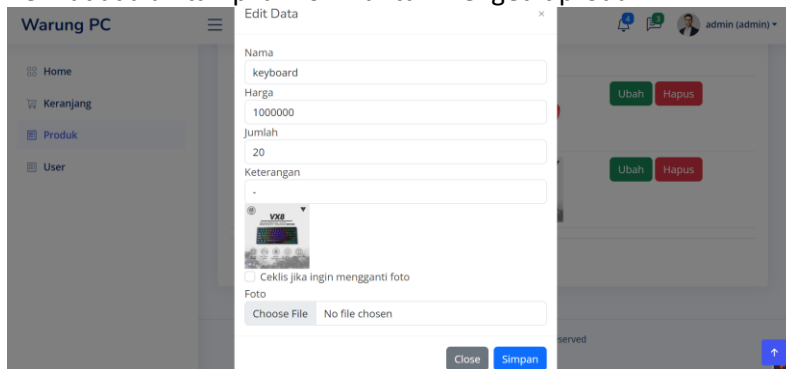
Berikut adalah tampilan produk controller untuk admin dimana admin dapat menambah, mengedit, dan menghapus data produk.



Berikut adalah tampilan form untuk menambah produk :

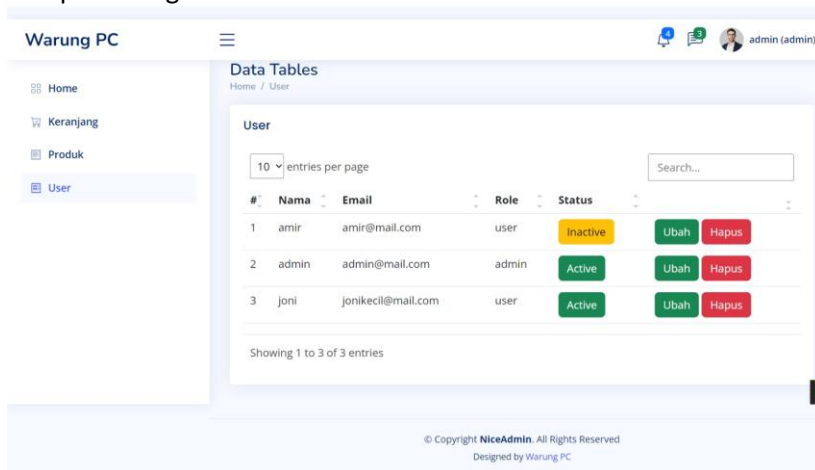


Berikut adalah tampilan form untuk mengedit produk :

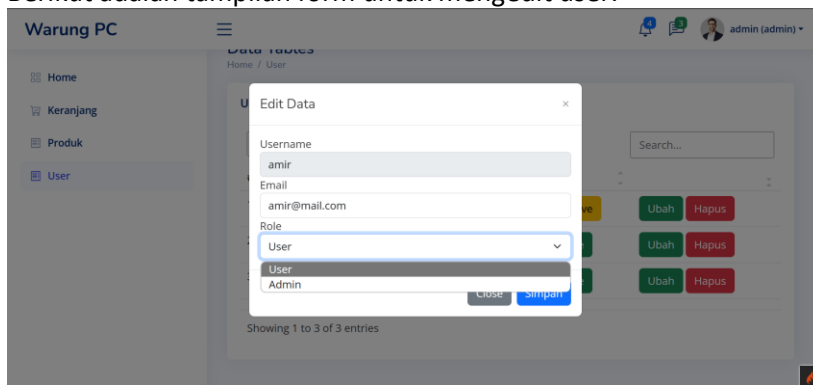


MANAGEMENT USER

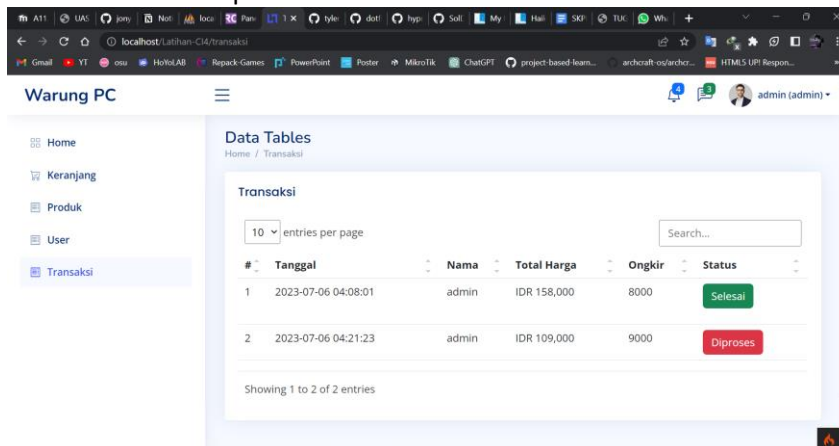
Berikut adalah tampilan user controller untuk admin dimana admin dapat mengaktifkan atau menonaktifkan user dengan menekan tombol pada bagian status. Admin juga bisa menghapus ataupun mengedit data user.



Berikut adalah tampilan form untuk mengedit user:



Berikut adalah tampilan transaksi Controller



Admin dapat merubah status transaksi yang masuk pada kolom status yaitu, diproses, dikirim dan selesai.