

同行者语音设计规范

Z H U A G N B I D E Y I G N W E N

TXZing User Experience Center

修订记录

Revision record

修订时间	修订时间	操作人	备注
2018年12月24日	新建规范文档0.1	杨少龙	

责任人及维护原则

Person in charge and maintenance

责任人及维护原则

责任人：杨少龙

规范中如有不理解处责任人有讲解义务;如对规范有其它建议邮件抄送至:xiaolong@txzing.com

维护管理

更新频率：每个季度进行一次更新；

周知范围：迭代更新后邮件周知相关人员；

落地

规范作为体验一致性保障机制，确保与线上产品保持一致

规范负责人根据规范规范要求，长期保证线上产品的规范性

基础原则

Basic Principles

规范适用性

规范作为常规设计标准，提供同行者语音设计体系依据，规范中已经进行特殊用例描述，具体项目基于所提供的规范进行设计

基础分辨率

规范基于常见车机 1024*600px作为标准进行设计产出。

设计原则

清晰的界面布局
呼吸空间感设计

熟悉的操作空间
统一的视觉风格

合理的信息结构
舒适的文字排版

可靠的触控范围
高质量图片呈现

基础原则

Basic Principles

屏幕分辨率

设备	分辨率
车机	1280 * 720； 1024*600 800*480
长屏后视镜	1280 * 480；
短屏后视镜	800 * 480；
小屏后视镜	800 * 400；

基础原则

Basic Principles

文本主标题 ≥ 7 字

无屏不提供地图模式；

所有字体必须是偶数；

宽/高 ≤ 1.325 && 高 > 600 使用竖屏布局；

目录

Catalog

A. 页面布局

B. 基础元素

页面布局

Page Layout



页面布局

横屏布局单位

页面布局单位值		
分辨率	单位制(a)	备注
1280*720	12px	$h \geq 696$
1024*600	10px	$696 < h \leq 580$
800*480	8px	$h \leq 464$
1280*480	8px	$h \leq 464$
800*400	8px	$h \leq 464$

页面布局

横屏行数定义

全屏

$h \geq 464$	row=4
$464 < h \leq 368$	row=3
$368 < h \leq 272$	row=2
$h < 272$	定制适配

半屏

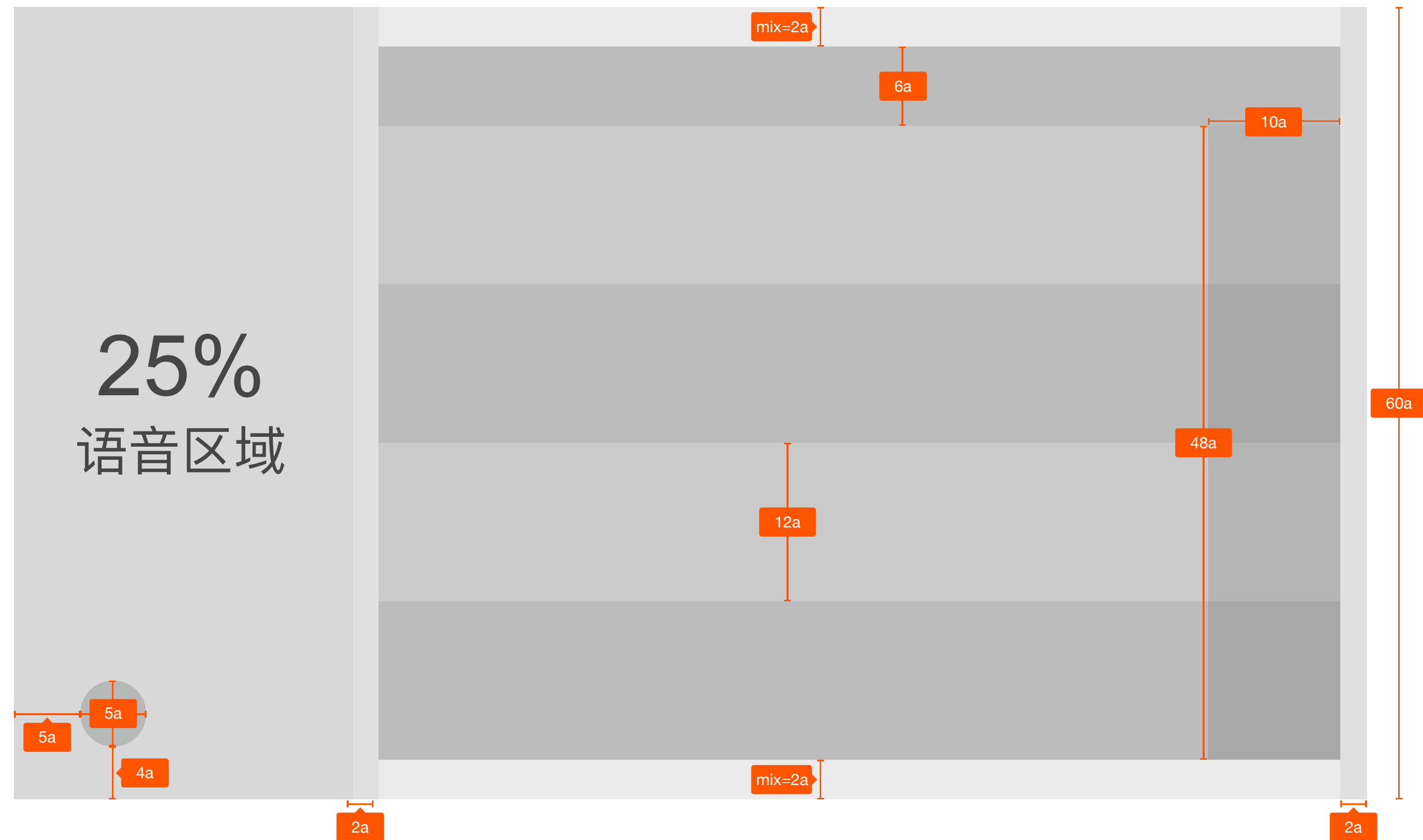
$h \geq 464$	row=4
$464 < h \leq 368$	row=3
$368 < h \leq 288$	row=2
$h < 288$	定制适配

无屏

$h \geq 384$	row=3
$384 < h \leq 304$	row=2
$h < 304$	定制适配

页面布局

横屏全屏布局



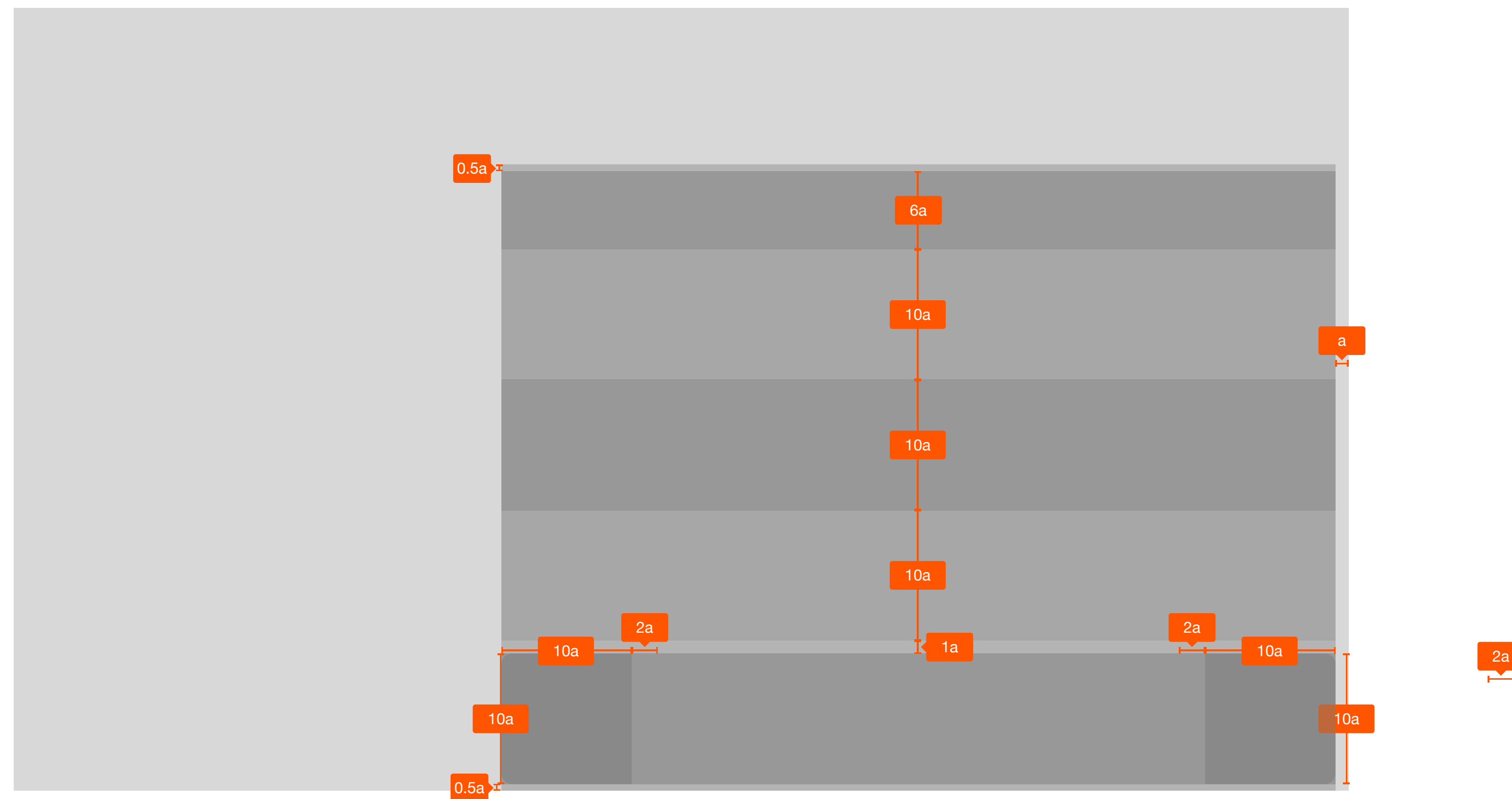
页面布局

横屏半屏布局



页面布局

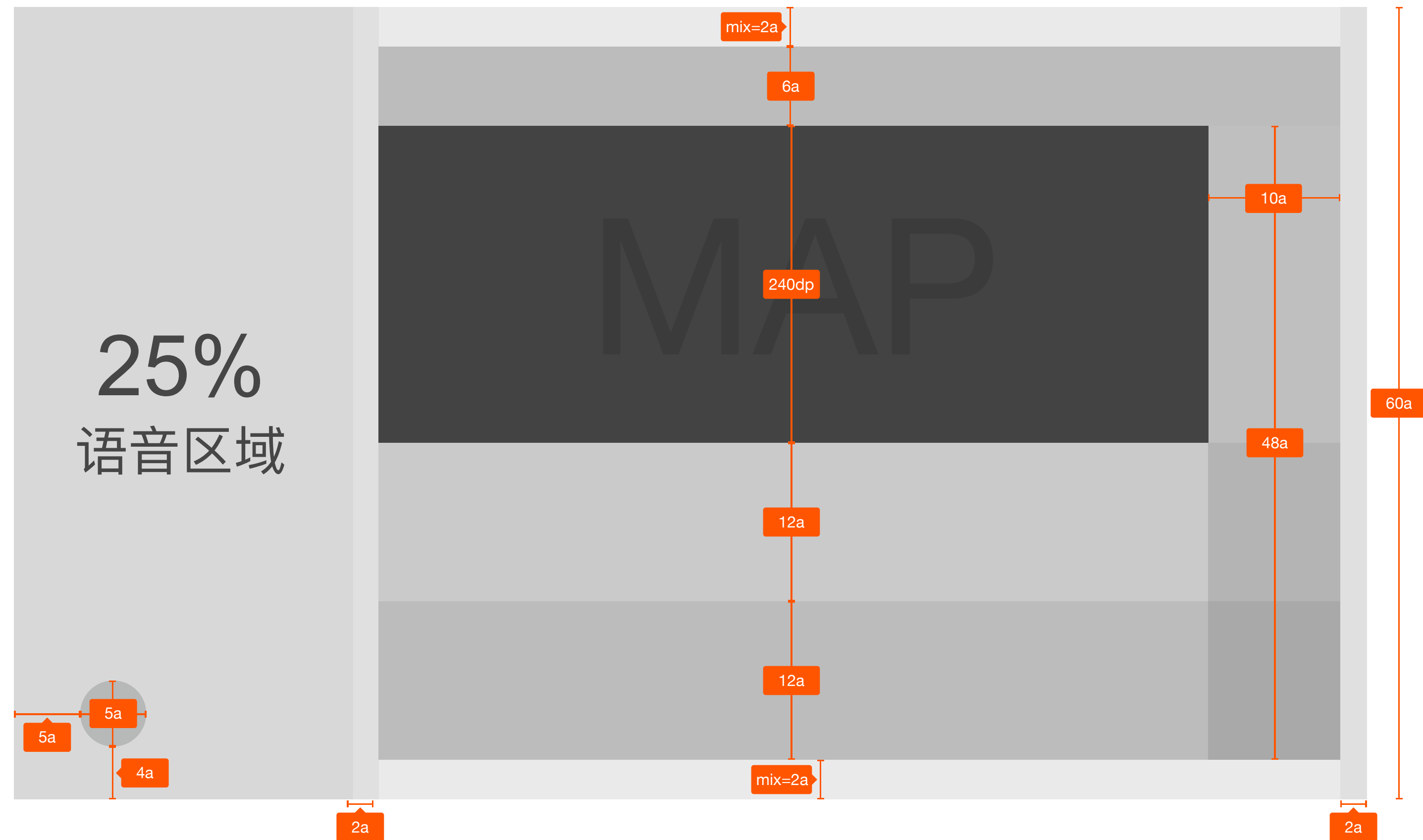
横屏无屏布局



大众点评模式：row=N-1；电台带标签模式：row=N-1

页面布局

横屏全屏地图模式布局



地图占固定占两行：当row=2时，不支持地图模式

页面布局

横屏半屏地图模式布局



大众点评模式：row=N-1；电台带标签模式：row=N-1

页面布局

竖屏全屏布局

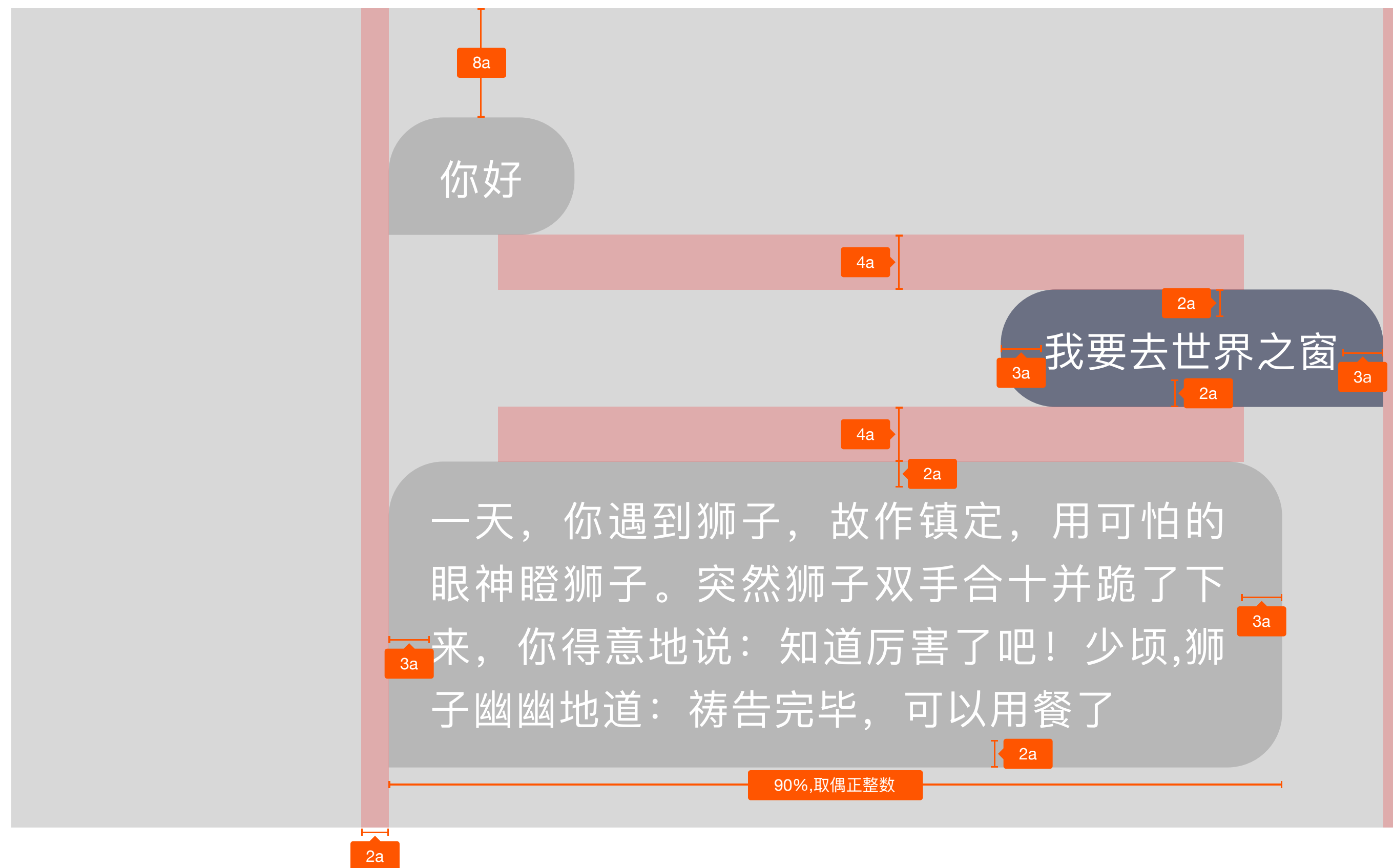
宽/高<=1.325 && 高>=600使用竖屏布局;

屏幕高度	行高	字号规范	行数
600	96	480	4
750	120	600	4
900	144	720	4
1050	168	840	4
1440	192	960	5
1620	216	1080	5



页面布局

横屏全屏对话框



字号：h2(30px)；行高：46（1.5倍，取正整数）

页面布局

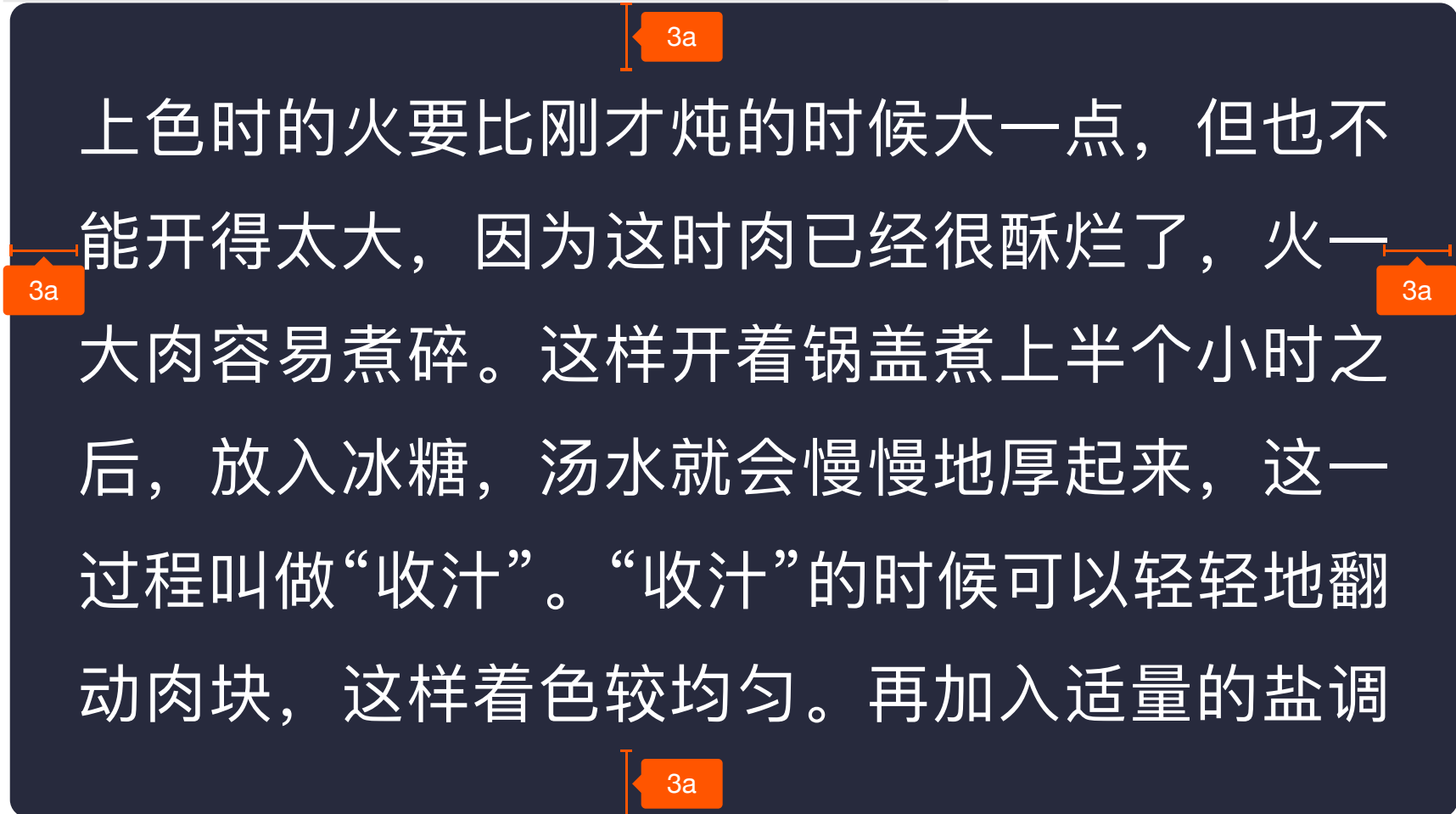
横屏无屏对话框

$h \geq 696$

上色时的火要比刚才炖的时候大一点，但也不能开得太大，因为这时肉已经很酥烂了，火一大肉容易煮碎。这样开着锅盖煮上半个小时之后，放入冰糖，汤水就会慢慢地厚起来，这一过程叫做“收汁”。“收汁”的时候可以轻轻地翻动肉块，这样着色较均匀。再加入适量的盐调味儿，等...

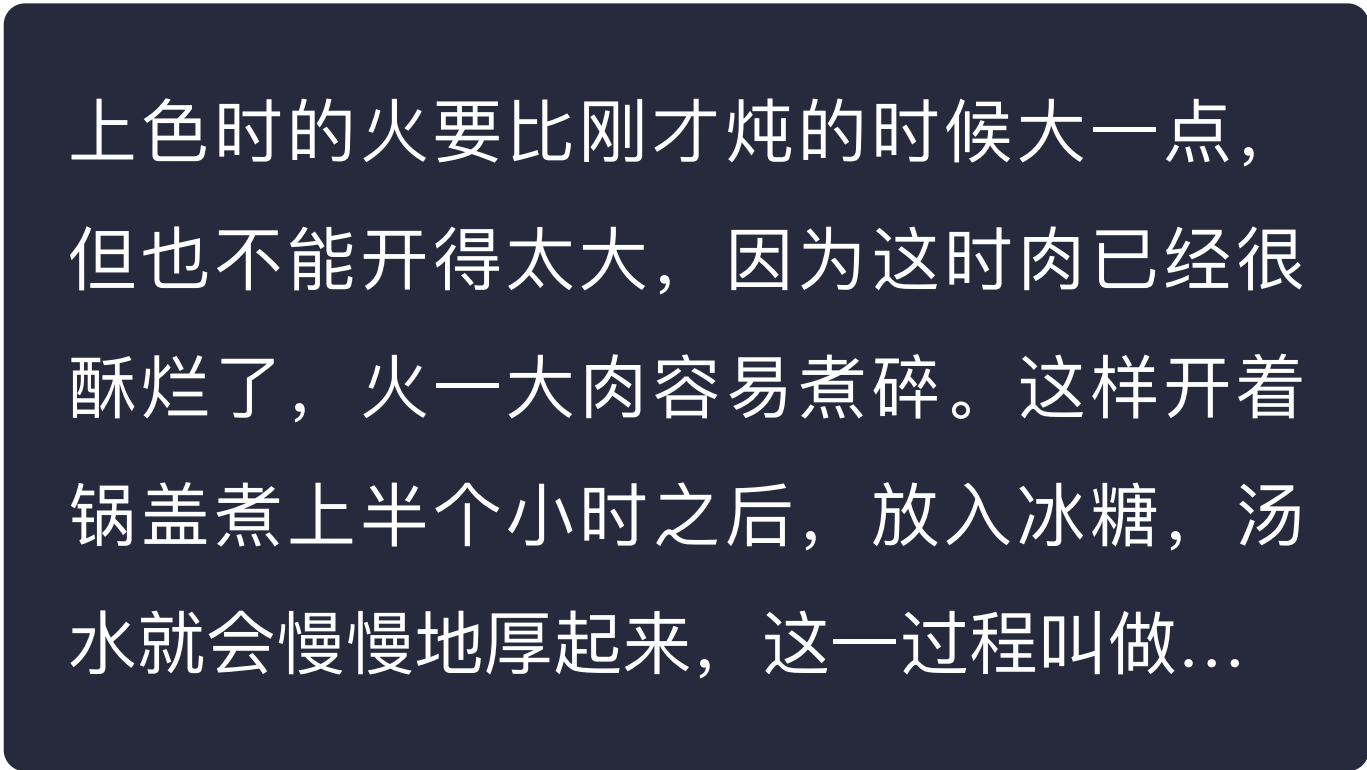
字号：h3(32px)；行高：60px

$696 < h \leq 580$



字号：h3(28px)；行高：50px

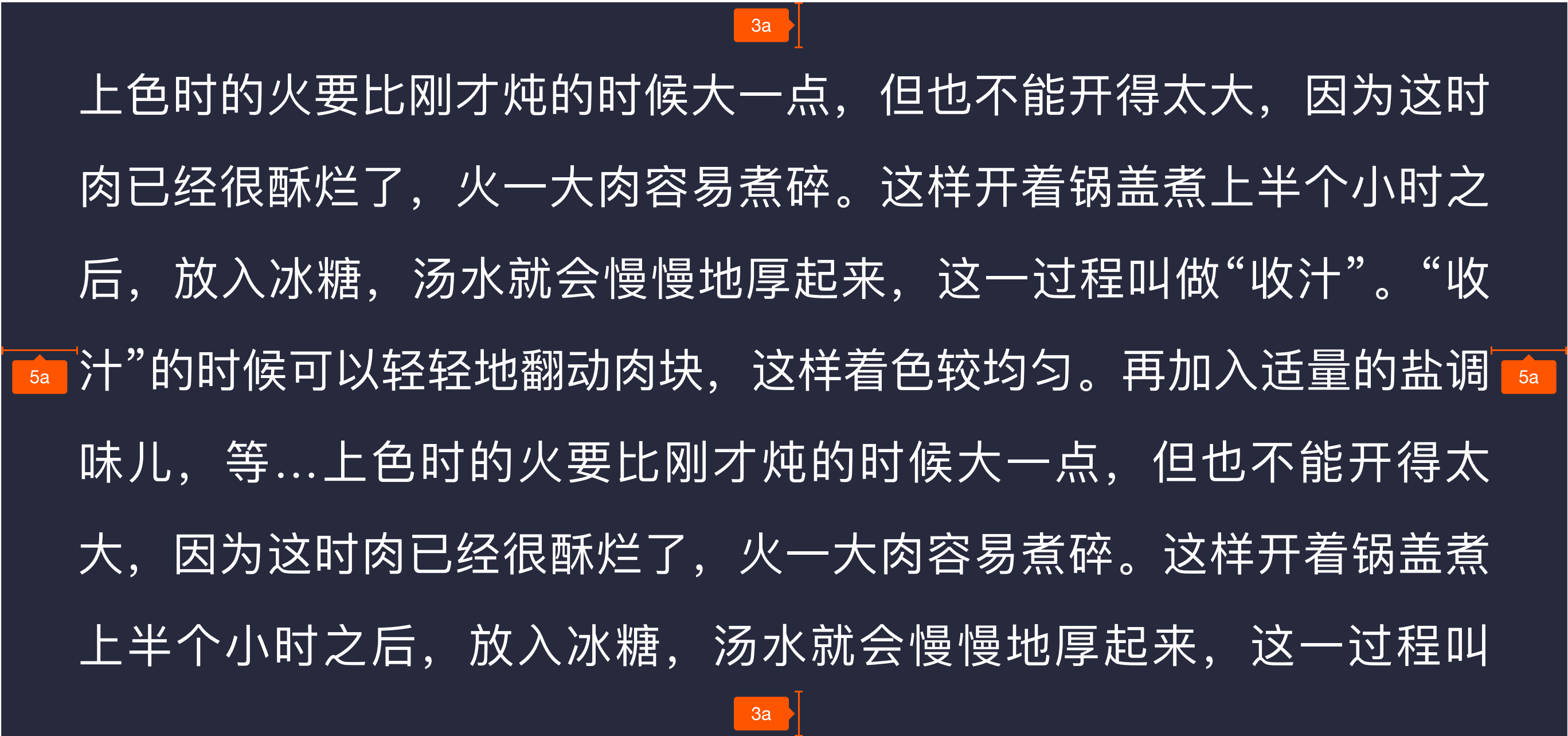
$h \leq 464$



字号：h3(26px)；行高：48px

页面布局

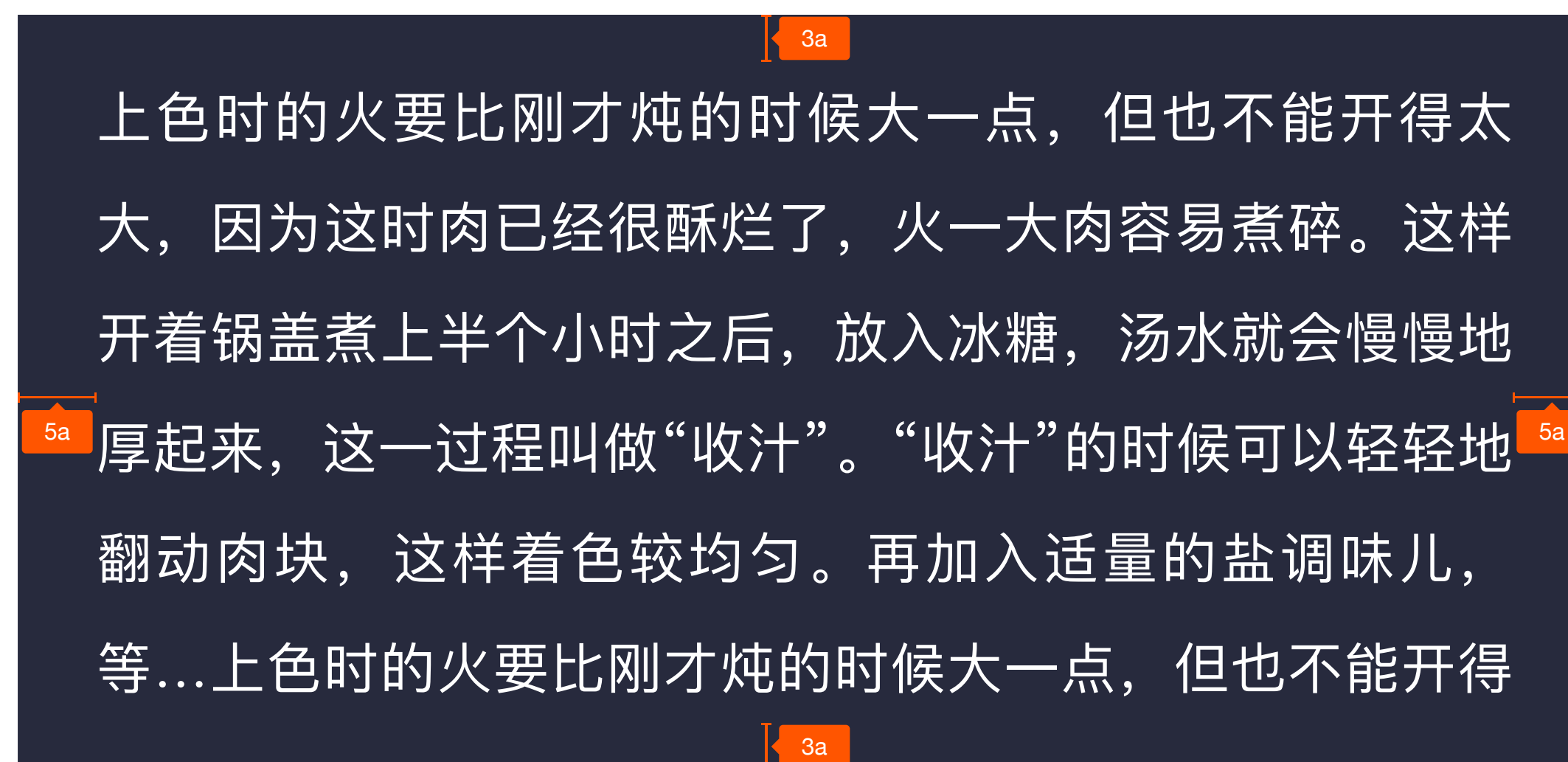
横屏本屏长文本



1024*600 字号：h2(30px)；行高：60

页面布局

横屏本屏长文本



800*480 字号：h2(28px)；行高：56

页面布局

横屏全屏引导语

上色时的火要比刚才炖的时候大一点，但也不能开得太大，因为这时肉已经很酥烂了，火一大肉容易煮碎。这样开着锅盖煮上半个小时之后，放入冰糖，汤水就会慢慢地厚起来，这一过程叫做“收汁”。“收汁”的时候可以轻轻地翻动肉块，这样着色较均匀。再加入适量的盐调味儿，等...上色时的火要比刚才炖的时候大一点，但也不能开得太大，因为这时肉已经很酥烂了，火一大肉容易煮碎。这样开着锅盖煮上半个小时之后，再加入适量的盐调味儿，等上色时的火要比刚才炖的时候大一点，但也不能开得太大，因为这时肉已经很酥烂...


1280*800 字号：h2(34px)；行高：70

页面布局

全屏引导语

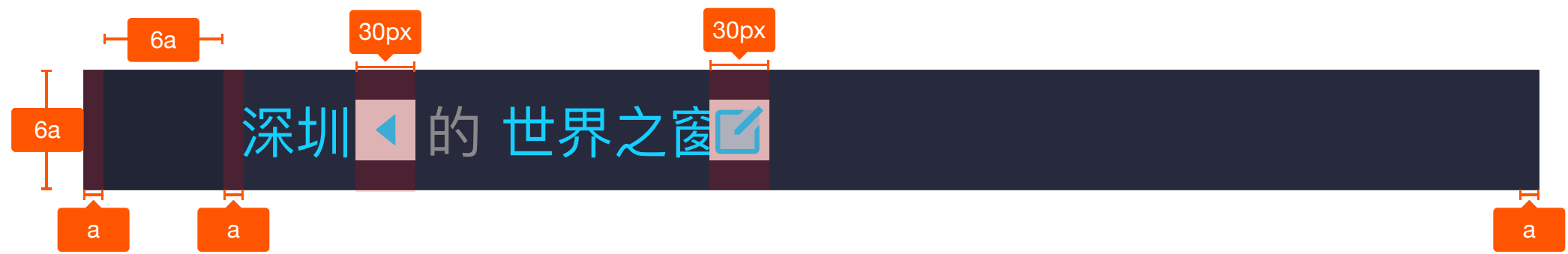


- 1.语音+提示文字，上下居中；
- 2.语音区域高度暂不做限制；
(可根据不同的语音状态类型设置高度)



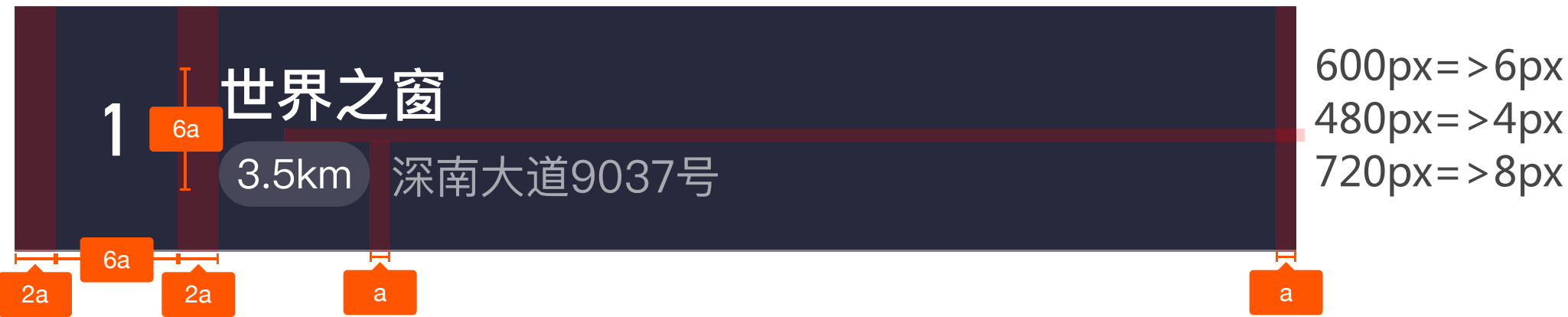
提示文字根据实际情况显示

页面布局



横屏列表

导航列表



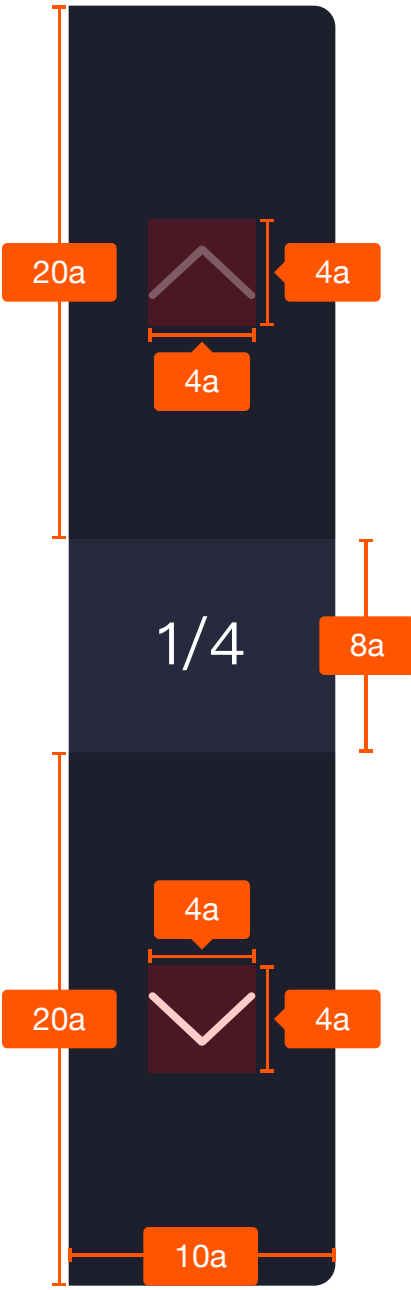
导航历史列表



电话列表




列表翻页器



页面布局

横屏列表

微信列表



纯文本列表



提醒事项列表



帮助列表



600px=>6px
480px=>4px
720px=>8px


帮助详情列表



页面布局

横屏无屏列表

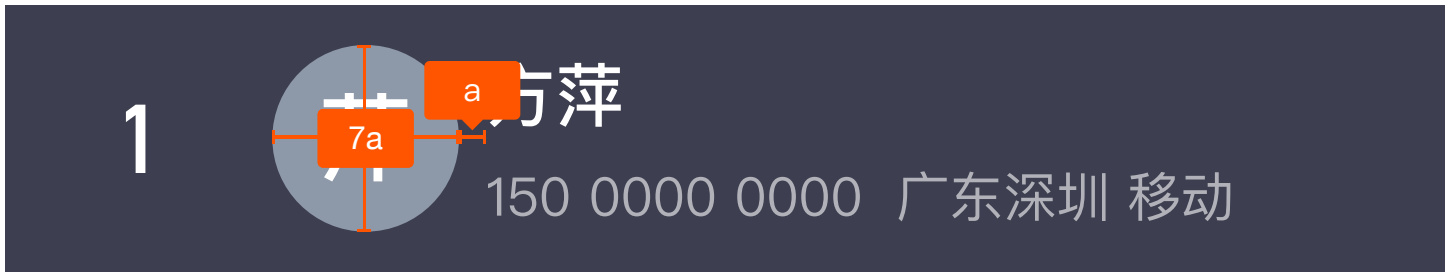
大众点评列表



导航列表



电话列表




微信列表



纯文本列表



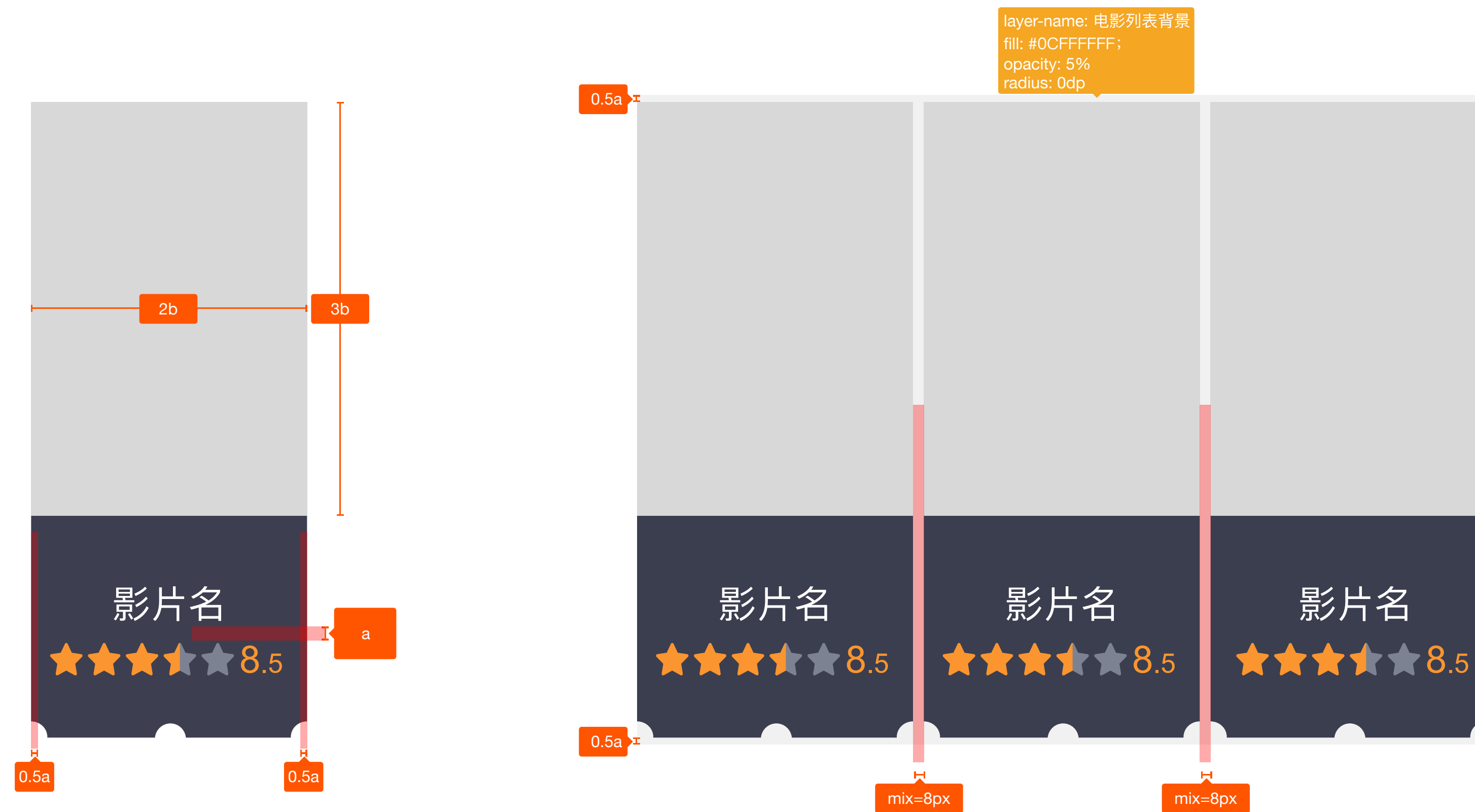
标题



页面布局

横屏全屏电影页面布局

600

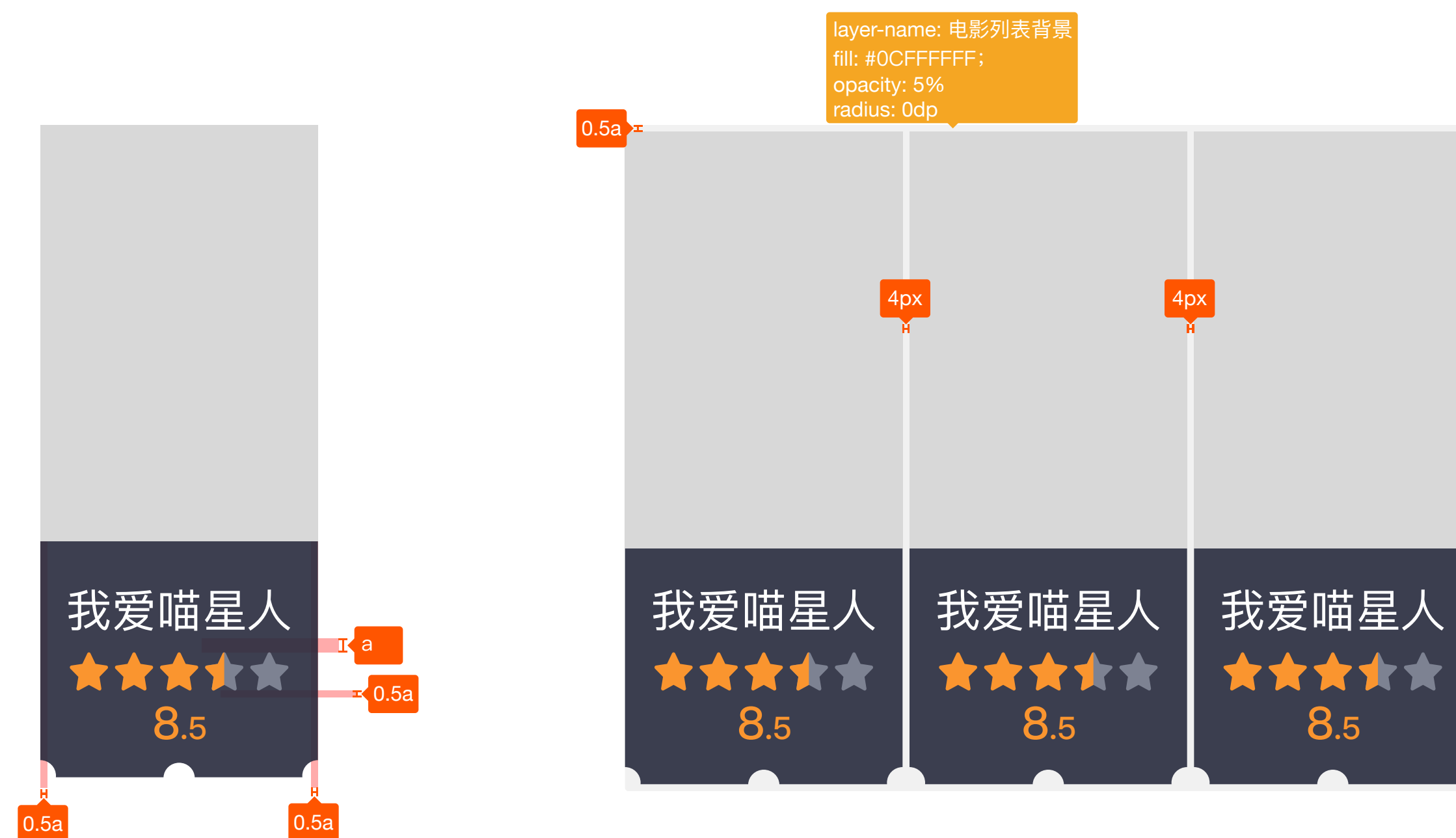


8.5 字体: Arial; 字号: 28px; 20px; 行高: 28

页面布局

横屏全屏电影页面布局

480

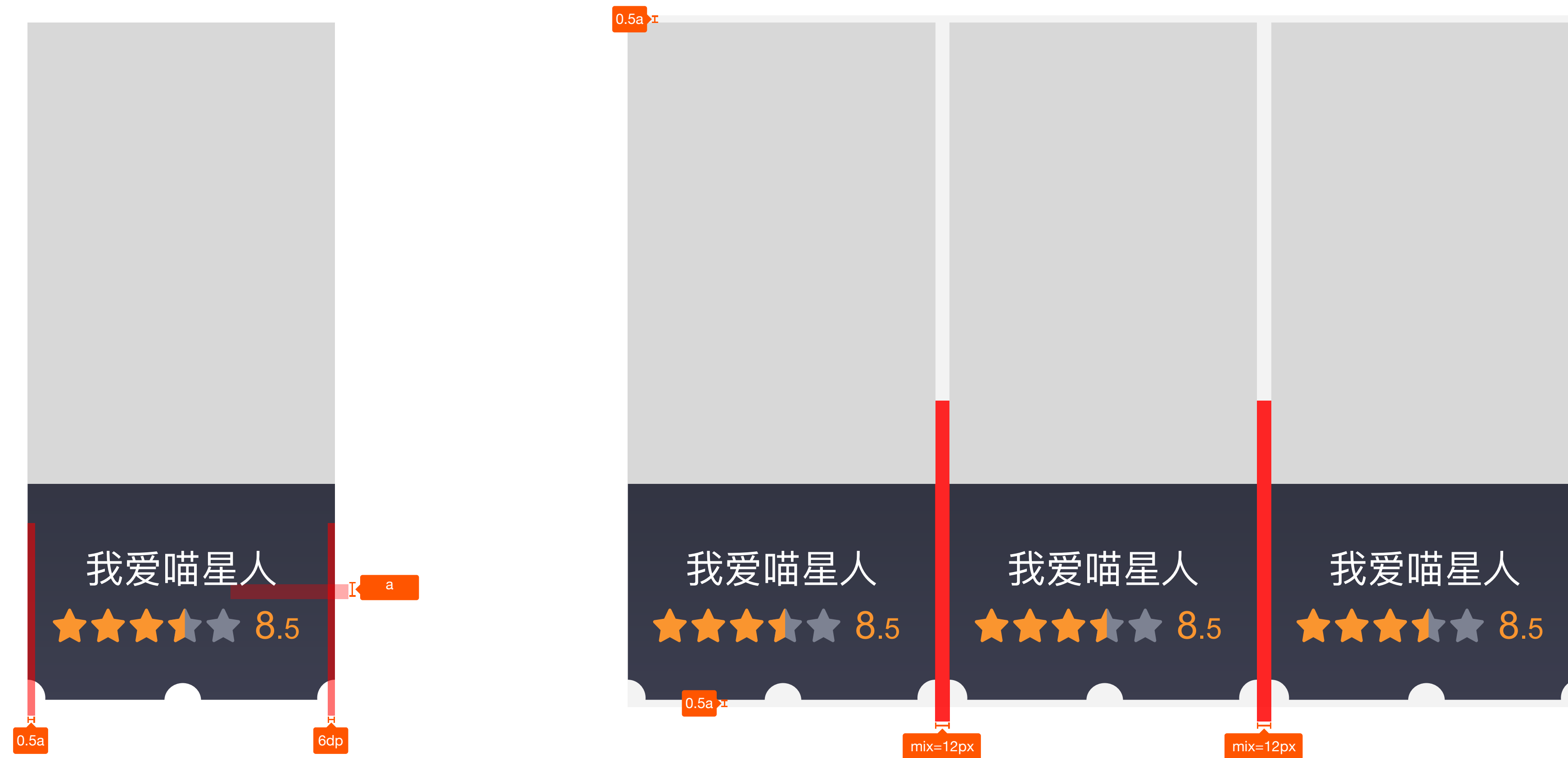


8.5 字体：Arial；字号：26px；18px；行高：26

页面布局

横屏全屏电影页面布局

720



8.5 字体：Arial；字号：32px；24px；行高：32

页面布局

横屏半屏电影页面布局

720

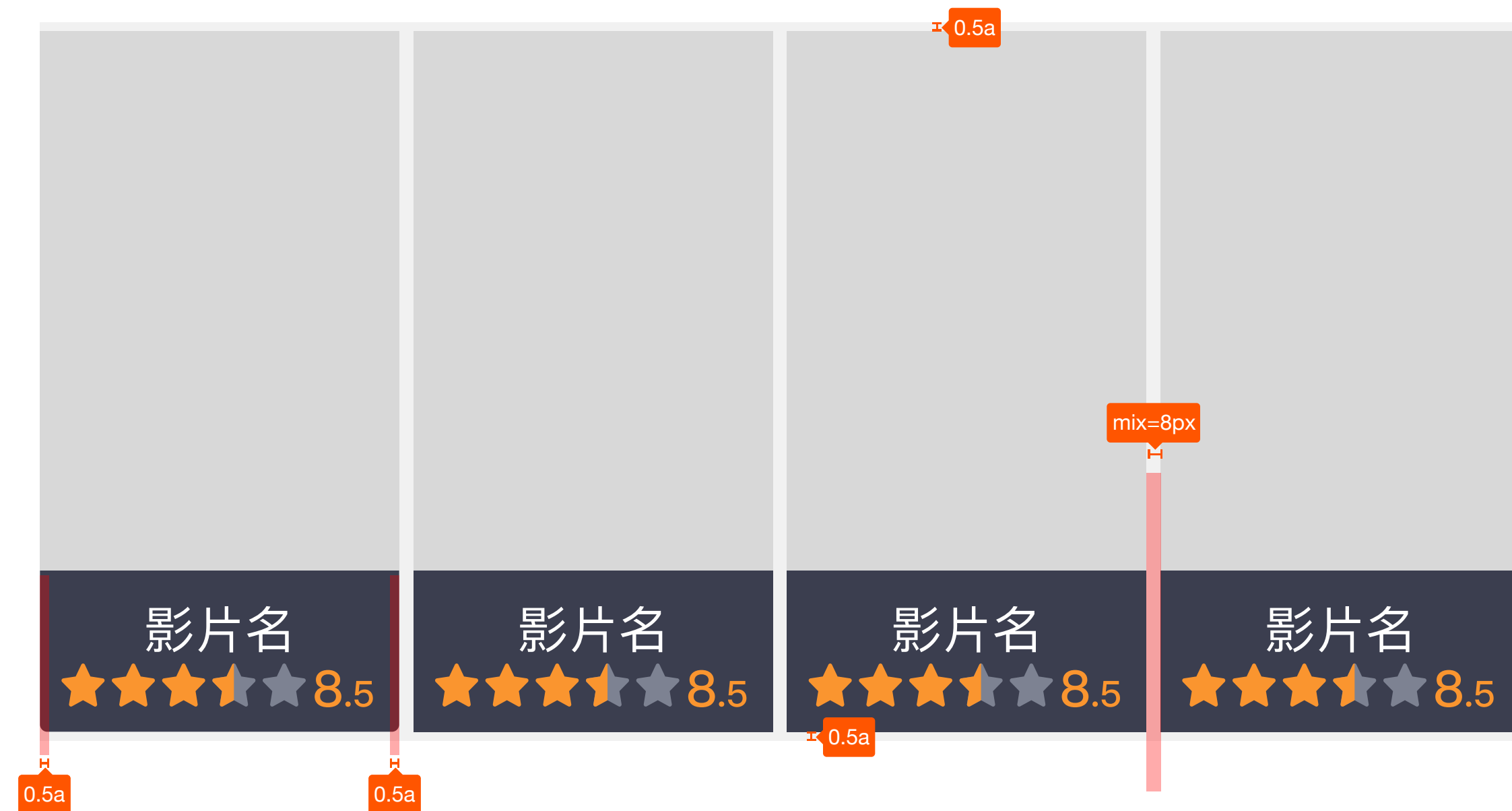


8.5 字体：Arial；字号：32px；24px；行高：32

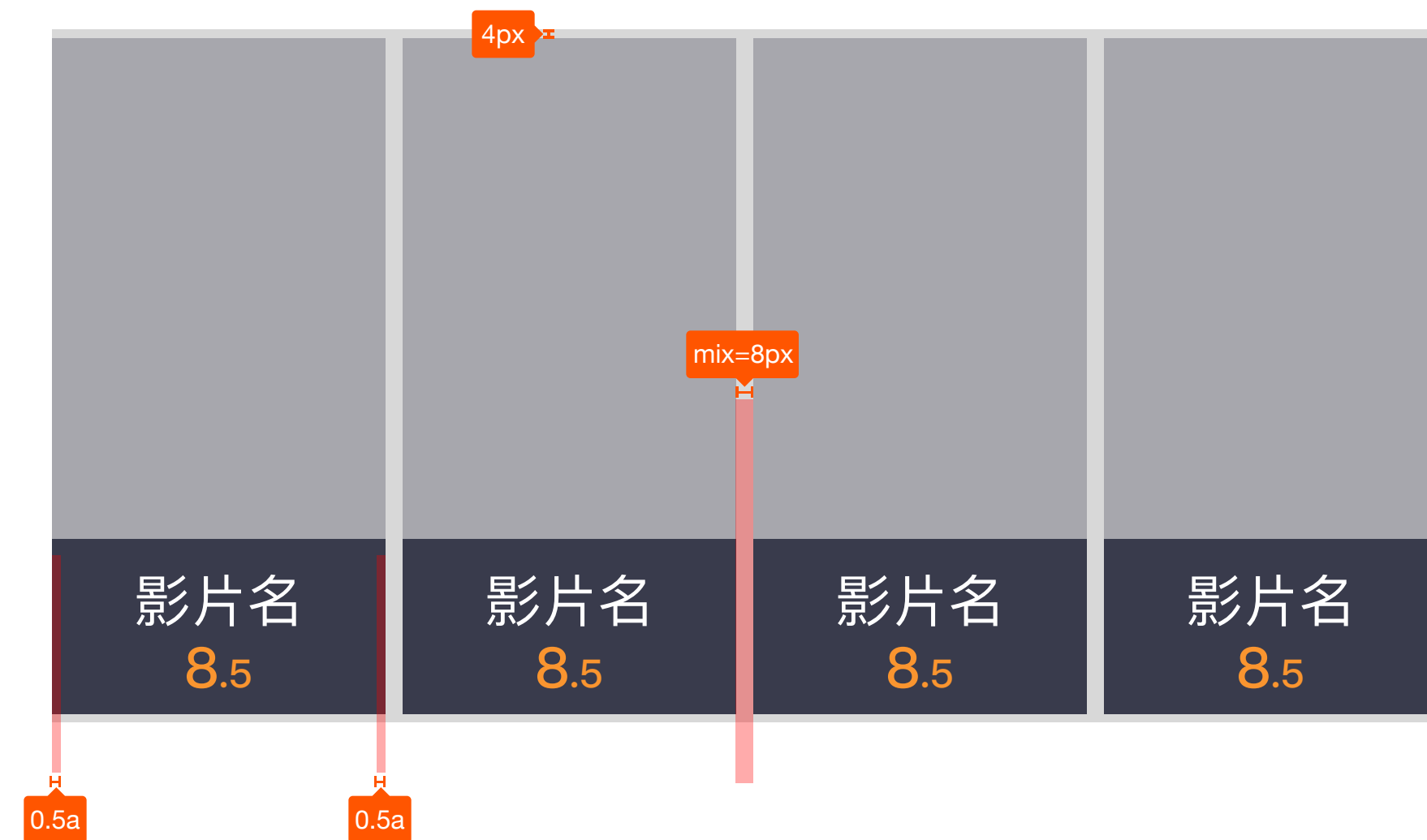
页面布局

横屏半屏电影页面布局

600 && 480



8.5 字体：Arial；字号：28px；20px；行高：28

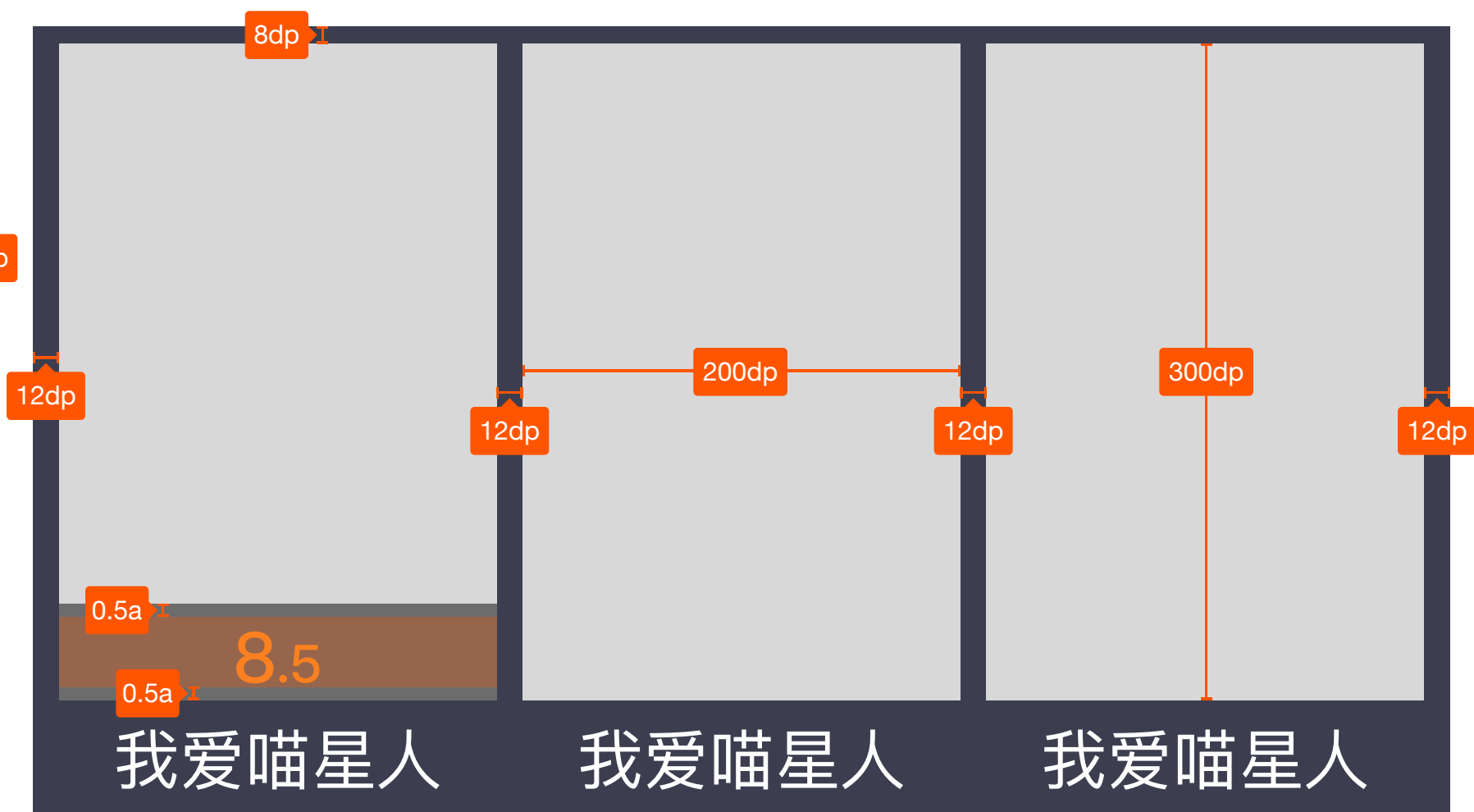
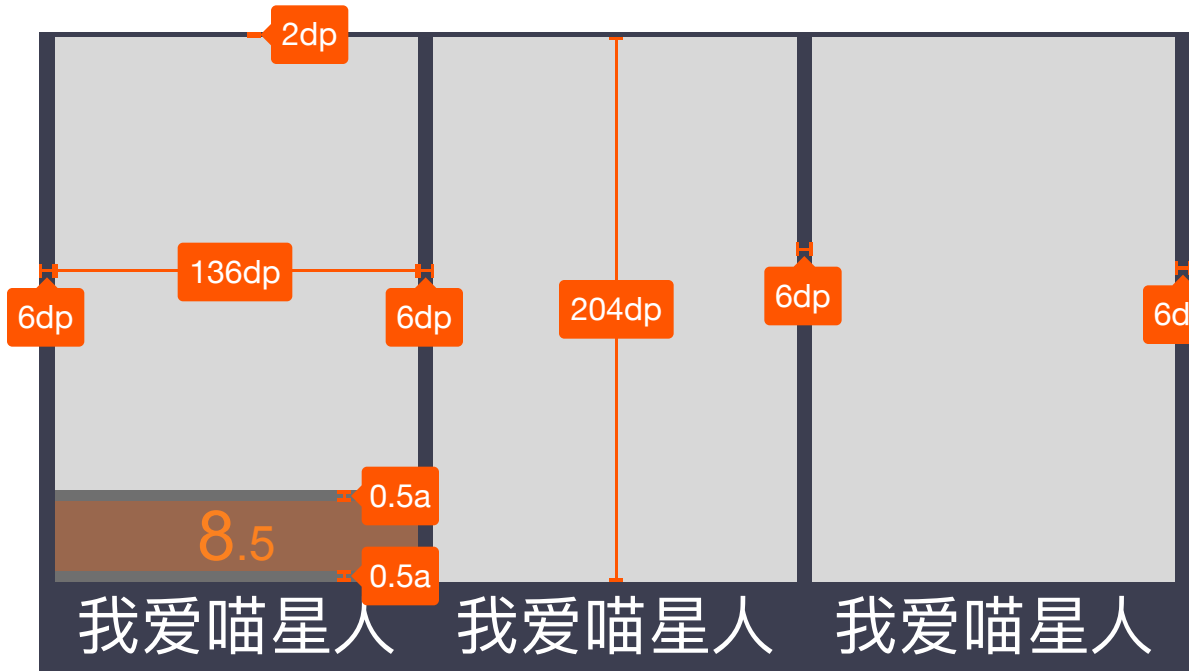
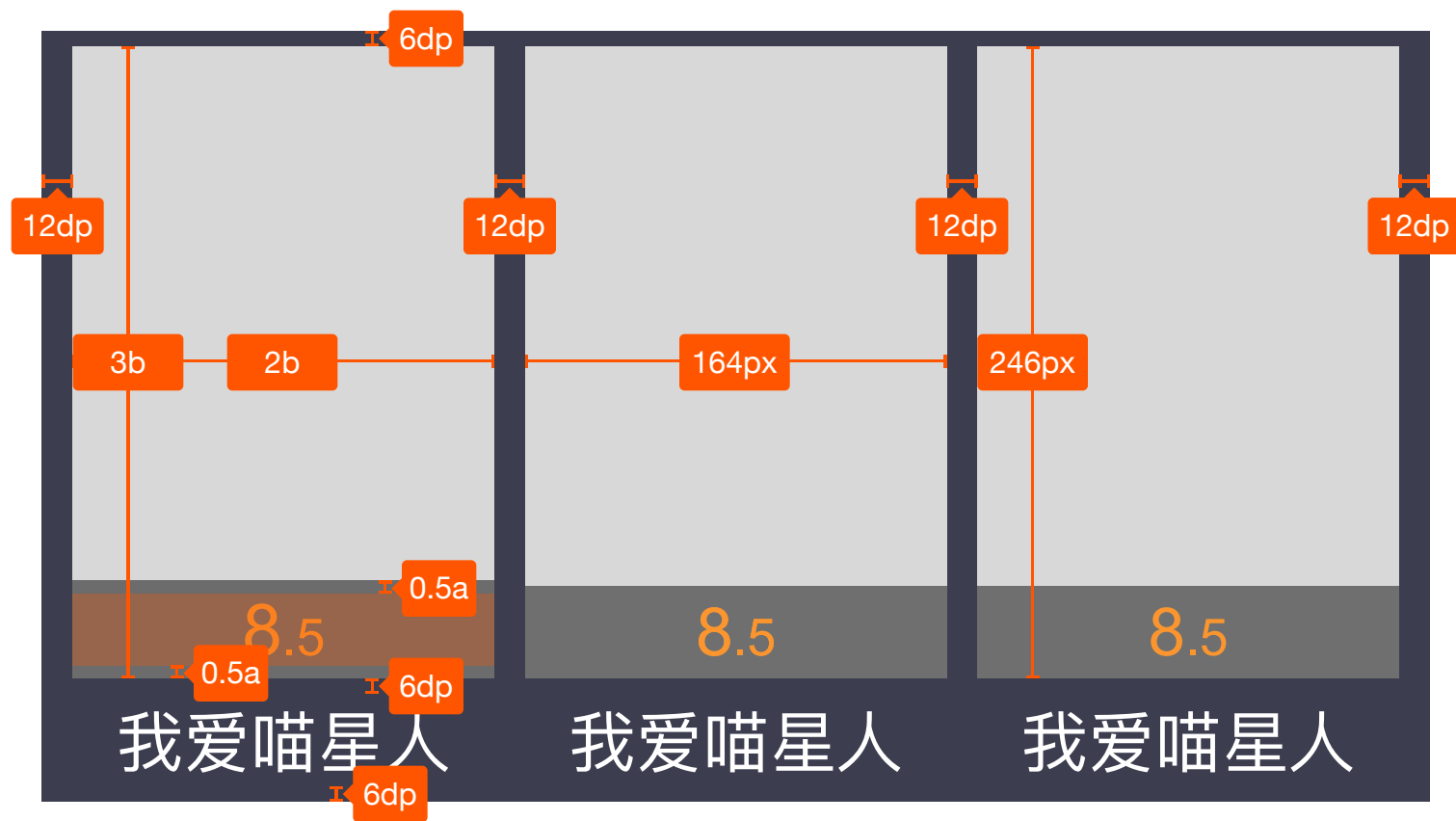


8.5 字体：Arial；字号：26px；18px；行高：26

页面布局

横屏无屏电影页面布局

600 && 480 720



8.5 字体：Arial；字号：28px；20px；行高：28

8.5 字体：Arial；字号：26px；18px；行高：26

8.5 字体：Arial；字号：32px；24px；行高：32

页面布局

横屏无屏电影页面布局

ROW=3时



ROW=3时，不支持显示电影信息，仅作文字显示

页面布局

横屏全屏股票页面布局

720



1024*600

800*480

1280*720

226.41

字号：84；行高：96

226.41

字号：80；行高：92

226.41

字号：90；行高：102

页面布局

横屏无屏股票页面布局



1024*600

苹果
AAPL 226.41

字号：68；行高：80

800*480

苹果
AAPL 226.41

字号：60；行高：72

1280*720

苹果
AAPL 226.41

字号：90；行高：102

页面布局

横屏全屏屏股票页面布局

ROW=3时

苹果
AAPL

226.41 ↑

2a

↑

涨值 +5.34

涨幅 +2.42%

a

↑

昨收 221.07

最高 118.02

a

↑

今开 223.52

最低 116.20

ROW=2时，不支持显示股票信息，仅文本

800*480

苹果
AAPL

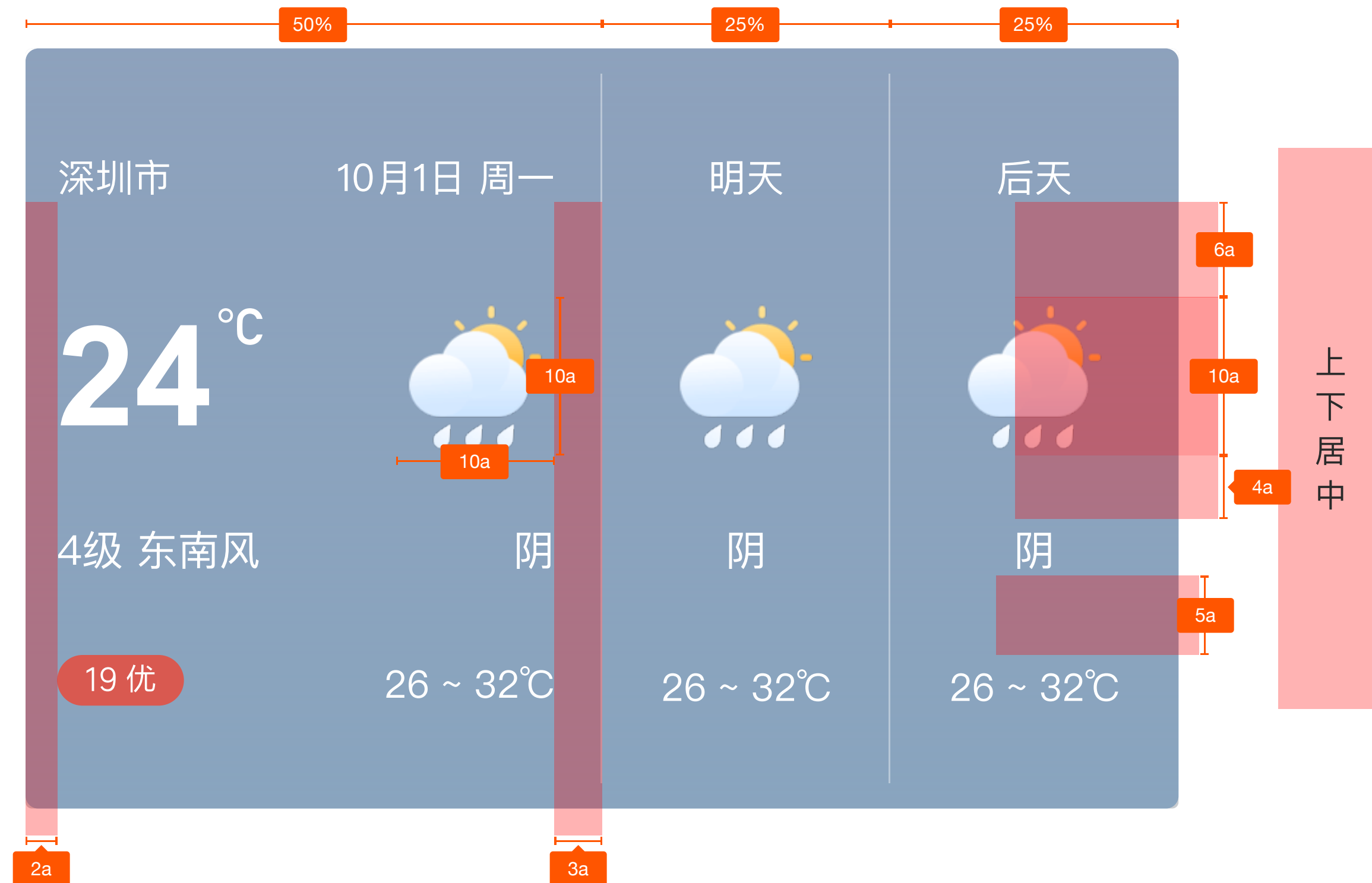
226.41

字号：60；行高：72

页面布局

横屏全屏天气页面布局

600



1024*600

24

字号：88；行高：100

800*480

24

字号：68；行高：80

1280*720

24

字号：108；行高：120



1024*600

24

字号：108；行高：120

800*480

24

字号：84；行高：96

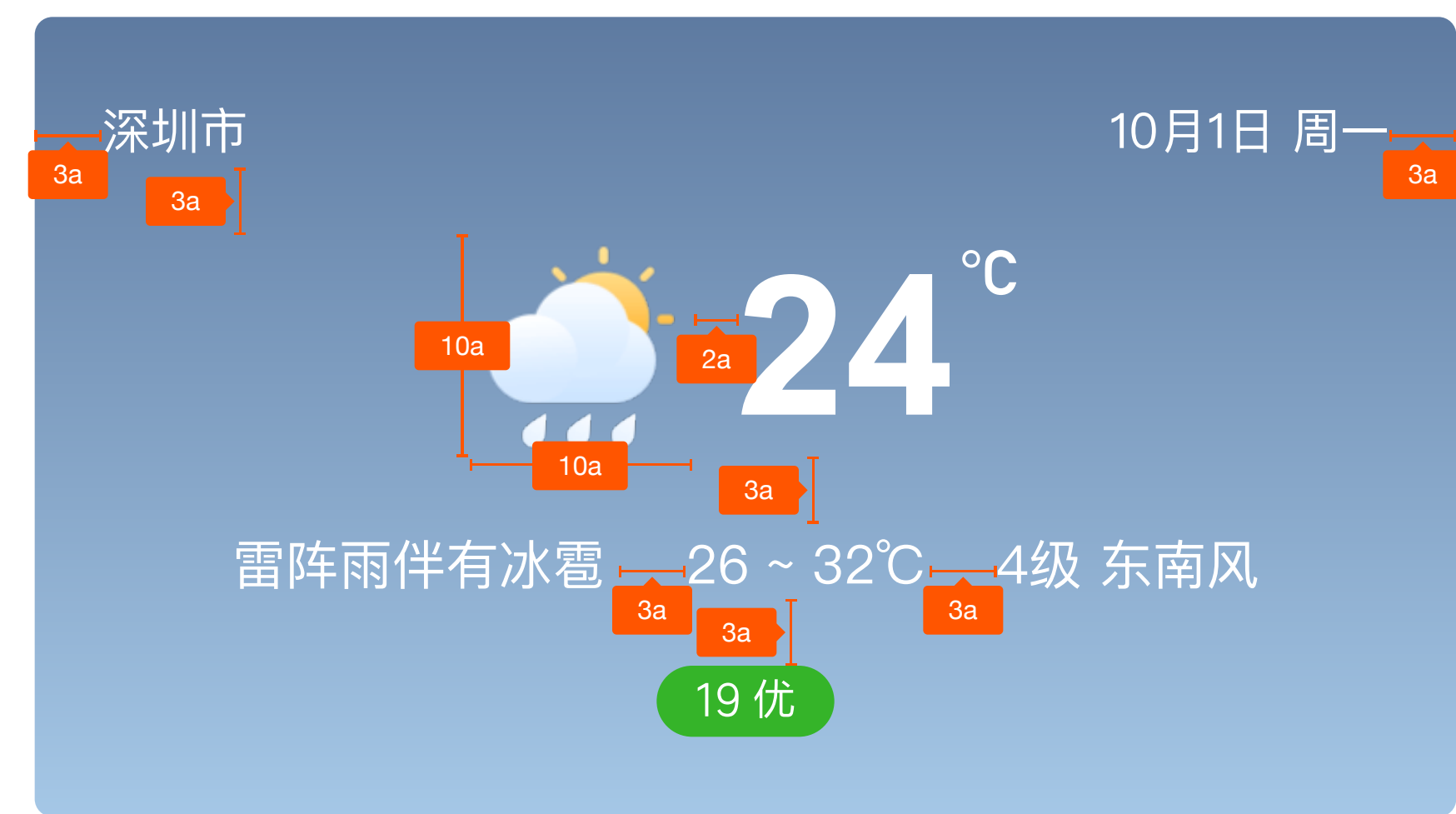
1280*720

24

字号：132；行高：144

页面布局

横屏无屏天气页面布局



页面布局

横屏无屏天气页面布局

ROW=3时

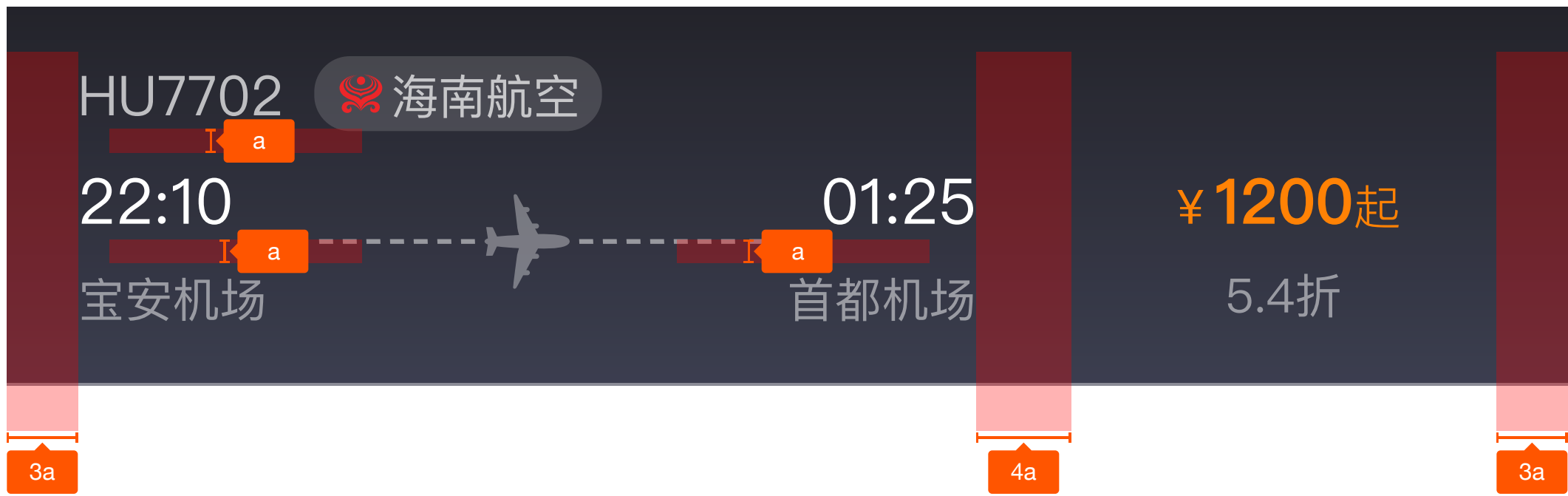
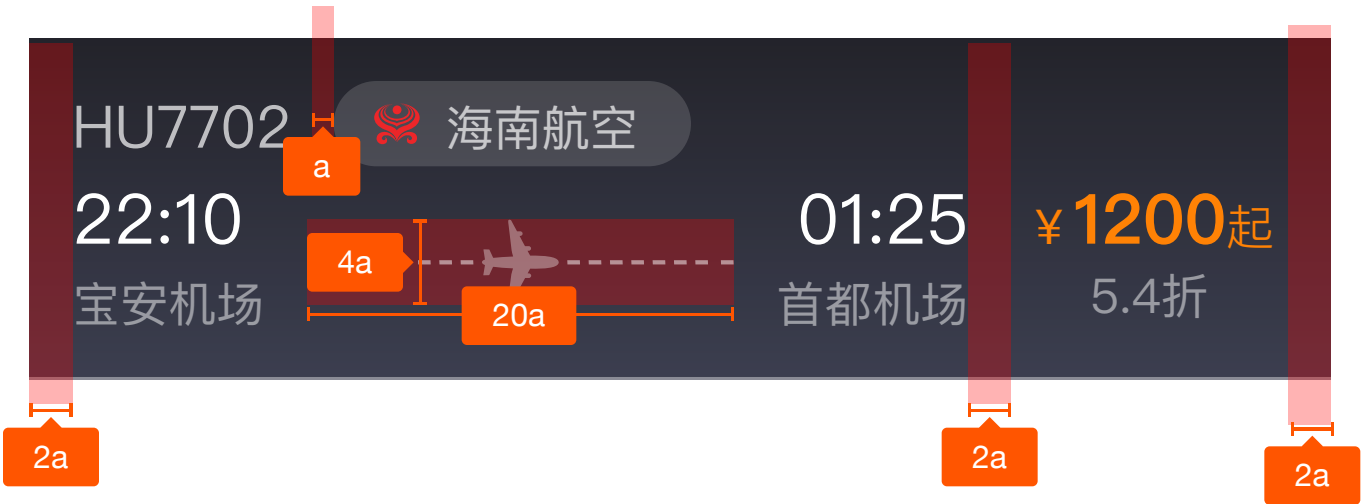


ROW=2时，不支持显示天气列表，仅做文字显示




页面布局

横屏全屏交通页面布局




页面布局

横屏半屏天气页面布局600



页面布局

横屏半屏天气页面布局480



ROW=3时



ROW=2时，不支持显示天气列表，仅做文字显示

页面布局

横屏无屏交通页面布局

HN7702

 海南航空

22:10

宝安机场



01:25

宝安机场

¥1200起

5.4折

HN7702

 海南航空

22:10

宝安机场



01:25

宝安机场

¥1200起

5.4折

HN7702

 海南航空

22:10

宝安机场



01:25

宝安机场

¥1200起

5.4折

HN7702

 海南航空

22:10

宝安机场



01:25

宝安机场

¥1200起

5.4折

页面布局

横屏无屏交通页面布局



页面布局

横屏全半屏二维码页面布局



页面布局

横屏全屏天气页面布局



页面布局

横屏全屏帮助页面布局



页面布局

横屏全屏帮助页面布局



页面布局

横屏提示框



页面元素

Page Element



基础元素

文字

标签	屏幕高	字号	建议行高	备注
h1	480	30	40	单行列表行高
	600	32	44	
	720	36	48	
	840	42	54	
	960	50	62	
	1080	60	72	
h2	480	28	38	全屏对话框文本
	600	30	40	
	720	34	46	
	840			
	960			
	1080			

基础元素

文字

标签	屏幕高	字号	建议行高	备注
h3	480	26	36	多行列表标题， 电影标题，
	600	28	38	
	720	32	44	
	840			
	960			
	1080			
h4	480	24	34	
	600	26	36	
	720	30	40	
	840			
	960			
	1080			

基础元素

文字

标签	屏幕高	字号	建议行高	备注
h5	480	22	32	说明文字
	600	24	34	
	720	28	38	
	840			
	960			
	1080			
h6	480	20	30	文字副标题
	600	22	32	
	720	26	36	
	840			
	960			
	1080			

基础元素

文字

标签	屏幕高	字号	建议行高	备注
h7	480	18	28	小标签字体
	600	20	30	
	720	24	34	
	840			
	960			
	1080			

基础元素

颜色

		色号	使用场景
重要		#16CFFF	主色调，突出颜色，可点击颜色
		#FFFFFF	主标题颜色
一般		#B2FFFFFF	提示语颜色
		#99FFFFFF	副标题颜色
辅助		#FF8205	航班价格颜色
		#F54545	股票上涨颜色
		#00CF4A	股票下跌颜色
		#21FFFFFF	列表背景颜色
		#0CFFFFFF	电影列表背景颜色

基础元素

天气颜色

晴
0067BF
8AD6F7

多云
6AA4CA
C2E6FE

阴
5388AB
A2CFED

小雨
3DACA0
93D2BF

中雨
3D9A9C
59D7B0

大雨
107173
4CCCA4

暴雨
045B5D
C2E6FE

大暴雨
064B49
299092

特大暴雨
002A30
19706E

冰雨
30B1A3
83D3BA

阵雨
3DACA0
93D2BF

雷阵雨
B5AFFC
3044F7

雷阵雨伴有冰雹
3044F7
B5AFFC

雨夹雪
7B96CA
ACCEEF

冰雨
30B1A3
83D3BA

小雪
7B96CA
ACCEEF

中雪
6883B7
8EB5DB

大雪
536D9E
789CBE

暴雪
435B88
5980A6

阵雪
7B96CA
ACCEEF

沙尘暴
C19448
DAB980

扬沙
C19448
DAB980

浮尘
C19448
DAB980

雾
5F6F84
ACC4DA

霾
5F6F84
93ABC0

夜间晴
2A3E58
6B8BAA

夜间多云
253851
5D7D9B

大夜间阵雨
003E67
005679

夜间阵雪
444B57
717B89

未知
525E8B
CCB4B9

基础元素

图标

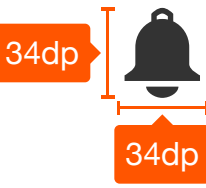
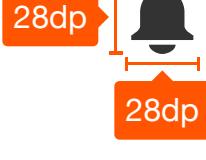
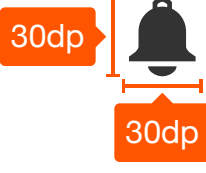

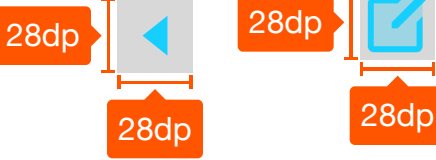
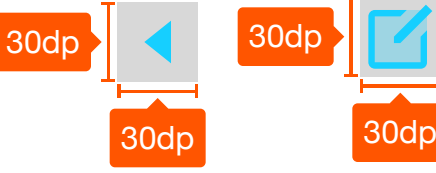
1024*600



800*480



1280*720



1024*600



800*480




1280*480



基础元素

图标

S E R I E S I C O N



基础元素

航空图标

S E R I E S I C O N



基础元素

天气图标



The background is a solid deep purple. It is decorated with several overlapping circles of different colors and sizes: a large dark purple circle in the top left, a large light pink circle in the top right, a medium brown circle on the left, a large bright blue circle in the bottom left, and a large yellow circle in the bottom right. There are also two small circles, one dark purple and one yellow, scattered in the upper right and middle right areas respectively.

Thanks for watch

TXZing User Experience Center