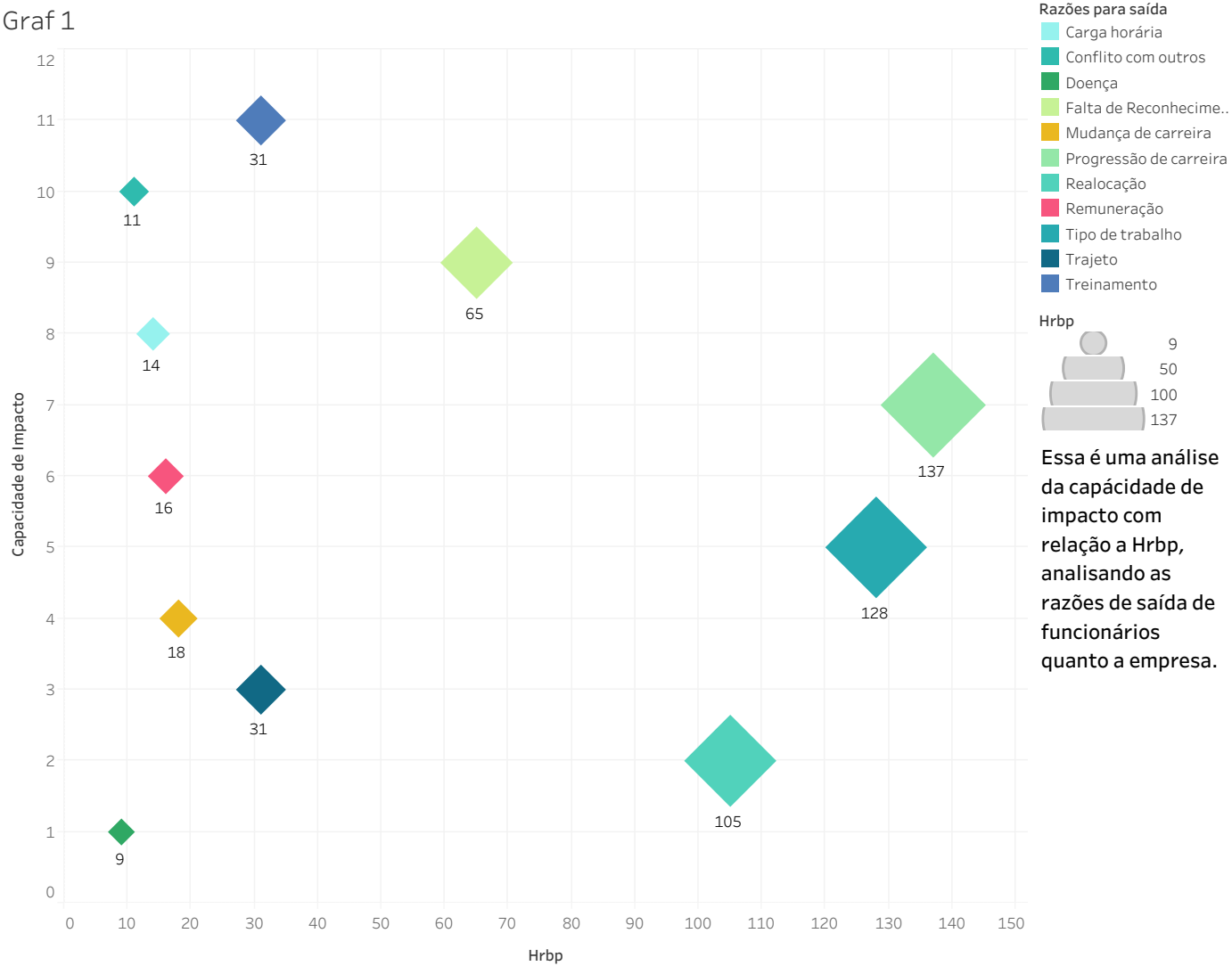


História 1

- Gráfico inicial
- Gráfico secundário
- Gráfico de barra para razões de saída
- Gráfico pizza para razões de saída (Pesq..
- Gráfico pizza para razões de saída (hrbp)

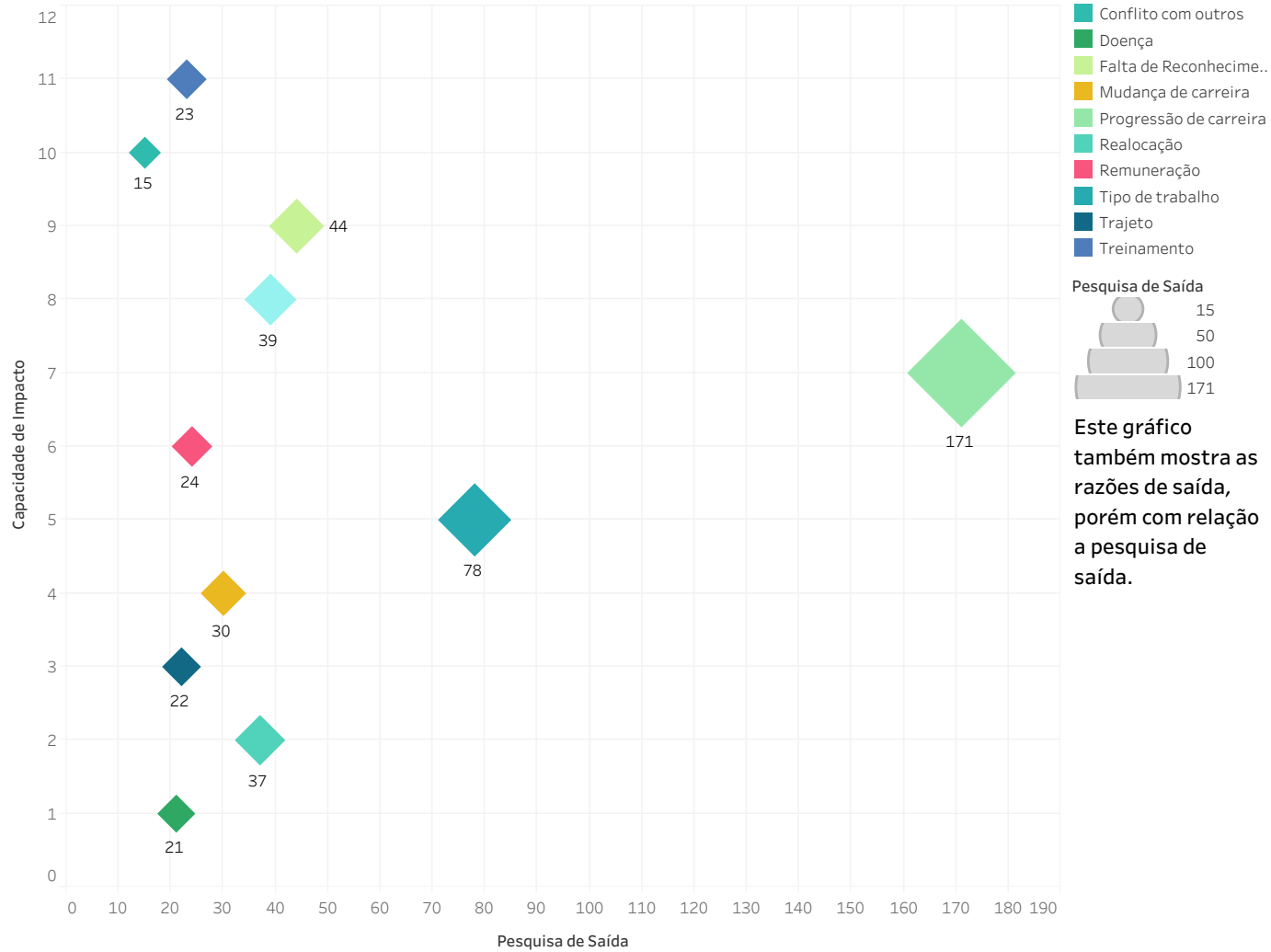
Graf 1



História 1

- Gráfico inicial
- Gráfico secundário
- Gráfico de barra para razões de saída
- Gráfico pizza para razões de saída (Pesq..
- Gráfico pizza para razões de saída (hrbp)

Graf 2



História 1

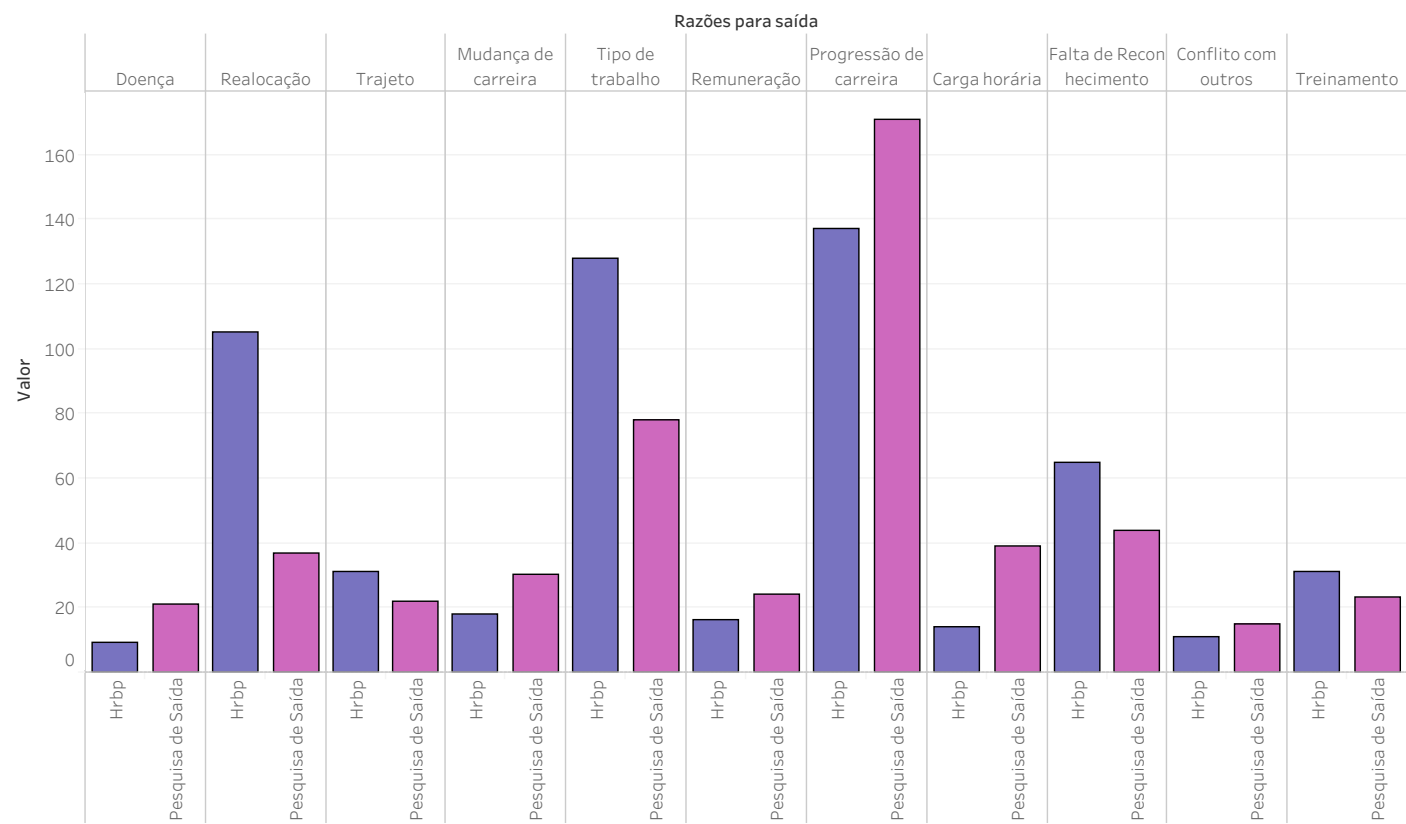
Gráfico inicial	Gráfico secundário	Gráfico de barra para razões de saída	Gráfico pizza para razões de saída (Pesq..	Gráfico pizza para razões de saída (hrbp)
-----------------	--------------------	---------------------------------------	--	---

Nomes de medida

- Hrbp
- Pesquisa de Saída

Este é um gráfico de barra que compara o Hrbp com a pesquisa de saída, em relação as razões de saída dos funcionários, em cada uma das categorias.

Graf 3



História 1

Gráfico inicial	Gráfico secundário	Gráfico de barra para razões de saída	Gráfico pizza para razões de saída (Pesq..	Gráfico pizza para razões de saída (hrbp)
-----------------	--------------------	---------------------------------------	--	---

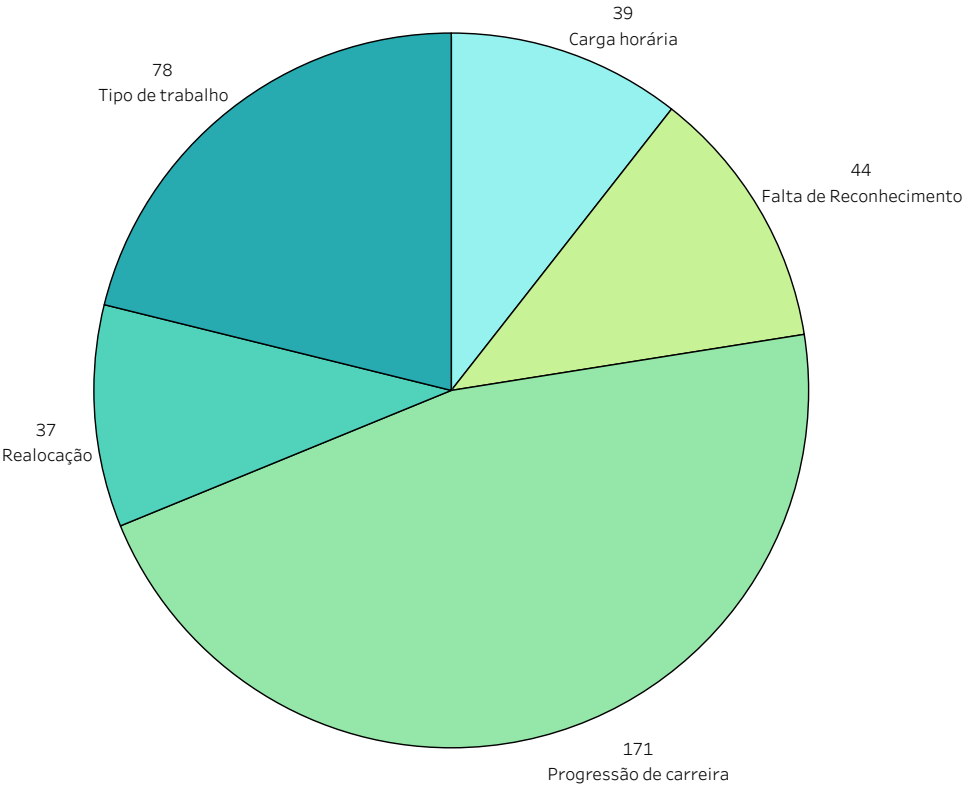
- Razões para saída
- Carga horária
 - Falta de Reconhecimento
 - Progressão de carreira
 - Realocação
 - Tipo de trabalho

Pesquisa de Saída

369

Este gráfico é um modelo pizza, feito para mostrar as 5 principais causas, pelas quais os funcionários saem da empresa. (Em relação a pesquisa de saída)

Graf 4



História 1

Gráfico inicial	Gráfico secundário	Gráfico de barra para razões de saída	Gráfico pizza para razões de saída (Pesq..	Gráfico pizza para razões de saída (hrbp)
-----------------	--------------------	---------------------------------------	--	---



Aqui temos um gráfico para poder fazer os 5 maiores motivos de saída de funcionários em relação ao Hrbp

Graf 5

