

Date :
06/11/2024

Montant encaissé année en cours (\$)
713K

Volume en stock
56K

Valeur du stock (\$)
3,05M

Montant total des commandes (\$)
650K
+ 42% (N-1)

Montant total des commandes N-1 (\$)
373,34K

Chiffre d'Affaires par pays (client) (\$)

Pays	Chiffre d'Affaires (\$)
USA	218K
Finland	116K
Spain	83K
Australia	80K
New Zealand	52K
France	51K
Japan	34K
Belgium	14K

Top 3 des vendeurs (CA en \$) - Année en cours

Vendeurs	Chiffre d'Affaires (en \$)
Leslie Jennings	139K
Gerard Hernandez	133K
Larry Bott	116K

Top 3 des modèles les plus commandés

Modèles	Quantité commandée
1992 Ferrari 360 Spider red	100,00
1969 Dodge Charger	96,00
1917 Maxwell Touring Car	95,00
Total	291,00

Année

Tout

Montant total des commandes (\$)

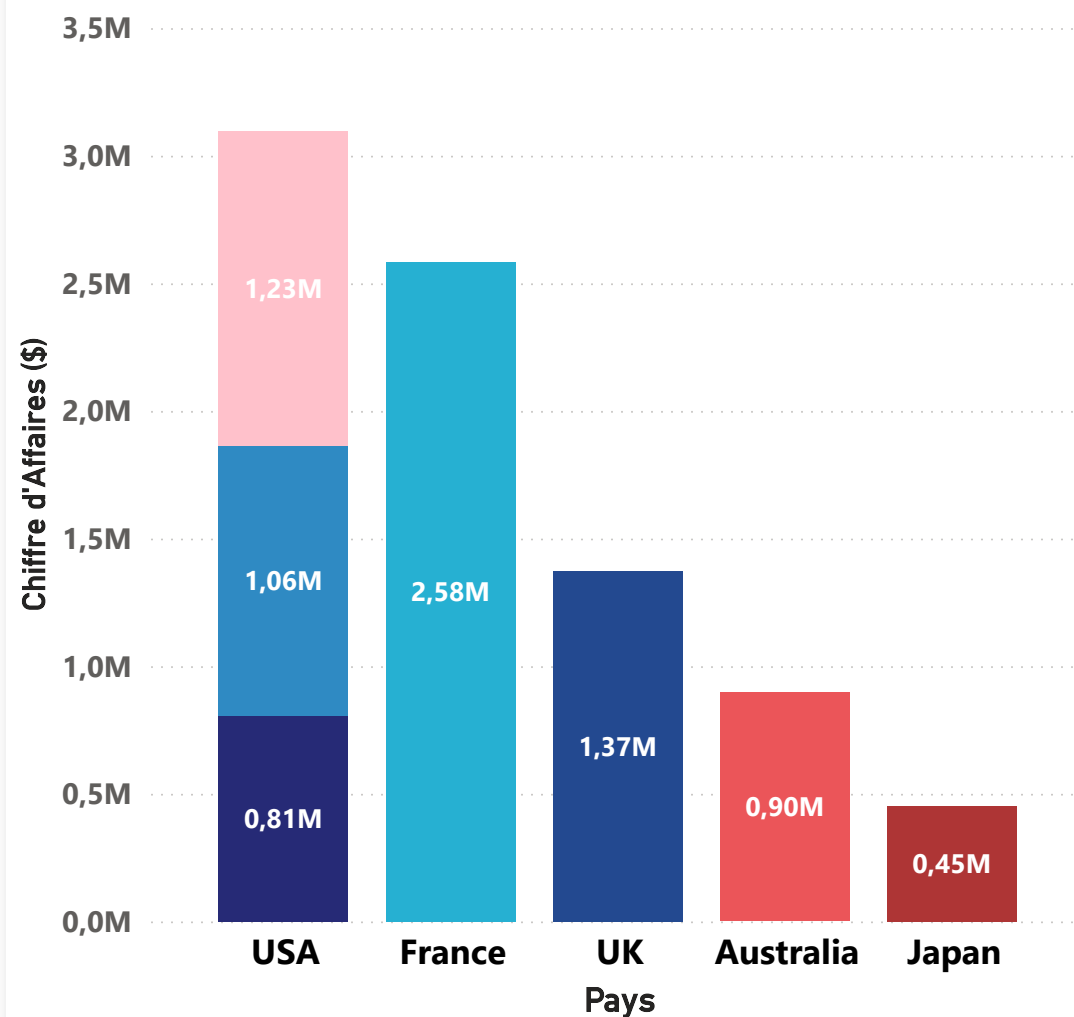
8,40M

Montant total encaissé (\$)

7,95M

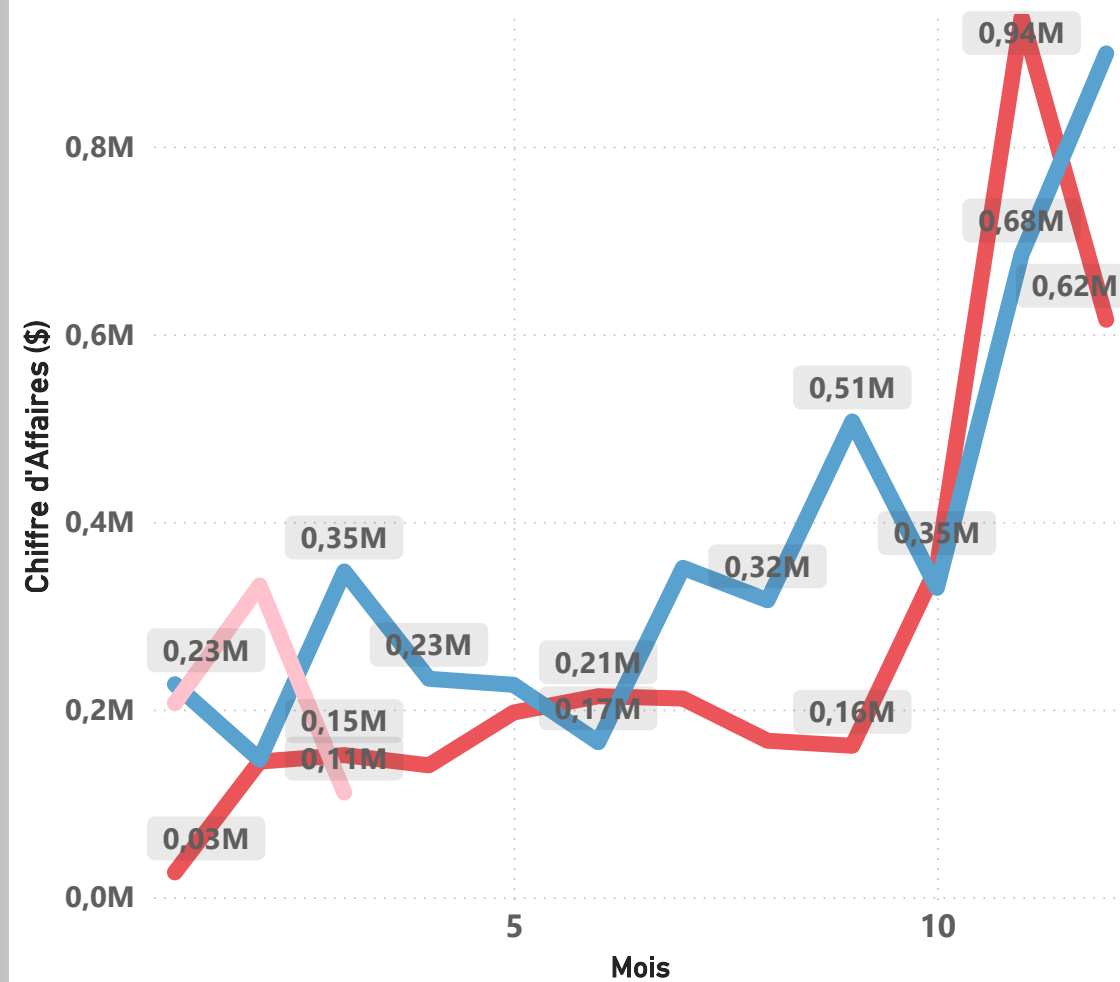
Chiffre d'Affaires par pays (bureaux) (\$)

Ville : ● Boston ● London ● NYC ● Paris ● San Francisco ● Sydney ● Tokyo



Chiffre d'Affaires par mois (\$)

Années ● 2022 ● 2023 ● 2024



Année

Plusieurs sél...▼

Mois

Tout▼

Catégorie(s)

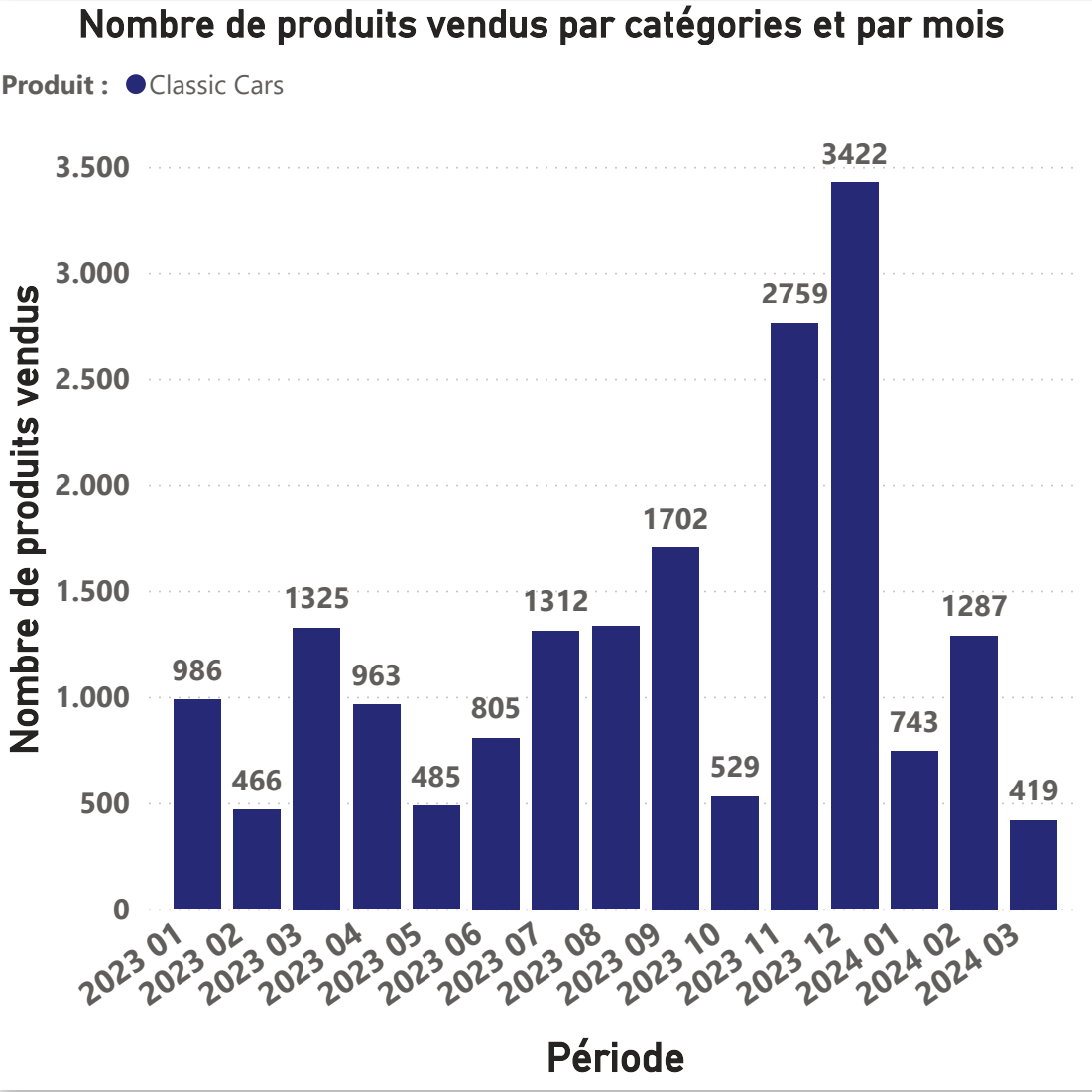
Classic Cars▼

Nombre de produits vendus

18.534

Evolution des ventes par catégorie de produits

Produit	Année	Mois	Quantité	Quantité N-1	Variation (%)
Classic Cars	2023	01 - Janvier	986,00		
Classic Cars	2023	02 - Février	466,00	454,00	2,64
Classic Cars	2023	03 - Mars	1.325,00	603,00	119,73
Classic Cars	2023	04 - Avril	963,00	608,00	58,39
Classic Cars	2023	05 - Mai	485,00	662,00	-26,74
Classic Cars	2023	06 - Juin	805,00	793,00	1,51
Classic Cars	2023	07 - Juillet	1.312,00	862,00	52,20
Classic Cars	2023	08 - Août	1.331,00	438,00	203,88
Classic Cars	2023	09 - Septembre	1.702,00	766,00	122,19
Classic Cars	2023	10 - Octobre	529,00	1.637,00	-67,68
Classic Cars	2023	11 - Novembre	2.759,00	3.301,00	-16,42
Classic Cars	2023	12 - Décembre	3.422,00	2.638,00	29,72
Classic Cars	2024	01 - Janvier	743,00	986,00	-24,65
Classic Cars	2024	02 - Février	1.287,00	466,00	176,18
Classic Cars	2024	03 - Mars	419,00	1.325,00	-68,38
Total	30348		18.534,00		203,88



Pays

Australia

Belgium

Finland

France

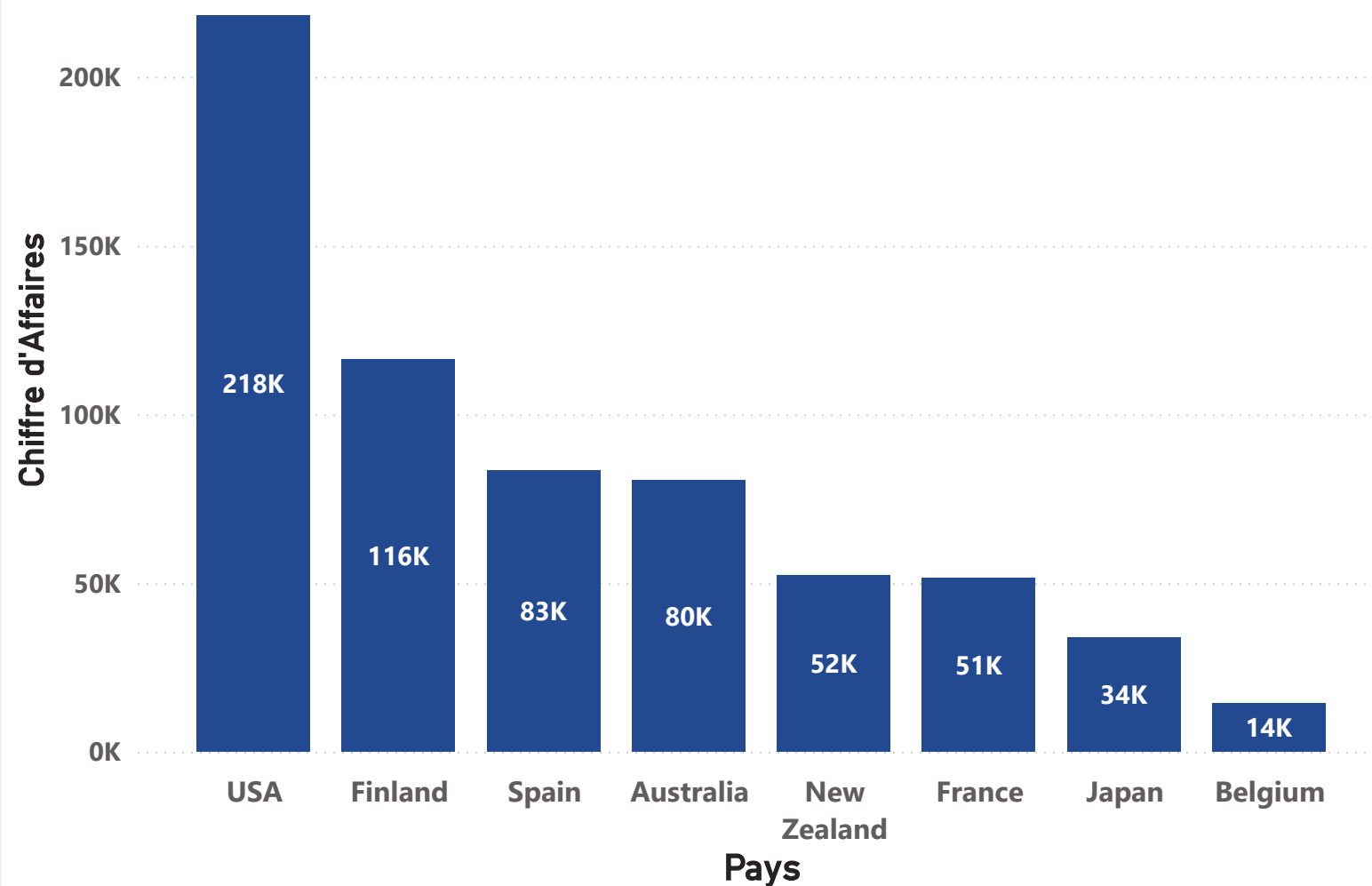
Japan

New Zealand

Spain

USA

Chiffre d'Affaires des deux derniers mois par Pays (\$)





@CJB_Consulting



Homepage



CA par pays



Ventes



Finance - CA



Finance - CDE



Logistique - Stock



Logistique - Commandes



RH

Montant total des
commandes impayées (\$)

257.77K

Nombre de commandes
impayées

10

Pays

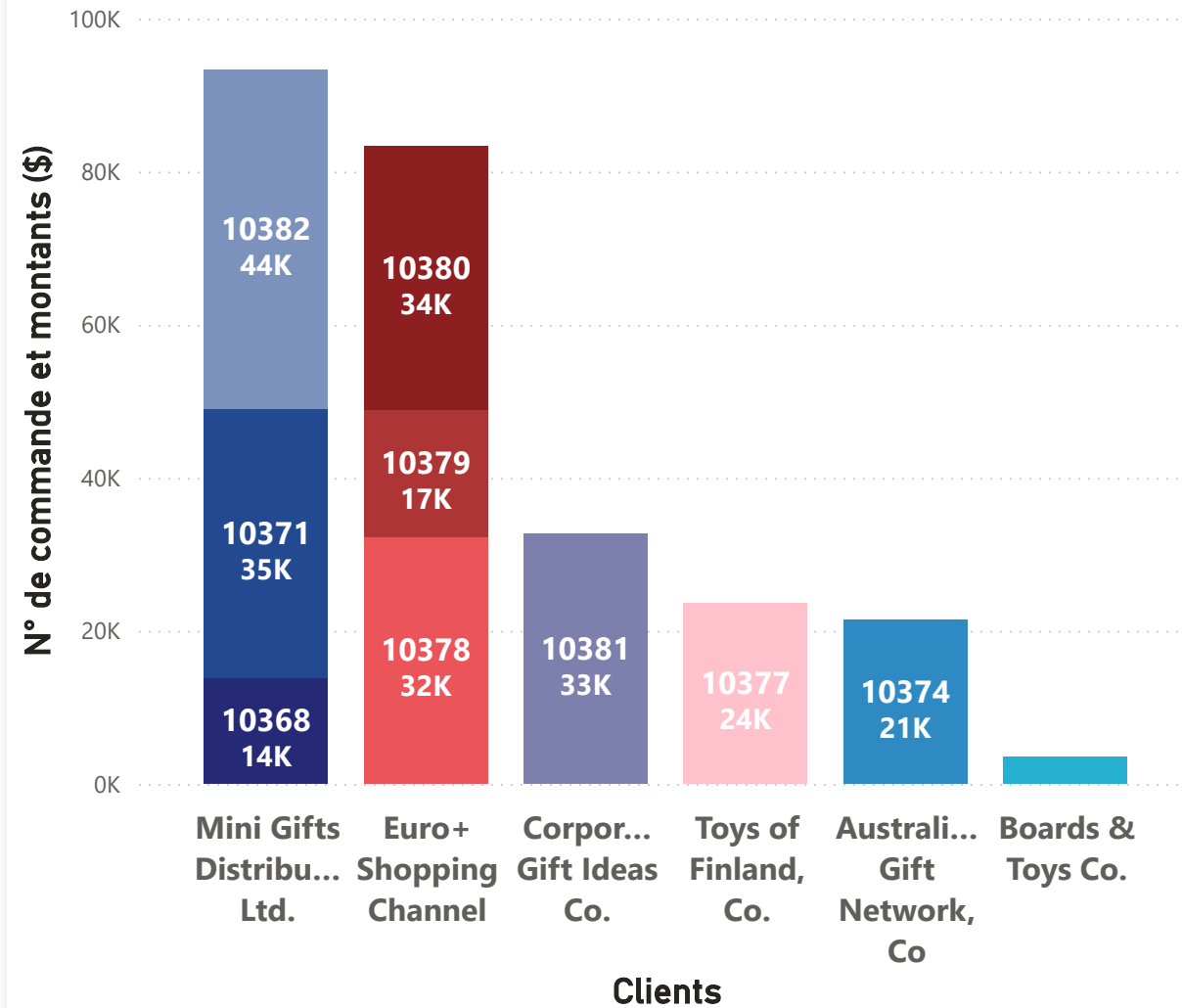
Australia

Finland

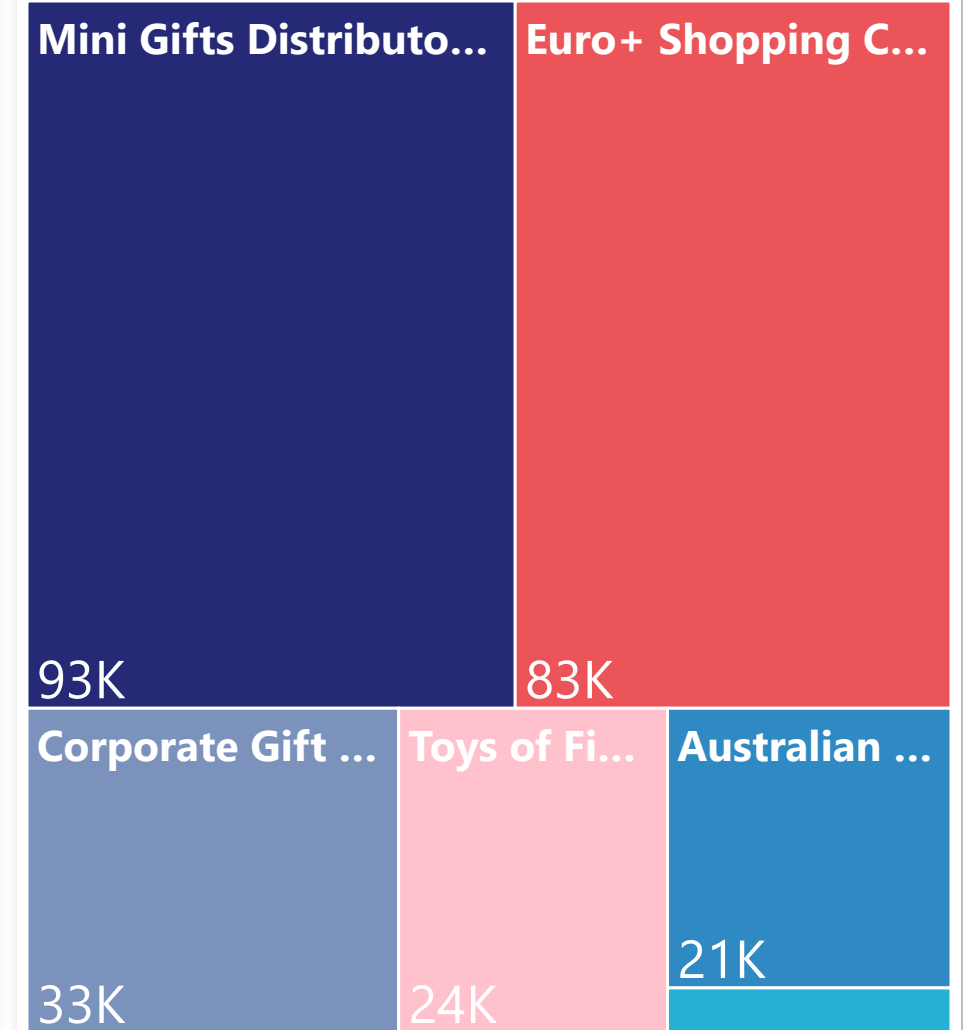
Spain

USA

Commandes impayées par clients (\$)



Répartition des clients



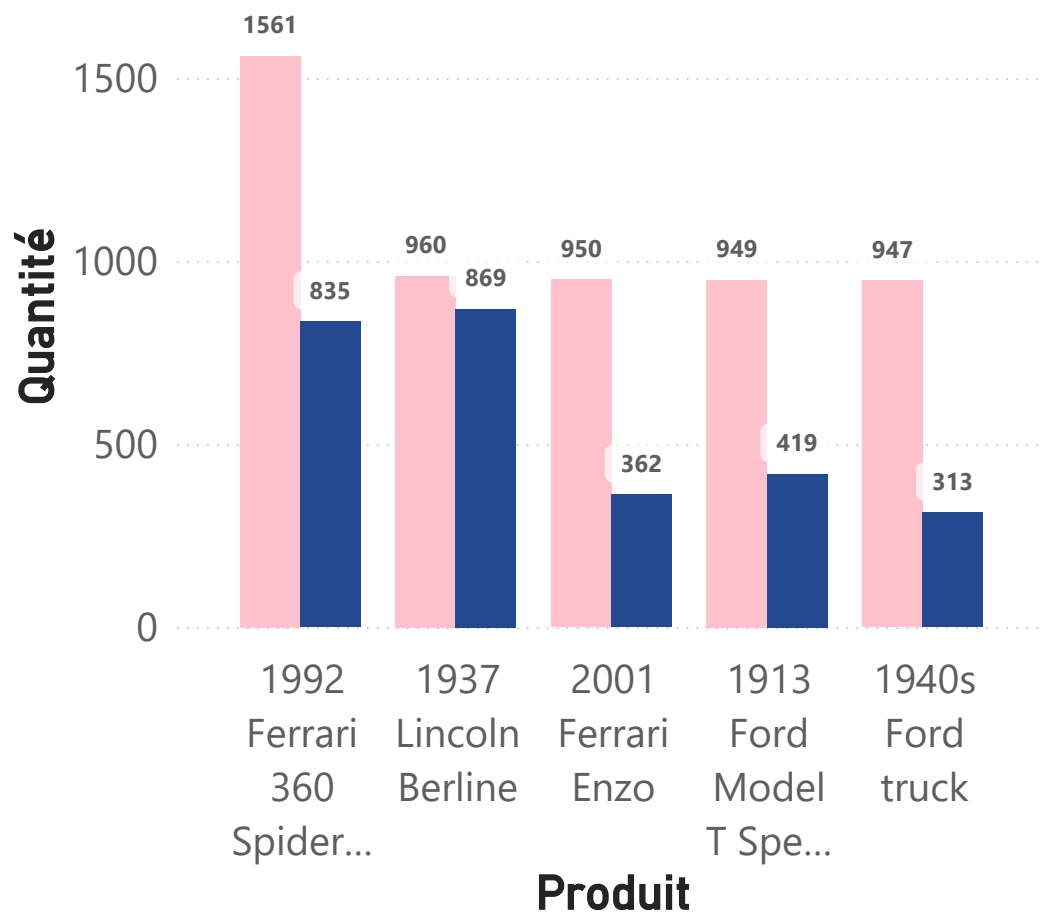
Valeur d'achat du stock actuel (\$)

3,05M

Valeur d'achat du stock actuel (\$)

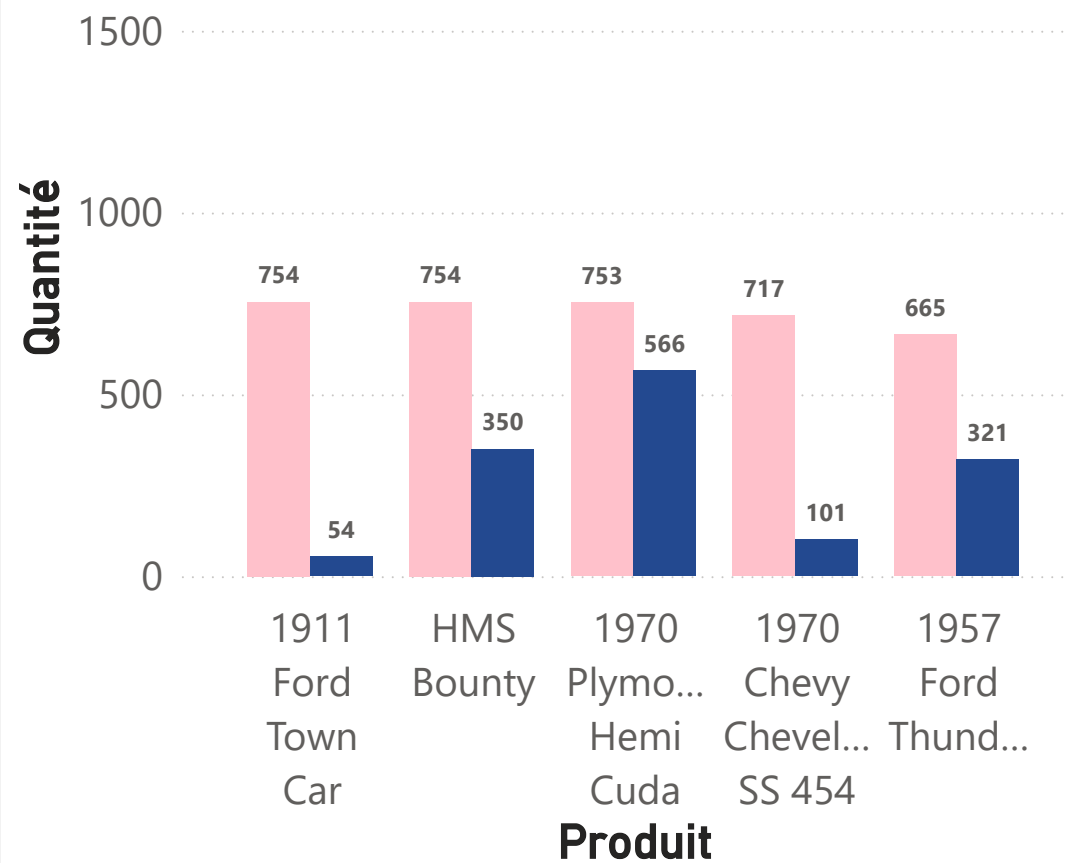
1,17M

Stock des 5 produits les PLUS commandés



● Total produits commandés ● Quantité en stock

Stock des 5 produits les MOINS commandés



● Total produits commandés ● Quantité en stock



Homepage

CA par pays

Ventes

Finance - CA

Finance - CDE

Logistique - Stock

Logistique - Commandes

RH

Quantité de commandes

2649

Année

Plusieurs s...

Mois

Tout

Classic Cars

Motorcycles

Planes

Ships

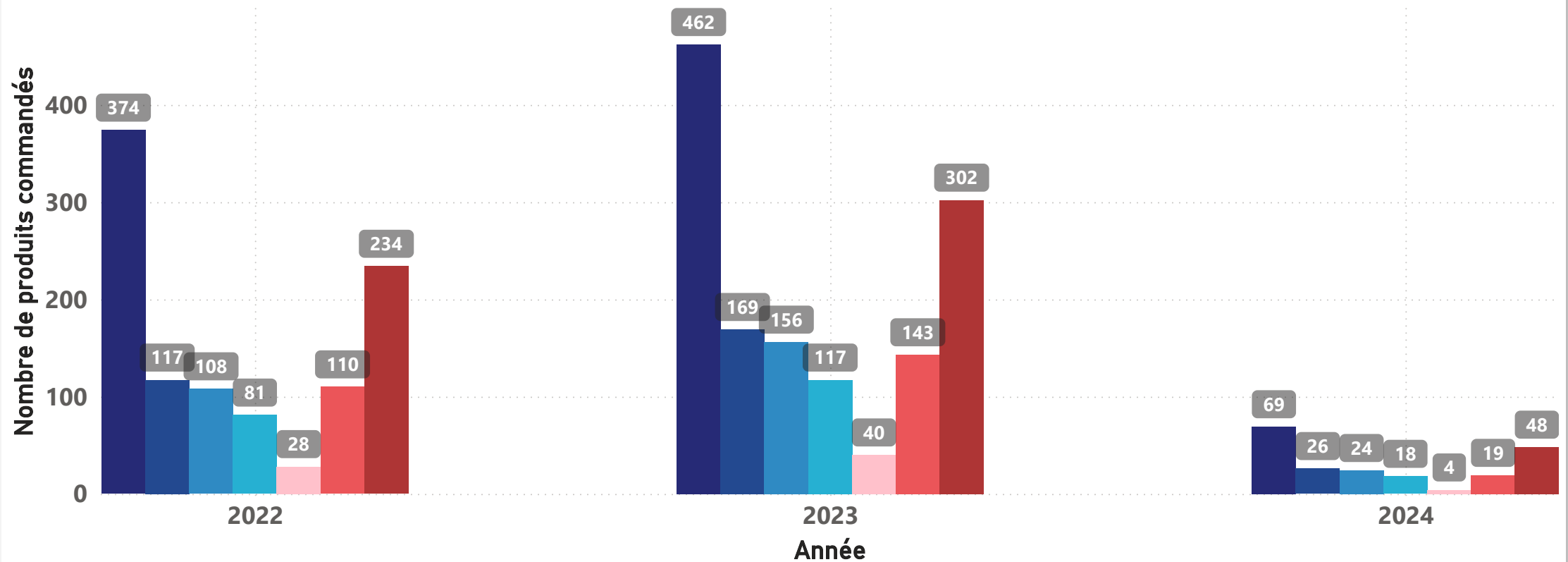
Trains

Trucks and Buses

Vintage Cars

Nombre d'unités commandées / catégorie

Catégories de produits ● Classic Cars ● Motorcycles ● Planes ● Ships ● Trains ● Trucks and Buses ● Vintage Cars



CA total (\$)

3,61M

Année

2022

2023

2024

Homepage

CA par pays

Ventes

Finance - CA

Finance - CDE

Logistique - Stock

Logistique - Commandes

RH

Choix du mois

01 - Janvier

02 - Février

03 - Mars

04 - Avril

05 - Mai

06 - Juin

07 - Juillet

08 - Août

09 - Septembre

10 - Octobre

11 - Novembre

12 - Décembre

Résultat des vendeurs (en €)

