

GUÍA DE INGRESO A LA UNIVERSIDAD TECNOLÓGICA DE PARRAL

¡Bienvenido y bienvenida a esta guía de apoyo para el ingreso a la UTP!

En las siguientes paginas podrás encontrar toda la información relacionada con el proceso de ingreso a tus estudios Universitarios para septiembre-diciembre 2021.

Lee con atención cada paso, para que tu ingreso sea exitoso.

Recuerda que en la UTP todos y todas son bienvenidos consulta nuestra Política General de Igualdad, no Discriminación y Derechos Humanos en: www.utparral.edu.mx





¿CÓMO OBTENER MI FICHA DE INGRESO?

Para tu proceso de ingreso a la UTP en el periodo septiembre-diciembre 2021 deberás registrarte en la página: www.utparral.edu.mx

El costo de la ficha es de \$450.00

PASO 1

OPCIONES DE PAGO DE TU FICHA

En caja de la Universidad	Pago en Banco	Transferencia Bancaria
<p>En las instalaciones de la Universidad, dentro del edificio "A" se encuentra el área de CAJA.</p> <p>Acude de lunes a viernes con horario de 9:00 a 15:00 hrs. (por contingencia)</p> <p>RECUERDA QUE DEBES ATENDER TODAS LAS MEDIDAS DE SEGURIDAD E HIGIENE.</p>	<p>Acude a ventanilla o practicaja del banco BBVA y realiza el pago a la siguiente cuenta bancaria:</p> <p>NÚM DE CUENTA: 0189393331</p> <p>CLABE INTERBANCARIA: 0121500018933315</p> <p>En concepto de pago indica NOMBRE Y APELLIDO</p>	<p>Desde cualquier aplicación bancaria, realiza la transferencia a los siguientes números de cuenta:</p> <p>NÚM DE CUENTA: 0189393331</p> <p>CLABE INTERBANCARIA: 0121500018933315</p> <p>En concepto de pago indica NOMBRE Y APELLIDO</p>
EN TODOS LOS CASOS ¡CONSERVA TU COMPROBANTE!		

PASO 2

REGISTRATE EN LA PLATAFORMA DE FICHAS

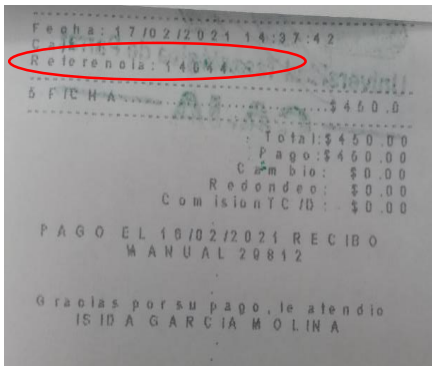
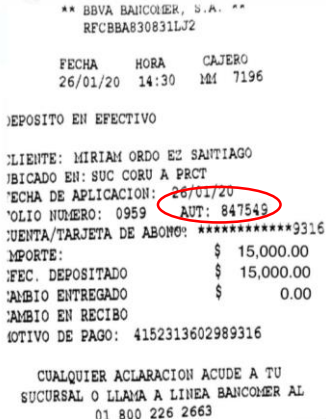

Si ya realizaste tu pago, ingresa a la página de la Universidad y realiza tu registro, dando clic en el siguiente botón:



Posteriormente ingresa a la siguiente sección y captura los datos de tu comprobante de pago:



SI PAGASTE EN:

Caja de la Universidad	Pago en Banco	Transferencia Bancaria
<p style="text-align: center;">CAPTURA # DE RECIBO</p> 	<p style="text-align: center;">CAPTURA # DE AUTORIZACIÓN</p> 	<p style="text-align: center;">CAPTURA # DE FOLIO</p> 

ESCRIBE:

Fecha en la que realizaste el pago _____

Forma de pago: *Caja de la Universidad
*Banco, ventanilla, practicaja
*Transferencia bancaria

PASO 3
REGISTRA TUS DATOS GENERALES



CAPTURA TUS DATOS EN MAYÚSCULAS

Entre ellos te preguntarán:

- CURP
- E-mail
- Nombre completo
- Tipo de sangre
- Datos de nacimiento
- Domicilio
- Preparatoria de procedencia
- Carrera de ingreso

Al final de tu registro se imprimirá en PDF tu ficha y un número de aspirante que será una matrícula necesaria para tu examen

Ej. 82020XXX






PASO 4

PREPÁRATE PARA TU EXAMEN DE INGRESO

CENEVAL EXANI-II

Para el registro a tu examen deberás ingresar a la página de la Universidad (www.utparral.edu.mx) en la sección de fichas y dar click en los siguientes iconos:



NOTA: El examen se realizará en línea desde tu casa, es necesario realizar una serie de pasos previos para llevarlo a cabo.




- Considera obtener tu pase de entrada del sistema CENEVAL, el cual se generará después de tu registro, así mismo se enviará a tu correo electrónico un número de folio.
- Contar con una identificación con fotografía (INE, escolar o pasaporte)
- Contar con un equipo de cómputo de escritorio o laptop con cámara web y micrófono e internet, **NO podrá usarse Tablet o celulares**, puede ser propio o prestado, preferentemente el equipo deberá ser Windows 8 o superior o Mac 10.12 o superior




PREVIO AL EXAMEN

Comprueba que en tu computadora podrás hacer el examen ingresando al sistema de compatibilidad desde la página de la UTP, dando click en el siguiente icono:



Si te arroja un error, TU COMPUTADORA NO ES COMPATIBLE.

Deberás instalar el navegador con el que realizarás tu examen, descargándolo en el siguiente icono:



Considera que se realizará un **examen de prueba** de 16 preguntas días antes del examen, deberás usar la computadora en la que instalaste los programas de CENEVAL, la fecha del examen de prueba será el **9 de junio del 2021** recibirás tu acceso a dicho examen en tu correo electrónico (**recuerda revisar correos no deseados**)



SI NO CUENTAS CON COMPUTADORA O NO ES COMPATIBLE PARA EL EXAMEN.

APARTA TU LUGAR PARA REALIZAR TU EXAMEN EN LAS INSTALACIONES DE LA UNIVERSIDAD.


COMUNÍCATE CON NOSOTROS AL TELÉFONO: 6271186400 EXT. 211 antes del 16 de junio de 9:00 am a 3:00 pm de lunes a viernes

**FECHA DE EXAMEN
JUEVES 17 DE JUNIO
A LAS 9:00 AM**




NOTA: El examen consta de dos partes, recuerda concluir cada una al finalizar,

TIENES DUDAS DEL EXAMEN O SUS PASOS PREVIOS puedes consultar el tutorial de instalación y realización de examen y la guía de estudio



RESULTADOS DE EXAMEN LUNES 21 DE JUNIO

**En página oficial de la UTP
y redes sociales**



PASO 5 PREPÁRATE PARA TU INSCRIPCIÓN

**Si fuiste aceptado te deberás inscribir
del 16 al 21 de agosto del 2021
para lo cual deberás hacerlo
acudiendo a las instalaciones de la Universidad.**



**Realiza el pago de inscripción en la UTP
(edificio “D” biblioteca)**

COSTOS DE INSCRIPCIÓN

Escolarizada: \$1,800.00 cuatrimestral

Despresurizada: \$2,900.00 cuatrimestral

Pregunta por el descuento por ser estudiante de nuevo ingreso



**Presenta la siguiente documentación para la
inscripción a la UTP en servicios escolares**

- Ficha de registro del sistema de la UTP impresa
- Certificado de estudios de educación media superior(original y 3 copias), o bien constancia que avale la terminación de estudios (original).
- Acta de nacimiento (original y 3 copias)
- CURP (original y 3 copias)
- Certificado médico indicando tipo de sangre (original y 1 copia)
- 6 fotografías tamaño infantil a color (hombres con camisa y sin barba)
- Constancia de vigencia de derechos IMSS obtenida de: www.gob.mx/afiliatealimss
- Comprobante de pago por concepto de cuota de inscripción (se genera en caja)
- Carpeta color manila tamaño oficio

**SI NO CUENTAS CON ALGÚN DOCUMENTO “NO TE PREOCUPES”
ACUDE SIN ÉL Y TE DIREMOS COMO RESOLVERLO**



Las fechas de recepción para inscripción se realizarán bajo el siguiente calendario:

Fecha	Horario de atención	Carreras
Lunes 16 de agosto	9:00 am a 11:00 am	Licenciatura en Gestión de Negocios y Proyectos
	11:00 am a 1:00 pm	Ingeniería Industrial
Martes 17 de agosto	9:00 am a 1:00 pm	Ingeniería en Minería
Miércoles 18 de agosto	9:00 am a 1:00 pm	Ingeniería en Agricultura Sustentable y Protegida
	11:00 am a 1:00 pm	Ingeniería en Redes Inteligentes y Ciberseguridad
Jueves 19 de agosto	9:00 am a 1:00 pm	Ingeniería en Mantenimiento Industrial Área Maquinaria Pesada
Viernes 20 de agosto	9:00 am a 1:00 pm	Aspirantes que no pudieron presentarse en los días anteriores (todas las carreras)
Sábado 21 de agosto	9:00 am a 1:00 pm	Aspirantes que corresponden a las carreras despresurizadas (todas las carreras)



UNA VEZ INSCRITO DEBERÁS REALIZAR UN CURSO DE INDUCCION OBLIGATORIO

Realiza tu curso de inducción del **23 de agosto al 3 de septiembre del 2021**, en tu inscripción se te dará detalles de cómo hacerlo



**6 de septiembre del 2021
para alumnado escolarizado.**

**10 de septiembre del 2021
para alumnado despresurizado.**

Tienes dudas:

Comunícate a Servicios Escolares

627 118 64 00 ext. 211

de lunes a viernes de 9:00 AM a 3:00 PM

Correo: escolares@utparral.edu.mx