

# **Painel Aprimoramento da Gestão**



**Clique aqui  
para iniciar**

# Acompanhamento Orçamentário

Ano

2018

2019

Tipo de despesa

Todos

Unidade Orçamentaria

Todos



Dotação Atualizada

2,50 Bi



Empenhado

1,56 Bi



Líquida

1,36 Bi



Paga

1,36 Bi

Despesa Empenhada Dotação Atualizada

62,54%

Despesa Liquidada/ Despesa Empenhada

87,30%

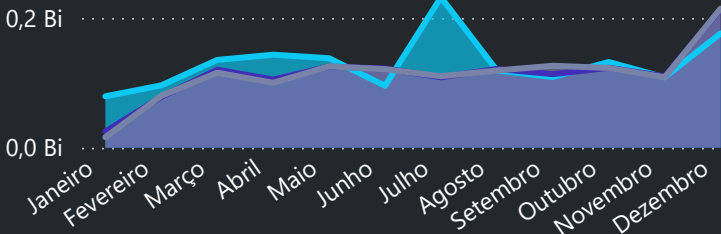
## Acompanhamento Orçamentário por Subgrupo

Despesas Empenhadas Despesas Liquidadas Despesas Pagas

Água e Esgoto, Energia, Gás  
Aposentadorias e Reformas  
Armazenagem  
Assessoria, Auditoria, Consultoria

0 Mi 50 Mi 100 Mi 150 Mi 200 Mi 250 Mi 300 Mi

## Execução Orçamentária



## Acompanhamento Orçamentária por Ação, Grupo de despesas e Fonte

Ação Orçamentária	Grupo de Despesa	Fonte	Dotação Atualizada	Despesas Empenhadas	Despesas Liquidadas	Despesas Pagas
2000 - Administracao Da Unidade	3 - Outras Despesas Correntes	0100	505.208.081,00	470.630.400,74	428.794.864,34	426.229.478,09
2000 - Administracao Da Unidade	3 - Outras Despesas Correntes	0132	634.477.793,00	336.836.547,72	267.846.795,36	267.343.364,01
2000 - Administracao Da Unidade	3 - Outras Despesas Correntes	0139	52.000.000,00	11.792.197,68	7.779.359,86	7.765.914,86
2000 - Administracao Da Unidade	3 - Outras Despesas Correntes	0150	757.468.718,00	216.612.001,69	193.812.461,38	193.786.849,24
2000 - Administracao Da Unidade	3 - Outras Despesas Correntes	0157	134.374.035,00	131.856.673,67	122.724.554,19	121.199.414,15
Total			2.499.415.052,00	1.563.016.060,09	1.364.573.583,96	1.358.748.383,22

Mapa do Brasil

Ano

2018

2019

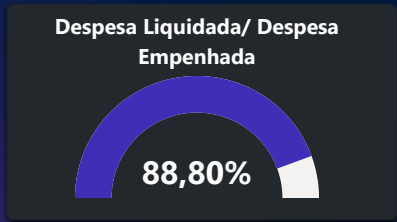
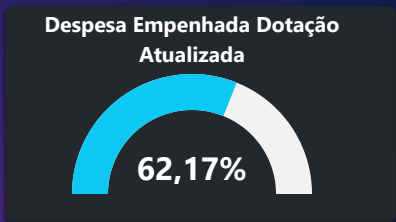
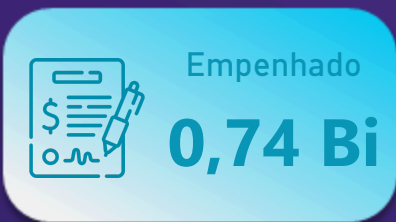
Todos

UF da UGE

Todos

UGE Unidade Gestora Executora

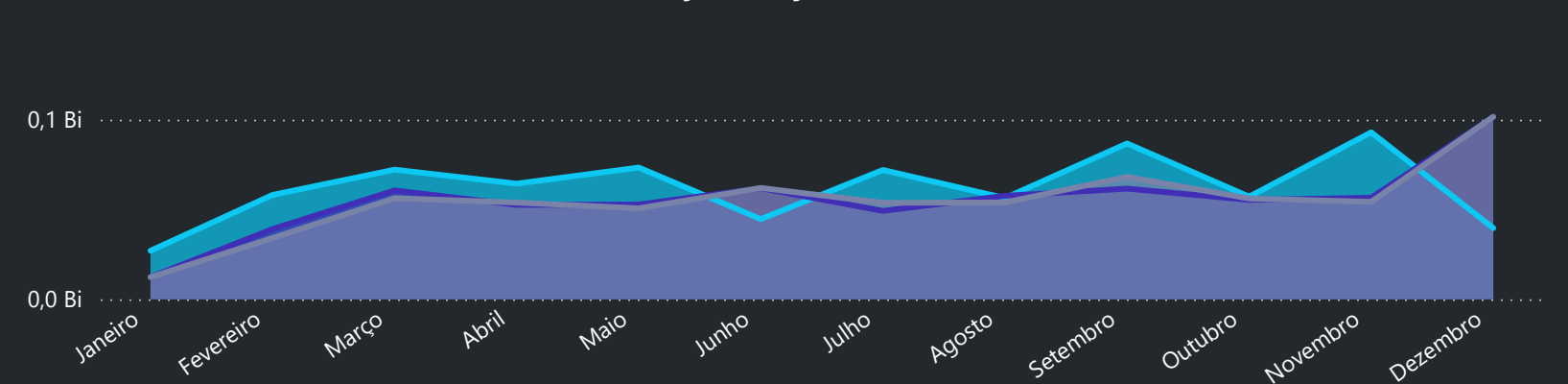
Todos



Acompanhamento Orçamentária por Ação, Grupo de despesas e Fonte

UGE	Despesas Empenhadas	Despesas Liquidadas	Despesas Pagas
008046 - Superintendencia De Administracao - Df	171.542.562,94	150.836.503,21	150.661.585,44
008004 - Coordenacao-Geral De Gestao De Pessoas	121.779.677,87	120.752.870,86	120.752.870,86
008042 - Superintendencia Reg. Adm. - Sao Paulo	83.546.637,17	72.655.411,56	72.655.411,56
008039 - Superintendencia Reg. Adm. -Minas Gerais	36.760.652,26	34.173.396,81	31.859.117,43
Total	743.803.133,97	660.509.162,73	656.318.832,60

Execução Orçamentária



Mapa do Brasil por UGE-UF

