

CLON

CeX

1.Introducción	2
2.Estructura del proyecto	2
3.Barra de navegación	2
4. Barra de tabs	3
5. Notificación de construcción	3
6. Sección de cards de videojuegos	4
7.Menú lateral	4
8.Footer	5
9. Conclusión	5

1.Introducción

El sitio web de CeX es una plataforma diseñada para la compra y venta de productos electrónicos, juegos, series y más. La memoria del proyecto proporciona detalles sobre la estructura, diseño y funcionalidades implementadas en el sitio.

2.Estructura del proyecto

El proyecto utiliza el lenguaje de marcado HTML para la estructura de las páginas. La presentación se mejora con estilos proporcionados por la biblioteca de CSS Bulma y están modificadas con sus variables correspondientes de sass. Además, se emplea JavaScript para la funcionalidad interactiva en la barra de navegación.

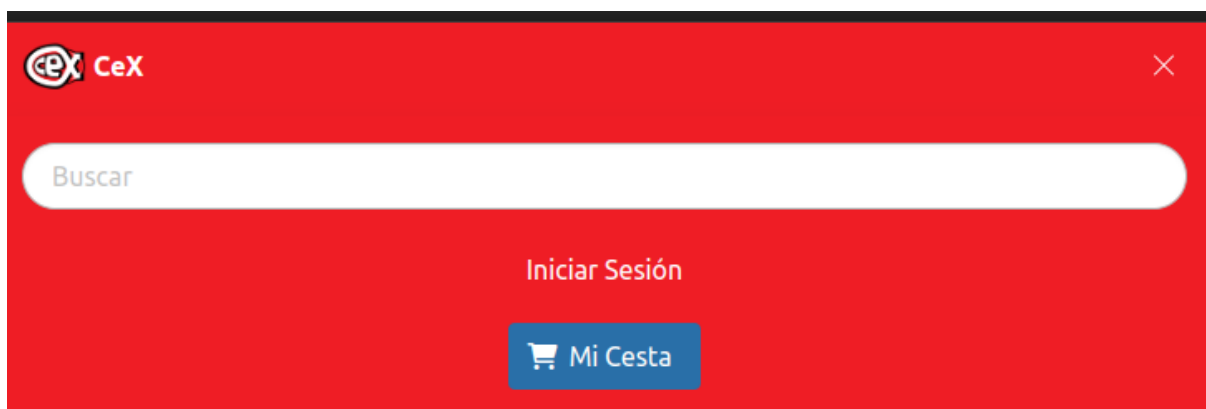
3.Barra de navegación

- La barra de navegación es responsiva y utiliza la clase "navbar" de Bulma.
- Incluye el logo de CeX y un enlace al inicio.
- El menú principal está estructurado con opciones como "Inicio", "Juegos", "Series", "Móviles" y "Electrónica".
- Se implementa un botón "navbar-burger" para dispositivos móviles que despliega el menú al hacer clic.

Vista pc y tablet:

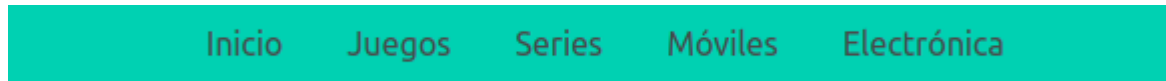


Vista móvil:



4. Barra de tabs

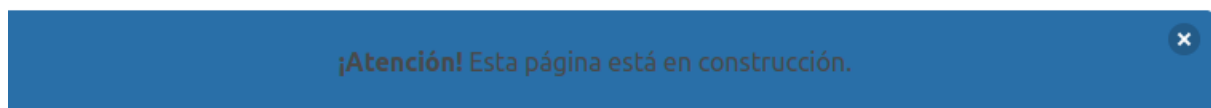
El menú principal está estructurado con opciones como "Inicio", "Juegos", "Series", "Móviles" y "Electrónica".



Esta barra solamente se podrá ver en vista pc y vista tablet, cuando sea vista móvil se ocultará.

5. Notificación de construcción

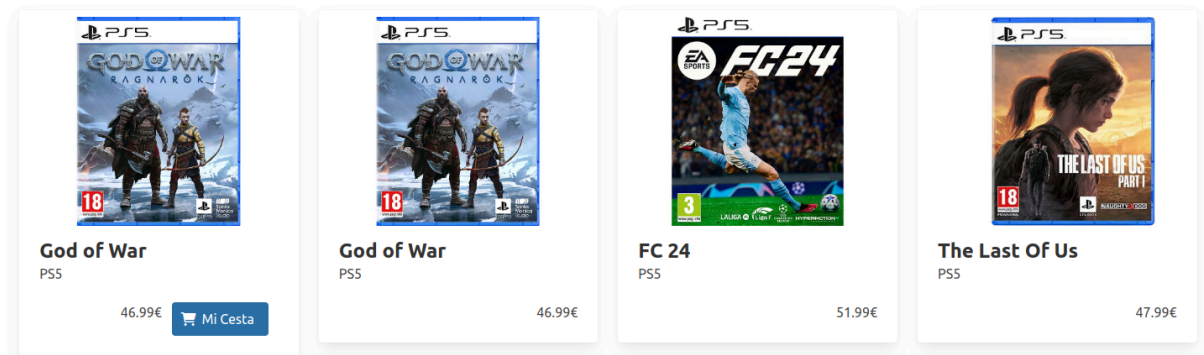
Se ha añadido una notificación de construcción en la parte superior de la página para informar a los usuarios sobre la fase de desarrollo.



Se ha implementado con javascript que al pulsar a la x se añade una clase a la notificación para cerrarla.

6. Sección de cards de videojuegos

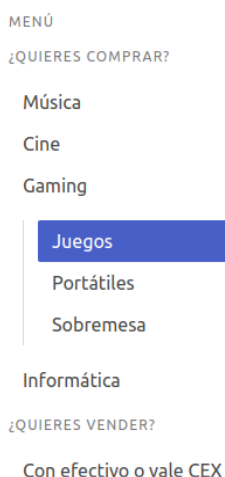
- La sección de cards presenta productos (juegos) disponibles para compra.
- Cada card contiene una imagen del producto, título, plataforma, precio y un botón para agregar a la cesta.
- Los productos están organizados en columnas utilizando el sistema de columnas de Bulma.



Al presionar Mi Cesta en la primera card redireccionará a los detalles del juego y la compra.

7. Menú lateral

Se implementa un menú lateral en la columna izquierda que proporciona enlaces a diferentes categorías de productos y opciones de compra y venta.



Este menú será visible, solamente, en pc y tablet.

8.Footer

- El footer se divide en secciones que incluyen información de contacto, enlaces rápidos y redes sociales.
- Se proporcionan enlaces a las páginas principales y se integran íconos de redes sociales.



9. Conclusión

El proyecto proporciona una plataforma visualmente atractiva y funcional para la compra y venta de productos electrónicos. La implementación de Bulma y FontAwesome mejora la presentación y la usabilidad del sitio. La responsividad garantiza una experiencia de usuario consistente en diferentes dispositivos.