

Flowprojekt - Byg en app

Link til phone layout prototype:

<https://xd.adobe.com/view/abdb4660-0e4b-4ca4-6449-8cc608afcf29-ddea/?fullscreen>

Link til tablet layout prototype:

<https://xd.adobe.com/view/f5185c32-9e17-4cfd-7d82-681ddcbdc328-8329/>

Valg af tema til appen; "Allebo"

Jeg har valgt at lave en bolig-app, specielt med fokus på at den skal være simpel, overskuelig og lettilgængelig at bruge. Det skal være nemt at finde rundt når man er ude efter en ny bolig og det er vigtigt at man kan få ens kriterier for sin drømmebolig med i sin søgen. Derfor kan man også nemt i denne app taste sine ønsker ind for, hvordan drømmeboligen skal se ud, hvad den skal kunne, samt hvad den skal indeholde m.m.

Måden appen fungerer på, er inspireret af "Tinder"-appen, hvor man kan swipe til højre og venstre. På samme måde fungerer "Allebo"-appen; her kan man også swipe ja eller nej til den bolig der kommer op og hvis man nu gerne vil se mere af bolig og vide noget mere om den, klikker man på billedet, og så kommer man ind på en side hvor man kan læse noget om mere om den.

Man skal logge ind eller oprette sig som bruger som det første når man downloader appen. At have en bruger til appen har de fordele, at man bl.a. kan gemme de boliger man har kigget på og synes godt om, så man nemt og hurtigt kan finde dem igen, flere uger efter man har kigget på den sidst f.eks.

Appen har også den funktion at man på et kort kan se hvor i landet der er boliger til salg. På den måde kan man hurtigt se hvilke boliger der er til salg i det område man kigger i.

Kort beskrivelse af målgruppen

Eftersom appen har lidt inspiration fra "Tinder" er målgruppen for denne app, de unge; unge mellem 20 og 30 år. I starten af 20'erne flytter man typisk hjemmefra og derfor har de fleste brug for et sted, hvor man nemt og hurtigt kan undersøge hvad der er til salg. I dette tilfælde er det oftest en lejlighed man er ude efter når man skal flytte hjemmefra.

Samtidig fungerer appen også godt til når man kommer i midt/slutningen af 20'erne, når man skal ud og finde noget større at bo – måske hvis man skal stifte familie osv.

Se nedenstående personaer.

Jonathan Johansen

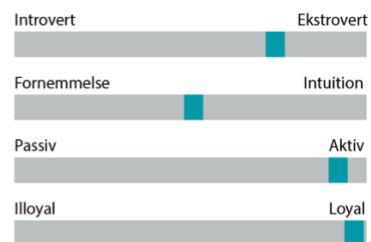
ALDER 27 år
 STATUS Single
 BOPÆL Roskilde
 ARBEJDE Ejendomsmægler
 HOBBY Kajakroning



OM
 Jonathan leder efter hus eller rækkehus efter at have boet i to forskellige lejelejligheder i henholdsvis 2 og 4 år. Han vil gerne ud og finde noget mere fast at bo i sammen med sin kæreste. Et sted, der er helt deres eget og et sted hvor de kan slå sig ned i mange gode år og stifte noget familie og have mere plads.

MÅL
 Drømmen om at blive selvstændig ejendomsmægler og bygge det op helt fra bunden står aller øverst på "drømme-listen".

FRUSTRATIONER
 - Deadlines
 - Folk der forventer meget af mig
 - Når jeg ikke er tilfreds med min indsats

MOTIVATION**PERSONLIGHED**

"Det handler ikke om at turde. Det handler om at have lyst."

Cecilie Lund Karlsen

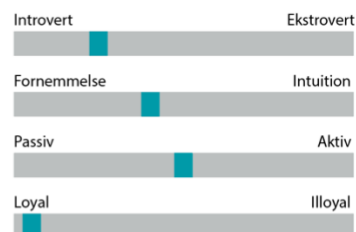
ALDER 23 år
 STATUS Single
 BOPÆL Farum
 STUDIE Dyr læge
 HOBBY Konkurrencerytter



OM
 Hun skal flytte hjemmefra og drømmescenariet er at få sin egen 2-værelses lejelejlighed ikke så langt fra forældrene og rideskolen hvor hendes hest står opstaldet. Hun elsker dyr og går meget ind for dyrevelfærd.

MÅL
 Cecilie drømmer om at få sin egen dyreklinik, hvor hun kan hjælpe sårede dyr.

FRUSTRATIONER
 Det frustrerer Cecilie at vide, at hun måske ikke kan blive ved med at være konkurrencerytter, på så højt et plan som hun kan nu, fordi hendes nye dyrlæge-studie også tager meget af hendes tid. Men hun gør alt hvad hun kan, for at det hele kan lykkes.

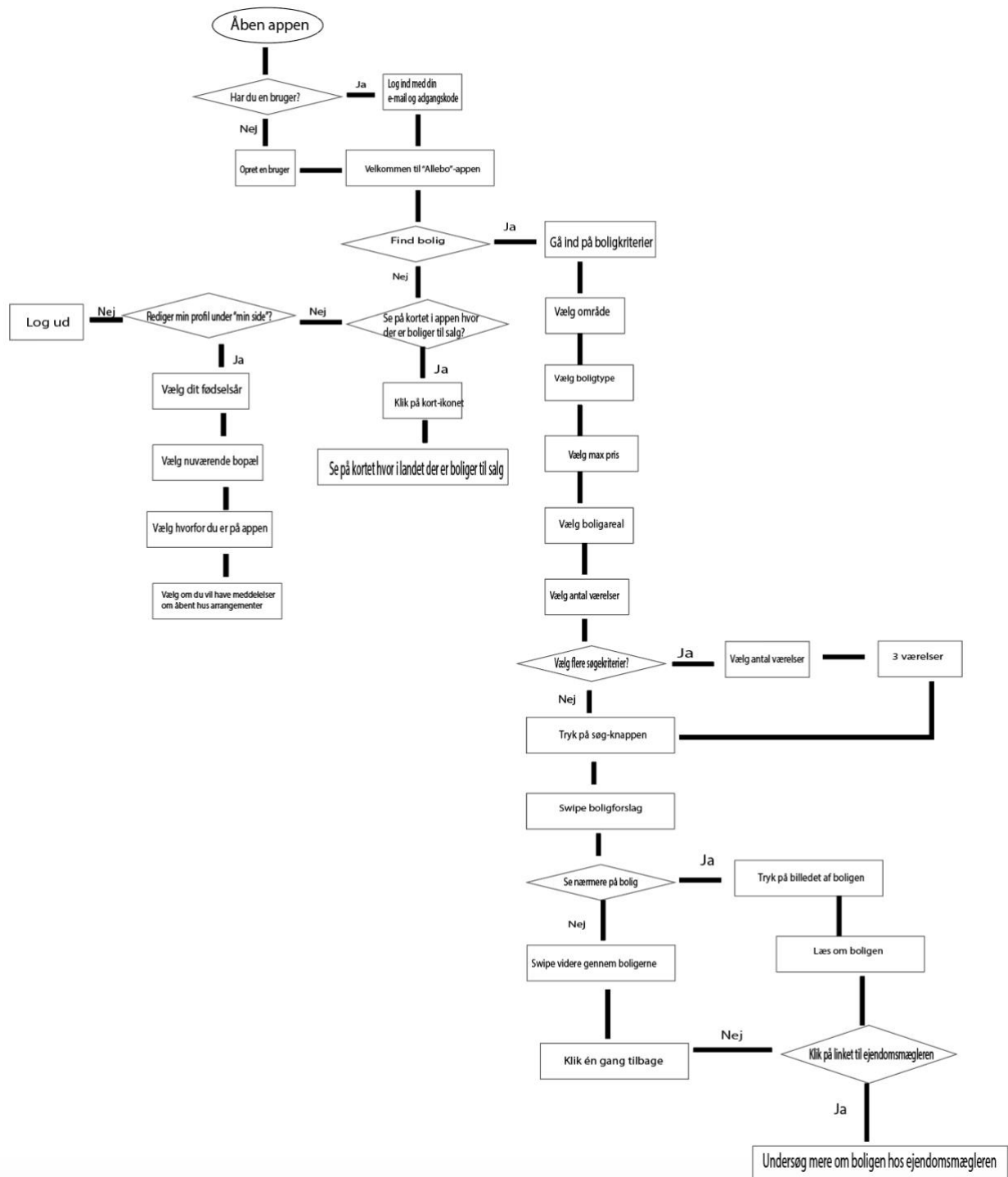
MOTIVATION**PERSONLIGHED**

"Den, der er grusom over for dyr, kan ikke være et godt menneske."

Flowchart

Mit flowchart har alle de funktioner med, der er i appen. Flowcharten viser bl.a. nogle af de boligkriterier man kan gå ind og vælge og dermed snævre sin boligsøgen ind til lige præcis det man leder efter.

Den viser også at man kan vælge at kigge på kortet og se hvorhenne i landet der er boliger til salg, eller man kan gå ind og rette i/opdatere sin profil.

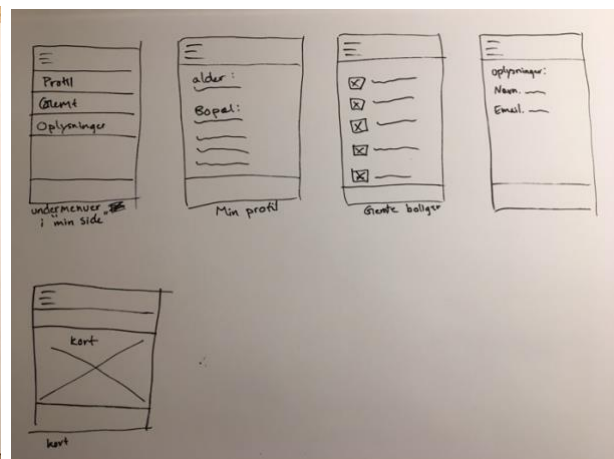
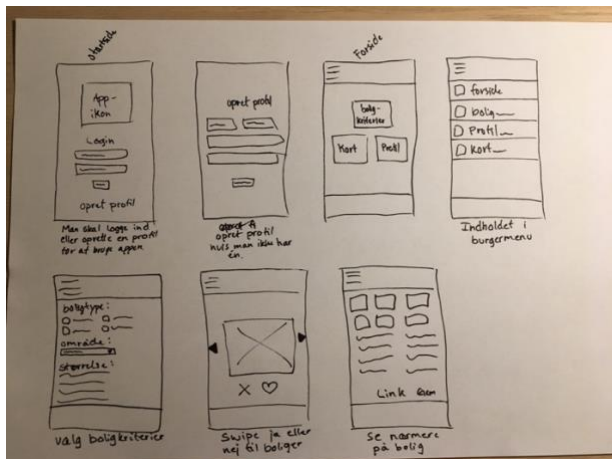




Så er vi i gang med flowchart! (Billede ovenover)

Udvikling af screen mobile phone og tablet layout

Til at starte med skitserede jeg på et papir hvordan jeg ville have min app skulle komme til at se ud. Selvfølgelig har jeg efterhånden som jeg er gået i gang med at lave prototypen i XD, lavet flere detaljer på appen. Fx er der mange små detaljer på siden med boligkriterier.



Boligkriterier

Boligkriterier

Tilpas boligsøgning

Område:

Indtast vej, by, postnr., kommune, landsdel

Boligtype: ▼

<input type="checkbox"/> Ejerlejlighed	<input type="checkbox"/> Villa
<input type="checkbox"/> Andelsbolig	<input type="checkbox"/> Villalejlighed
<input type="checkbox"/> Rækkehus	<input type="checkbox"/> - Vælg alle -

Pris:

0 kr +10.000.000kr

Boligareal:

0 kvm + 200 kvm

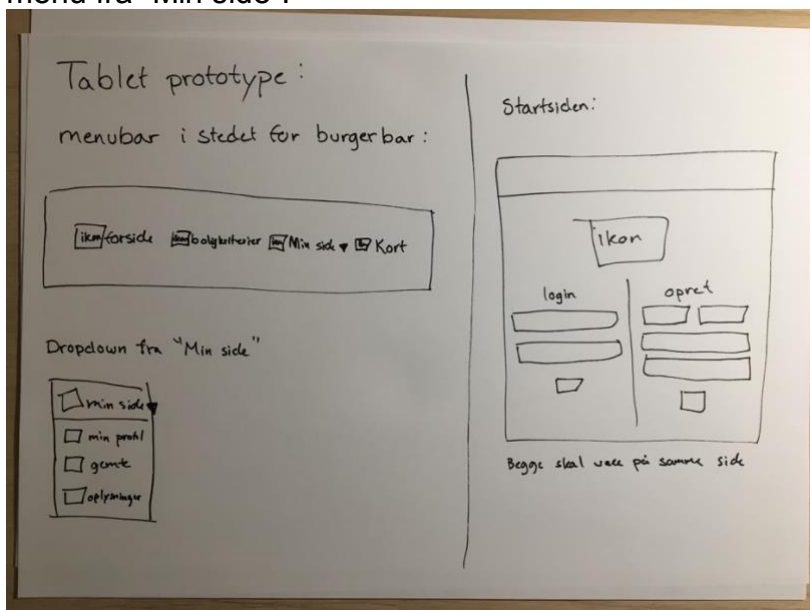
Antal værelser:

0 værelser + 5 værelser

Tilføj søgekriterie:

<input type="checkbox"/> Liggetid	<input type="checkbox"/> Etage	<input type="checkbox"/> Byggeår
<input type="checkbox"/> Grundstørrelse	<input type="checkbox"/> Altan	<input type="checkbox"/> Energimærke


I forhold til de ændringer der er, når man går fra mobil-layout til tablet-layout, har jeg ændret på menuen; så i stedet for en burgerbar har jeg lavet en navigationsbar i toppen af appen, således at alle menupunkter er synlige. Derudover har jeg lavet en dropdown-menu fra "Min side".



Udvikling af app ikon design

Alle mine ikoner er lavet i illustrator og har et gennemgående tema med de blålige nuancer, som bliver lysere og lysere ind mod midten. Der er en sort kant rundt om alle ikoner, da det giver et pænt og lige udtryk. Disse 6 ikoner bruges som menupunkter og undermenupunkter, så der gennem hele appen er en rød tråd.

Udover de 6 blålige ikoner, har jeg også lavet ét helt almindeligt hjerte, med den normale røde farve, da dette ikon kun bruges ét sted og ikke er en del af menuen.



Opsummering af testresultater (kortsorteringstest)

Jeg har lavet en kortsorteringstest, hvor resultaterne vidste at der skulle fjernes og tilføjes nogle elementer til menuen og forsiden. Til at starte med havde jeg bl.a. valgt at have en "Home"-knap/"Home"-ikon med på forsiden, men efter kortsorteringen blev resultatet at den skulle fjernes fra forsiden og kun være inde i "burgermenuen".

Derudover havde jeg også lavet et "søg"-ikon som skulle være en del af min menu og min forside. Det vidste sig, at det ville give mere mening at fjerne den, fordi appen er meget simpel. Derfor blev der tilføjet et "kort" til appen i stedet for, hvor man kan se alle boliger der er til salg i landet, så man på den måde kunne få et overordnet overblik over boligerne.