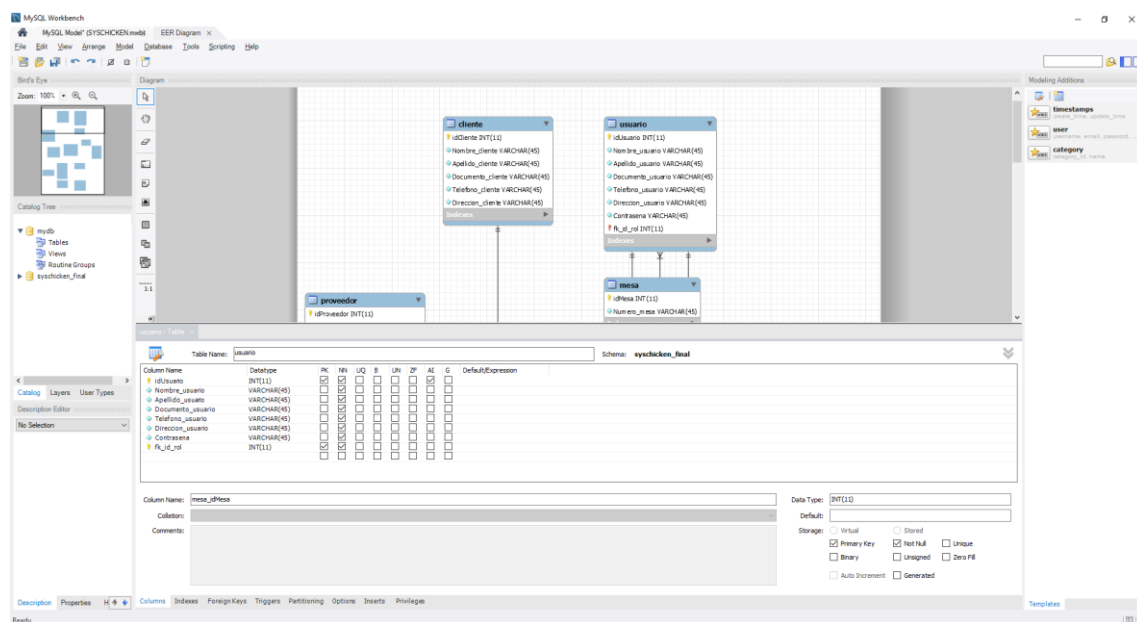
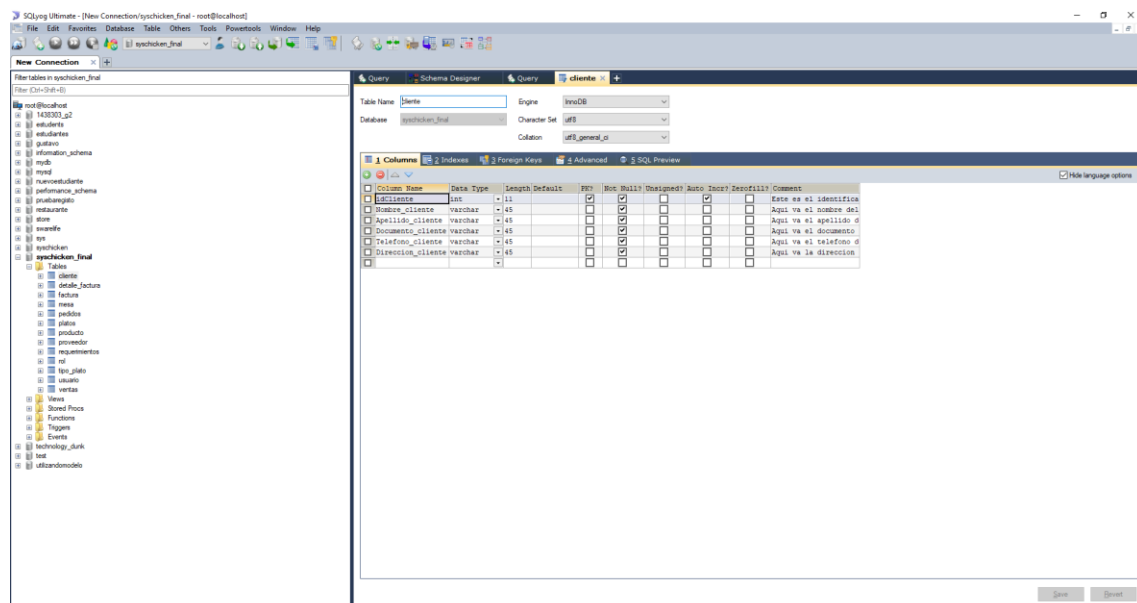


## BASE DE DATOS

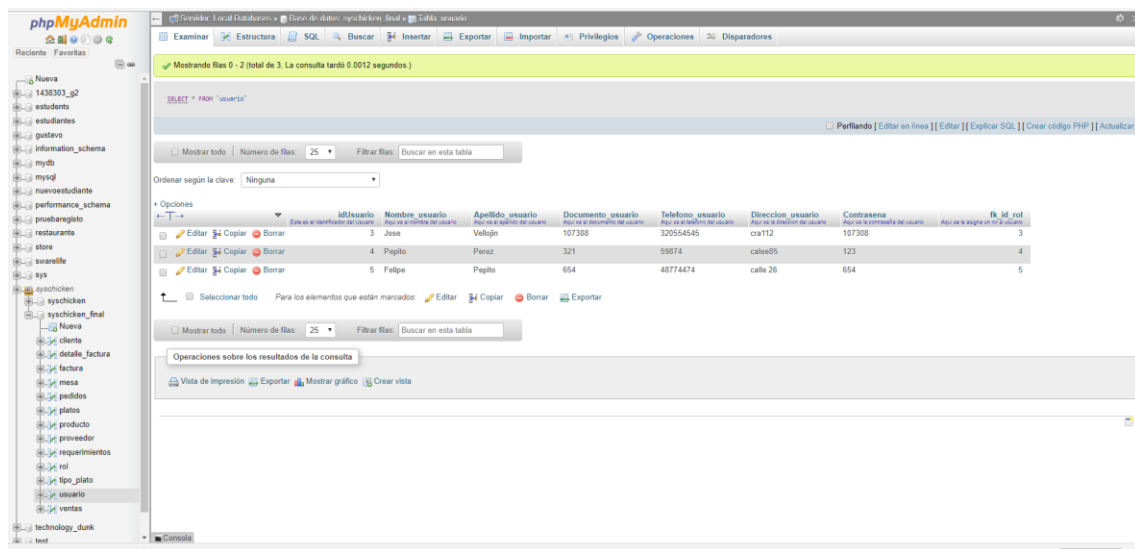
- **Construcción Base de Datos**

1. Se realizó en el gestor de base de datos de **MySQL Workbench 6.3 CE** y **SQL Yog**, en estos dos gestores realizamos la unión de tablas modificación de nombres o columnas.



- **Datos insertados en la base de datos**

1. Aquí se muestran los datos que contienen las tablas, como ejemplo podemos ver los datos que tiene la tabla **Usuario**, la inserción de datos se hace por medio del aplicativo web Sabor costeño



Mostrando filas 0 - 2 (total de 3. La consulta tardó 0.0012 segundos)

SELECT \* FROM 'usuario'

Perfilando | Editar en línea | Editar | Explicar SQL | Crear código PHP | Actualizar

Mostrar todo | Número de filas: 25 | Filtrar filas: Buscar en esta tabla

Ordenar según la clave: Ninguna

	id_usuario	Nombre_usuario	Apellido_usuario	Documento_usuario	Telefono_usuario	Direccion_usuario	Contraseña	fk_idRol
	Este es el identificador del usuario	Este es el nombre del usuario	Este es el apellido del usuario	Este es el documento del usuario	Este es el teléfono del usuario	Este es la dirección del usuario	Este es la contraseña del usuario	Este es la clave de rol del usuario
<input type="checkbox"/> Editar <input type="checkbox"/> Copiar <input type="checkbox"/> Borrar	3	Jose	Vellojin	107308	320554545	cra112	107308	3
<input type="checkbox"/> Editar <input type="checkbox"/> Copiar <input type="checkbox"/> Borrar	4	Pepto	Perez	321	59874	calles5	123	4
<input type="checkbox"/> Editar <input type="checkbox"/> Copiar <input type="checkbox"/> Borrar	5	Felpe	Pepto	654	48774474	calle 26	654	5

Seleccionar todo | Para los elementos que están marcados: Editar | Copiar | Borrar | Exportar

Mostrar todo | Número de filas: 25 | Filtrar filas: Buscar en esta tabla

Operaciones sobre los resultados de la consulta

Vista de impresión | Exportar | Mostrar gráfico | Crear vista

- **Consultas y Joins en la Base de Datos**

1. `SELECT * FROM usuario where Documento_usuario='$doctemp'`
2. `SELECT * FROM producto`
3. `DELETE FROM requerimientos WHERE idrequerimientos = '$_POST["idrequerimientos"]'`
4. `SELECT * FROM Usuario WHERE Documento_usuario='$Documento_usuario'`
5. `SELECT idrequerimientos,Codigo_requerimiento, Descripcion_requerimiento,Fecha_requerimiento,Nombre_producto,Nombre_usuario FROM requerimientos INNER JOIN producto ON requerimientos.producto_idProducto = producto.idProducto INNER JOIN usuario ON requerimientos.usuario_idUsuario = usuario.idUsuario`
6. `SELECT * FROM requerimientos WHERE idrequerimientos = '$_POST["idrequerimientos"]'`

7. INSERT INTO proveedor (idProveedor, Nombre\_Proveedor, Apellido\_Proveedor, Documento\_Proveedor, Direccion\_Proveedor, Telefono\_Proveedor) VALUES (NULL, '\$Nombre\_Proveedor', '\$Apellido\_Proveedor', '\$Documento\_Proveedor', '\$Direccion\_Proveedor', '\$Telefono\_Proveedor')
8. INSERT INTO cliente (idCliente, Nombre\_cliente, Apellido\_cliente, Documento\_cliente, Telefono\_cliente, Direccion\_cliente) VALUES (NULL, '\$Nombre\_cliente', '\$Apellido\_cliente', '\$Documento\_cliente', '\$Telefono\_cliente', '\$Direccion\_cliente')
9. INSERT INTO factura (idFactura, fecha\_factura, numero\_factura) VALUES (NULL, '\$fecha\_factura', '\$numero\_factura')
10. INSERT INTO usuario (idUserio, Nombre\_usuario, Apellido\_usuario, Documento\_usuario, Telefono\_usuario, Direccion\_usuario, Contraseña, fk\_id\_rol) VALUES (NULL, '\$Nombre\_usuario', '\$Apellido\_usuario', '\$Documento\_usuario', '\$Telefono\_usuario', '\$Direccion\_usuario', '\$Contraseña', '\$fk\_id\_rol')
11. INSERT INTO requerimientos(idrequerimientos,Codigo\_requerimiento, Descripcion\_requerimiento, Fecha\_requerimiento,producto\_idProducto,usuario\_idUsuario) VALUES (NULL, '\$Codigo\_requerimiento', '\$Descripcion\_requerimiento', '\$Fecha\_requerimiento', '\$producto\_idProducto', '\$usuario\_idUsuario')
12. INSERT INTO ventas (idVentas, Fecha\_venta, usuario\_idUsuario, Platos\_idPlatos, Cantidad, Total\_Pagar, mesa\_idMesa) VALUES (NULL, '\$Fecha\_venta', '\$usuario\_idUsuario', '\$Platos\_idPlatos', '\$Cantidad', '\$Total\_Pagar', '\$mesa\_idMesa')

- IMÁGENES CSS Y APLICACIÓN

```
form_estilo.css
79     color: #363636;
80     margin-bottom: 20px;
81     padding-left: 36px;
82     width: 204px;
83 }
84
85 .Registro input[type="submit"] {
86     background-color: #2c90c6;
87     border: 1px solid #2c90c6;
88     border-radius: 15px;
89     -moz-border-radius: 15px;
90     -webkit-border-radius: 15px;
91     -ms-border-radius: 15px;
92     -o-border-radius: 15px;
93     color: #fff;
94     font-weight: bold;
95     line-height: 48px;
96     text-align: center;
97     text-transform: uppercase;
98     width: 240px;
99 }
100
101 .Registro input[type="submit"]:hover {
102     background-color: #2c70c6;
103     box-shadow: 2px 2px 20px #2c90c6, #fff 0 -1px 2px;
104 }
105
106 .texto {
107     color: #2c90c6;
108     font-size: 40px;
109     margin: 2% auto;
110     text-align: center;
111     font-family: 'Titan One';
112     text-shadow: 1px 2px 1px rgba(0,0,0,.5);
113     padding-top: 40px;
114 }
115
116 /* TEXTO REQUERIMIENTO PRODUCTOS */
117 .textoproducto {
118     color: #FF0000;
119     font-size: 40px;
120     margin: 2% auto;
121     text-align: center;
122     font-family: 'Titan One';
123     text-shadow: 1px 2px 1px rgba(0,0,0,.5);
124     padding-top: 40px;
125 }
126 /* TEXTO REQUERIMIENTO PRODUCTOS */
127
128 p:hover {
129     text-shadow: 2px 2px 20px #2c90c6, #fff 0 -1px 2px;
130 }
131
```



# SYSCHICKEN

Ingrese sus datos de Acceso

[Registrarse](#)




[Ingresar](#)

[Olvidé mi password](#)

 [Cerrar Sesión](#)


## PRODUCTOS

[Guardar](#)



• 8th Floor, 179 Hudson St, New York, NY 10011

• (+1) 96 728 6879

Copyright © 2018 All rights reserved | This template is made with  by [Colorlib](#)

[contact@colorlib.com](#)

**José Vellojin**  
**Julián Umaña**  
**David Díaz**

