

Dashboard de Recepción

Torre de control de recepción de mercancías

Grado

Anual

Mensual

Semanal

Diario

Histórico

¡Bienvenido!

PHAREX

Ingresos Unidades



22.076.531

Ingresos Cajas



630.127

Ingresos Líneas



7.732

Ingreso por producto

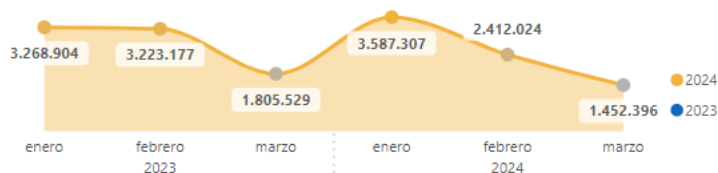
DIS...

1.206.863

Dafl...

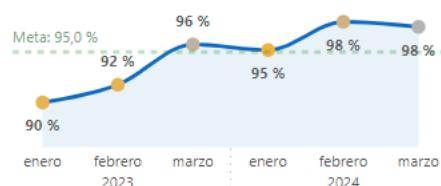
1.108.052

Ingresos

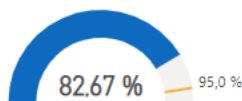


Comparativo de unidades, cajas y líneas con su % de participación por mes y día.

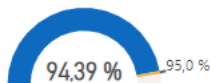
Cumplimiento Calidad



% de Recepción
On Time



% de Inspección
On Time

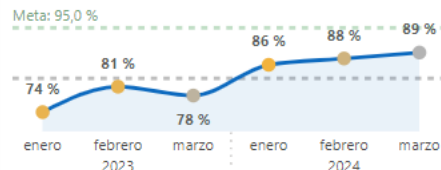


Recepción

2,64

Promedio de
días recepción

Cumplimiento On Time



Fecha

Todas

Cliente

Todas

Estado

Todas

Usuario

Todas

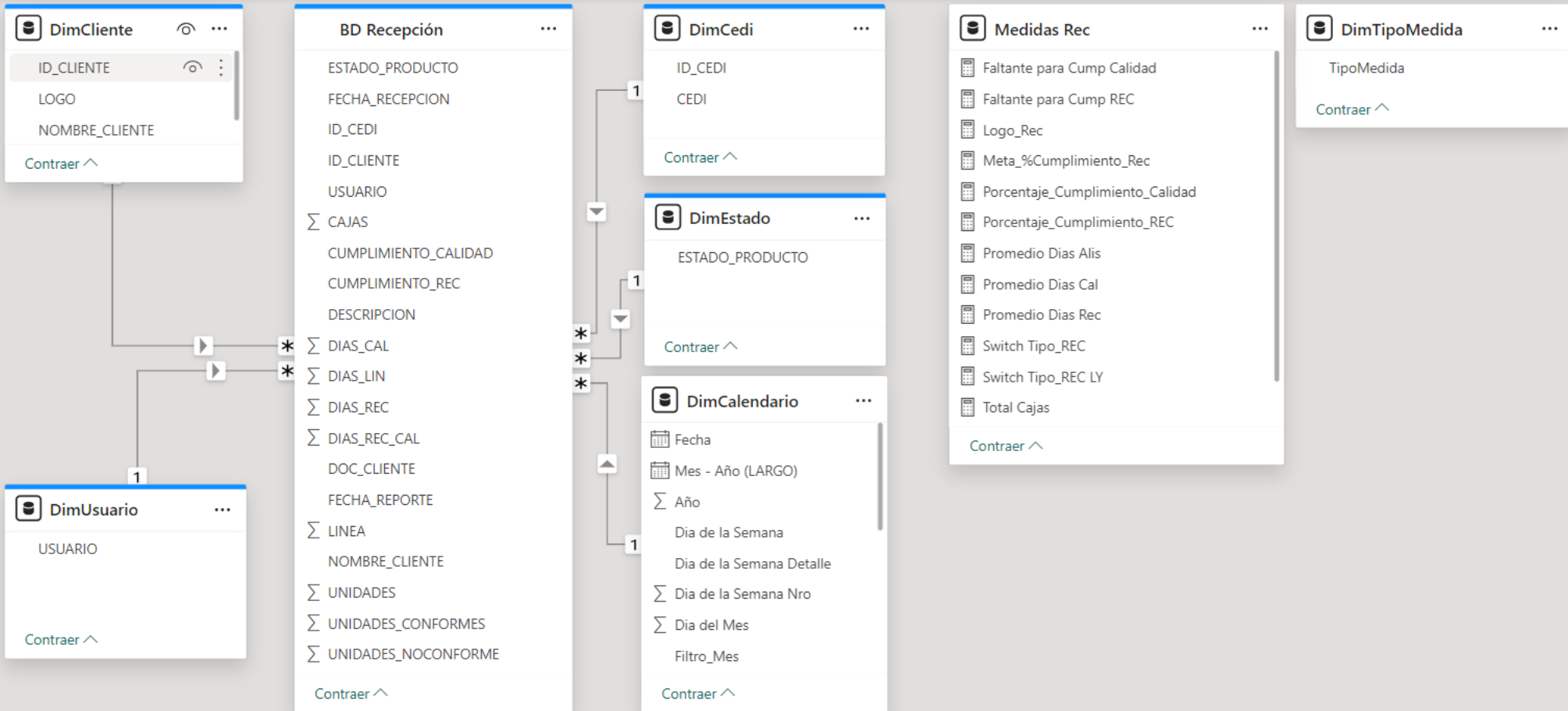
Cedi

Todas

Tipo Medida

Todas

PHAREX




Microsoft anunció recientemente la versión preliminar pública de Microsoft Fabric, una forma totalmente nueva y emocionante de crear análisis de datos basados en la nube. Haga clic [aquí](#) para empezar con Fabric Data Factory!

modo

Experiencia de vista
previa

☐ Desactivar  

Recursos de fábrica

 Filtrar recursos por nombre

Canalizaciones

rec-dashboard-pipeline

► Captura de datos modificados (... 0

▲ Conjuntos de datos 7

 OutPut_SQL_DimCedi

 OutPut_SQL_DimCliente

 OutPut_SQL_DimEstado

 OutPut_SQL_DimUsuario

OutPut_SQL_Recepcion

RecepcionSQL

 [RecepcionXLSX](#)

▷ Flujos de datos 1

rec-dashboard-pip... X

✓ Validar

▶ Depurar


 Agregar desencadenador

☒


Depuración de flujo de datos

{  ...

☒ Copiar datos

 XLSX to SQL - Rec

Flujo de datos

 RecTransformation

Parámetros

Variables

Configuración

Salida

