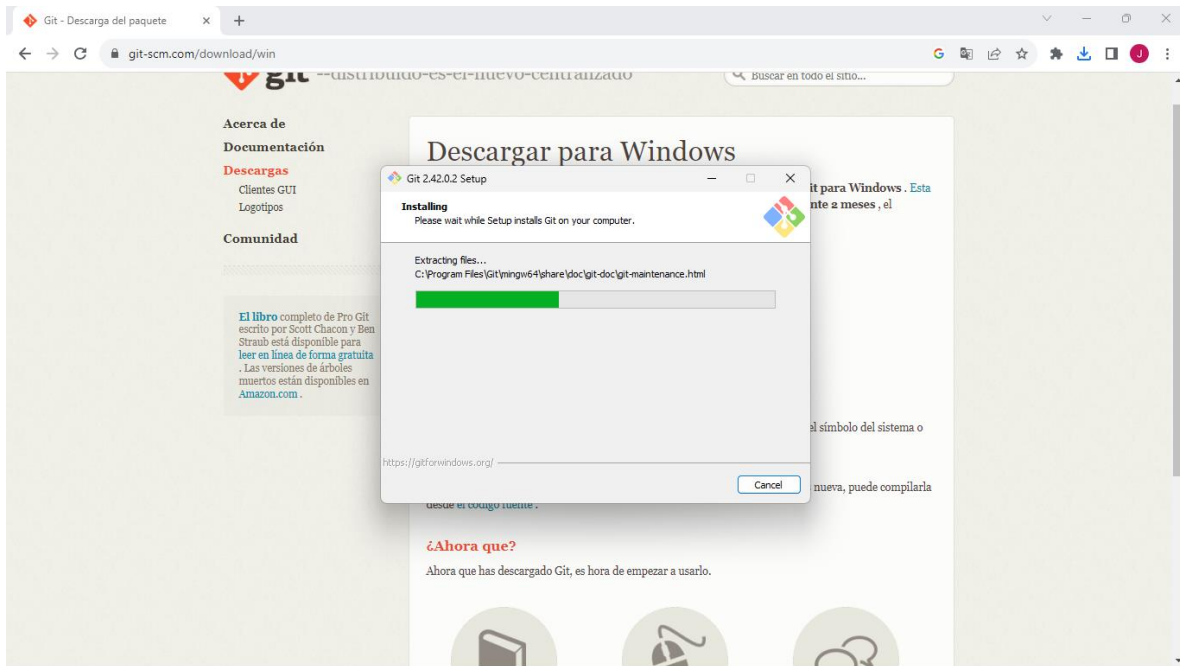


Nombre: José Ángel Meléndez Ramos.

1. Me dirijo a descargar **git bash** en su pagina web oficial, e inicio el instalador, pulsando siguiente e instalar.



2. Procedo a configurar mi git bash con mi nombre e email para futuros proyectos.

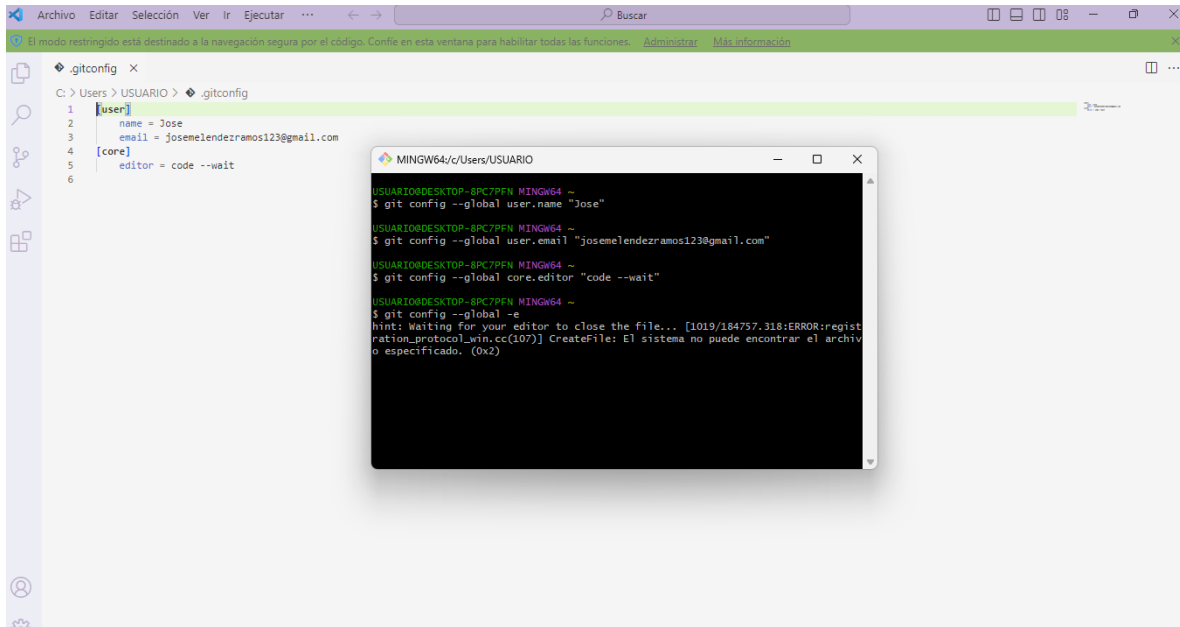
```
MINGW64:/c/Users/USUARIO

USUARIO@DESKTOP-8PC7PFN MINGW64 ~
$ git config --global user.name "Jose"

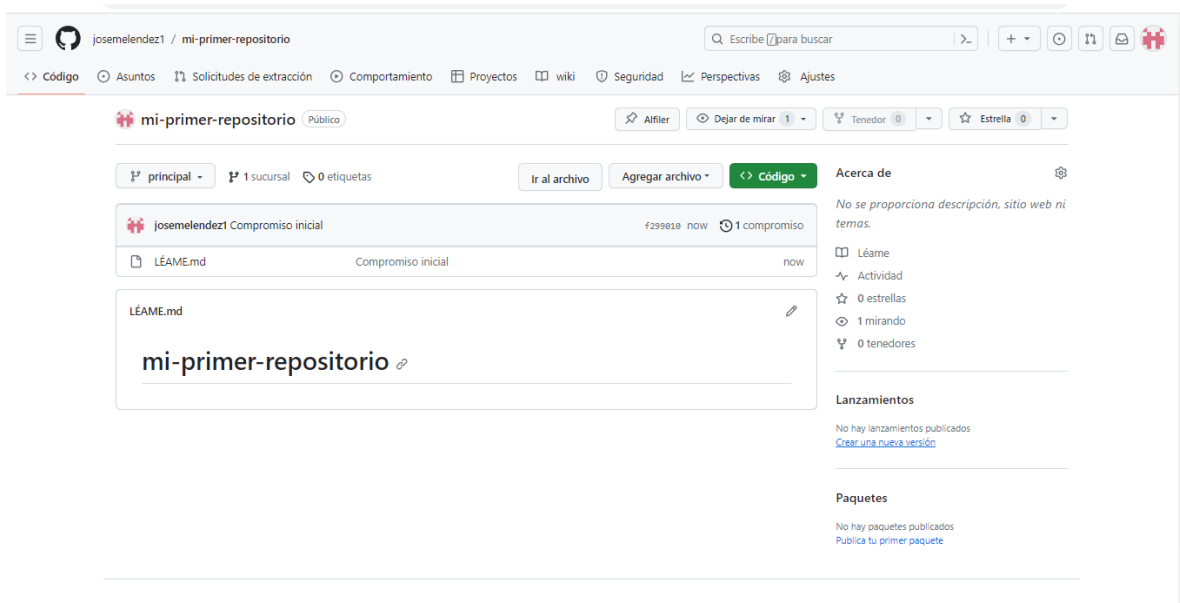
USUARIO@DESKTOP-8PC7PFN MINGW64 ~
$ git config --global user.email "josemelendezramos123@gmail.com"

USUARIO@DESKTOP-8PC7PFN MINGW64 ~
$ |
```

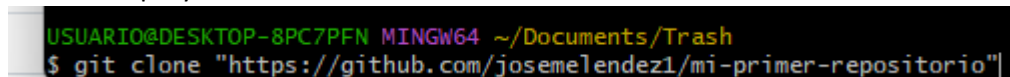
3. Configuró git bash para seleccionar el editor de texto.



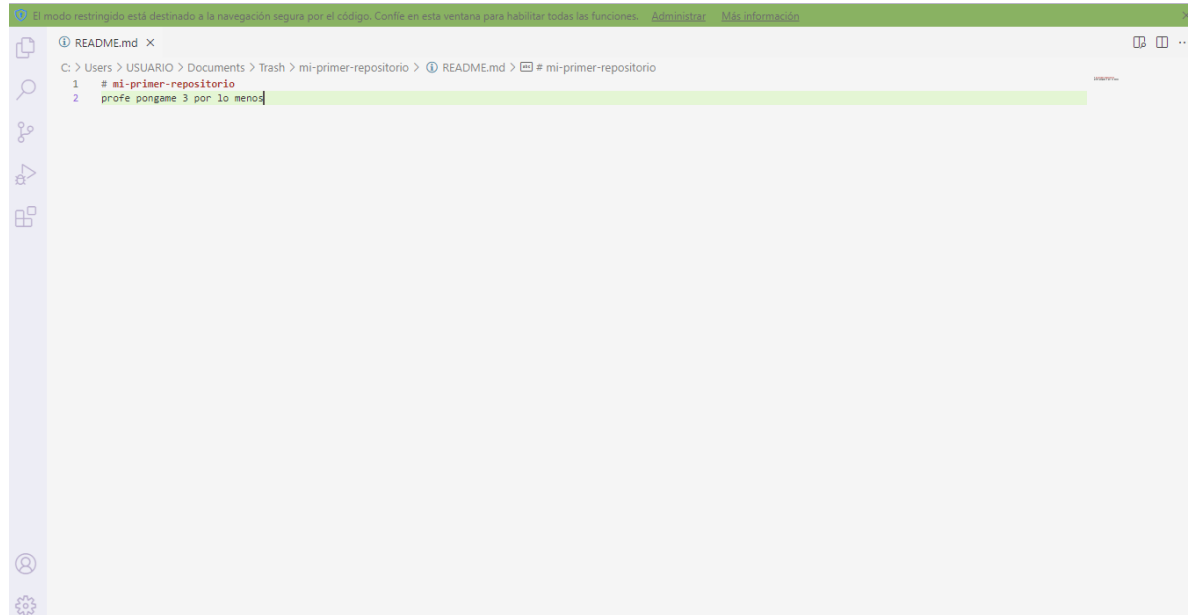
4. Creo un repositorio en git hub.



5. Ahora clono el proyecto.



6. Edito el archivo README dentro del repositorio



7. Creo una rama específicamente en la ruta del repositorio y accedo a ella.

```
USUARIO@DESKTOP-8PC7PFN MINGW64 ~/Documents/Trash/mi-primer-repositorio (main)
$ git branch "nueva-f}uncionalidad"

USUARIO@DESKTOP-8PC7PFN MINGW64 ~/Documents/Trash/mi-primer-repositorio (main)
$ git checkout "nueva-f}uncionalidad"
Switched to branch 'nueva-f}uncionalidad'

USUARIO@DESKTOP-8PC7PFN MINGW64 ~/Documents/Trash/mi-primer-repositorio (nueva-f}uncionalidad)
$ git branch -m "nueva-funcionalidad"

USUARIO@DESKTOP-8PC7PFN MINGW64 ~/Documents/Trash/mi-primer-repositorio (nueva-funcionalidad)
$ |
```

8. Aplico los cambios desde la terminal.

```
USUARIO@DESKTOP-8PC7PFN MINGW64 ~/Documents/Trash/mi-primer-repositorio (nueva-funcionalidad)
$ git commit
On branch nueva-funcionalidad
Changes not staged for commit:
  (use "git add <file>..." to update what will be committed)
  (use "git restore <file>..." to discard changes in working directory)
        modified:   README.md

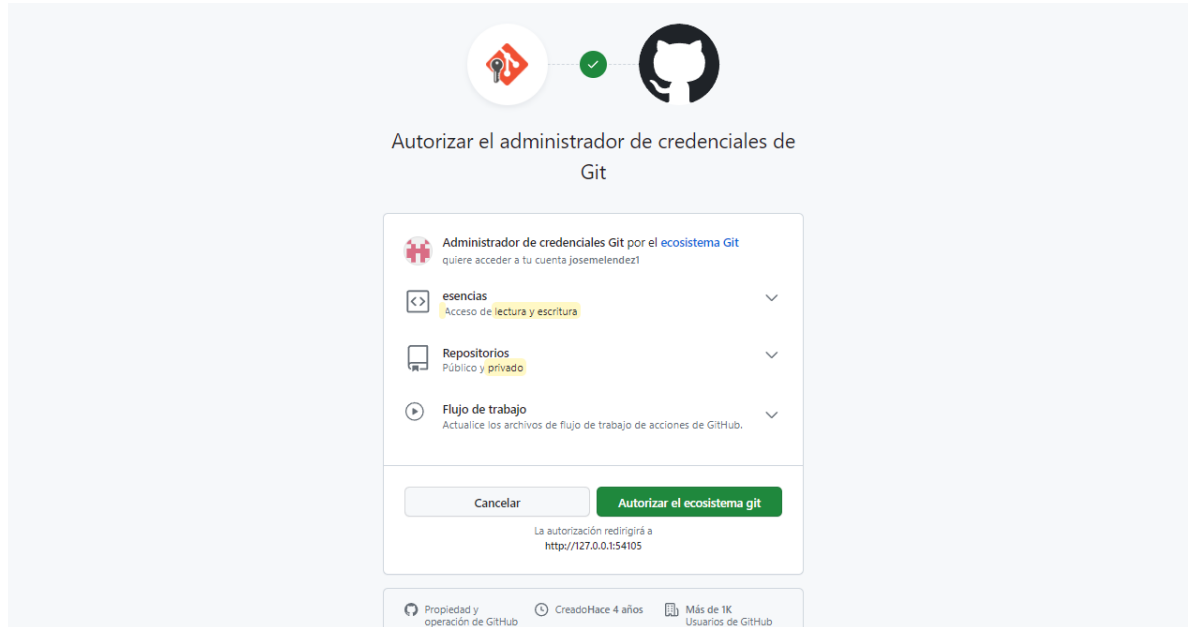
no changes added to commit (use "git add" and/or "git commit -a")

USUARIO@DESKTOP-8PC7PFN MINGW64 ~/Documents/Trash/mi-primer-repositorio (nueva-funcionalidad)
$ git add README.md

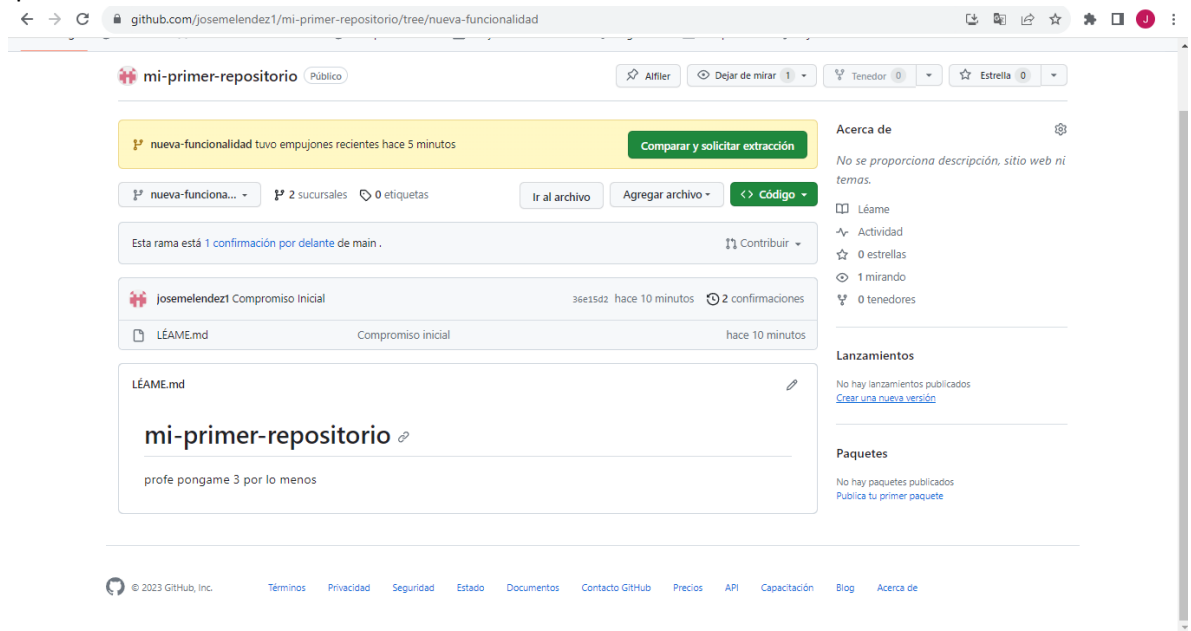
USUARIO@DESKTOP-8PC7PFN MINGW64 ~/Documents/Trash/mi-primer-repositorio (nueva-funcionalidad)
$ git status
On branch nueva-funcionalidad
Changes to be committed:
  (use "git restore --staged <file>..." to unstage)
        modified:   README.md

USUARIO@DESKTOP-8PC7PFN MINGW64 ~/Documents/Trash/mi-primer-repositorio (nueva-funcionalidad)
$ git commit
hint: Waiting for your editor to close the file... [1019/191732.841:ERROR:registration_protocol_win.cc(107
0)] CreateFile: El sistema no puede encontrar el archivo especificado. (0x2)
```

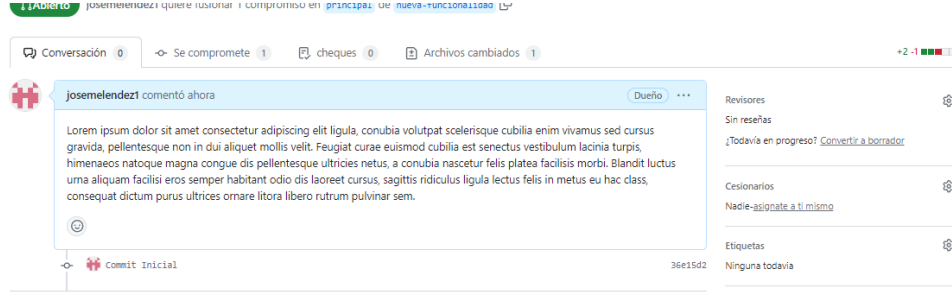
9. Subo los cambios en github.



10. Compruebo los cambios.



11. Hago una solicitud de extracción a la rama creada.



12. Finalizado.

