



# Análisis de Ventas E-commerce 2023

## Dashboard de José Miguel Henríquez- Data Analyst

- Region
- ☐ Centro
  - ☐ Norte
  - ☐ Sur



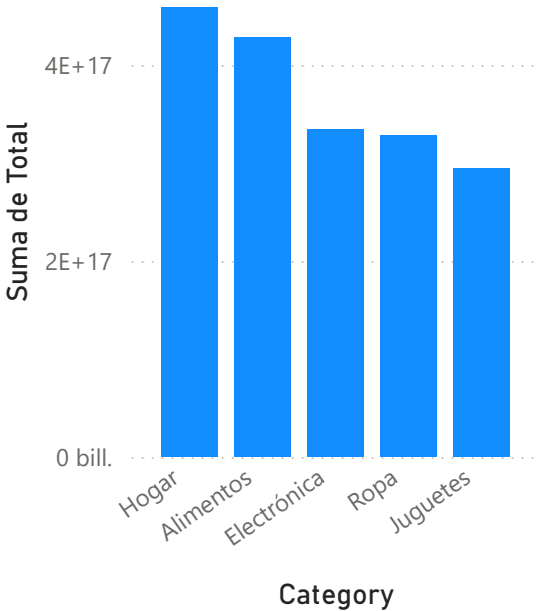
Total de Ventas

Ticket Promedio

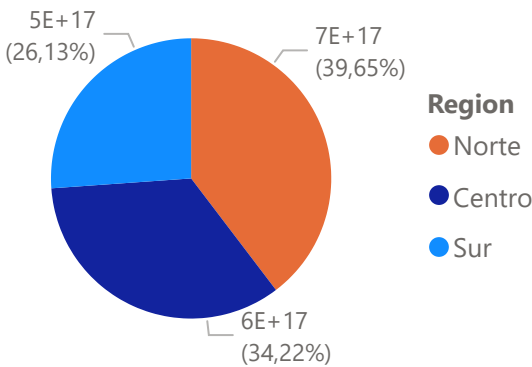
1,84E+18 1,84E+15 51,90%

Suma de Total Promedio de Total TasaDevolucion

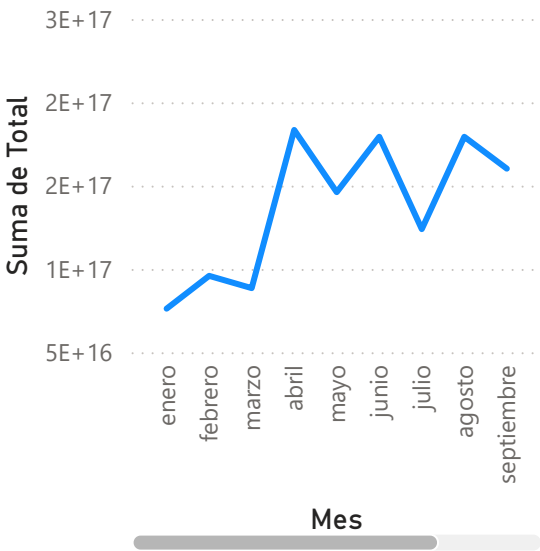
Ventas por Categoría



Ventas por Región



Ventas por Mes



Top 10 productos más vendidos

