

Manuel d'utilisation

1.- **Menu principal** : Ce sera le système de navigation principal du site, le menu est statique, ce qui signifie que même lorsque le client entre dans son compte en utilisant ses identifiants, il sera visible, nous y trouvons plusieurs options et un menu déroulant.

- **COVOITURAGE**: Dans cette rubrique l'utilisateur ou le visiteur peut effectuer une recherche de covoiturage, il doit remplir le formulaire pour qu'il puisse être envoyé aux résultats, tous les champs sont obligatoires.
- **RAPPORT**: Dans cette section, l'utilisateur avec un compte enregistré peut avoir accès, sous cette même forme, il est proposé d'enregistrer l'utilisateur.
- **CONTACT**: Dans cette section, les utilisateurs qui souhaitent écrire à l'administrateur avec des questions, des suggestions et plus encore peuvent nous contacter via le formulaire.
- **A PROPOS DE NOUS**: Dans les sections suivantes, nous expliquons seulement grossièrement ce qu'est le projet et comment il fonctionne (storytelling).
 - **QUI SOMMES-NOUS?**
 - **COMMENT FONCTIONNE EcoRide?**



2.-**Rapport**: Dans la partie Connexion, un utilisateur préalablement inscrit peut saisir son espace personnel et s'il n'a pas encore de compte, le formulaire lui permet également d'accéder à un formulaire d'inscription.

A screenshot of the 'Se connecter' (Login) form. The form is centered on a light gray background with rounded corners. At the top, the text 'Se connecter' is displayed in bold. Below it, the label 'Email' is positioned above a white rectangular input field. Further down, the label 'Password' is positioned above another white rectangular input field. At the bottom of the form is a green rectangular button with the text 'Connecter' in white. Below the button is a blue hyperlink that reads 'S'inscrire'.

2.1-Formulaire d'inscription : Si l'utilisateur n'a pas encore de compte, il peut être dirigé vers le formulaire d'inscription, ici vous devez compléter les informations demandées pour créer votre compte, tous les champs sont obligatoires et une fois votre compte créé vous pourrez accéder à votre espace personnel dans la rubrique Connexion.

Formulaire d'inscription

Informations utilisateur

Nom

Prenom

Pseudo

Email

Password

Telephone

Adresse

Date de naissance

dd/mm/aaaa

Ajouter une voiture

Modele

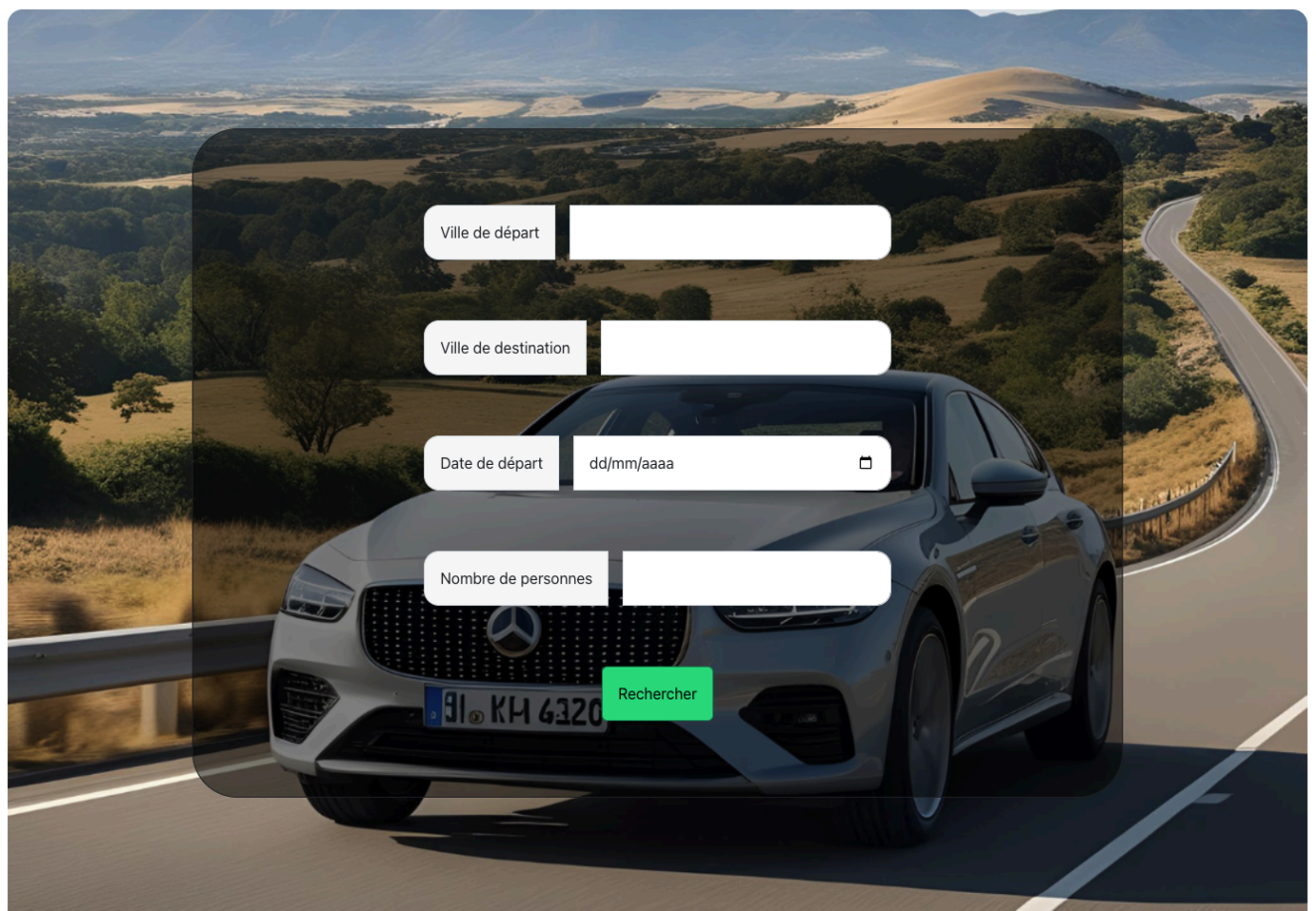
Immatriculation

Couleur


Date de mise en circulation

Submit

3.- **Covoiturage:** L'utilisateur et le visiteur peuvent accéder à la rubrique Covoiturage pour effectuer une recherche. Pour ce faire, ils doivent compléter les informations correspondantes et cliquer sur le bouton de recherche et une nouvelle fenêtre leur présentera les voyages disponibles qui correspondent à ces informations.



Search form for carpooling (Covoiturage):

- Ville de départ
- Ville de destination
- Date de départ 
- Nombre de personnes
-

4.- **Liste de voyage** : Une fois les informations saisies pour effectuer la recherche s'ouvriront dans une nouvelle fenêtre, dans cette fenêtre elle nous montrera le résultat de notre recherche et il y a aussi une option de filtre, elle nous permettra de filtrer les résultats en 3 catégories :

- 1.- Voyage écologique (dans le cas des voitures électriques)
- 2.- Prix maximum
- 3.- Durée maximale en heures

Filters

☐ Voyage écologique (voiture électrique)

Precio máximo 0 €

Duración máxima (horas) 0 h

Aplicar filtros

roberto

Ville de départ: Toulouse
Ville d'arrivée: Bordeaux
Date de départ: 2025-04-18
Heure de départ: 17:16:04
Prix: 25.00 €
Nombre de places: 3

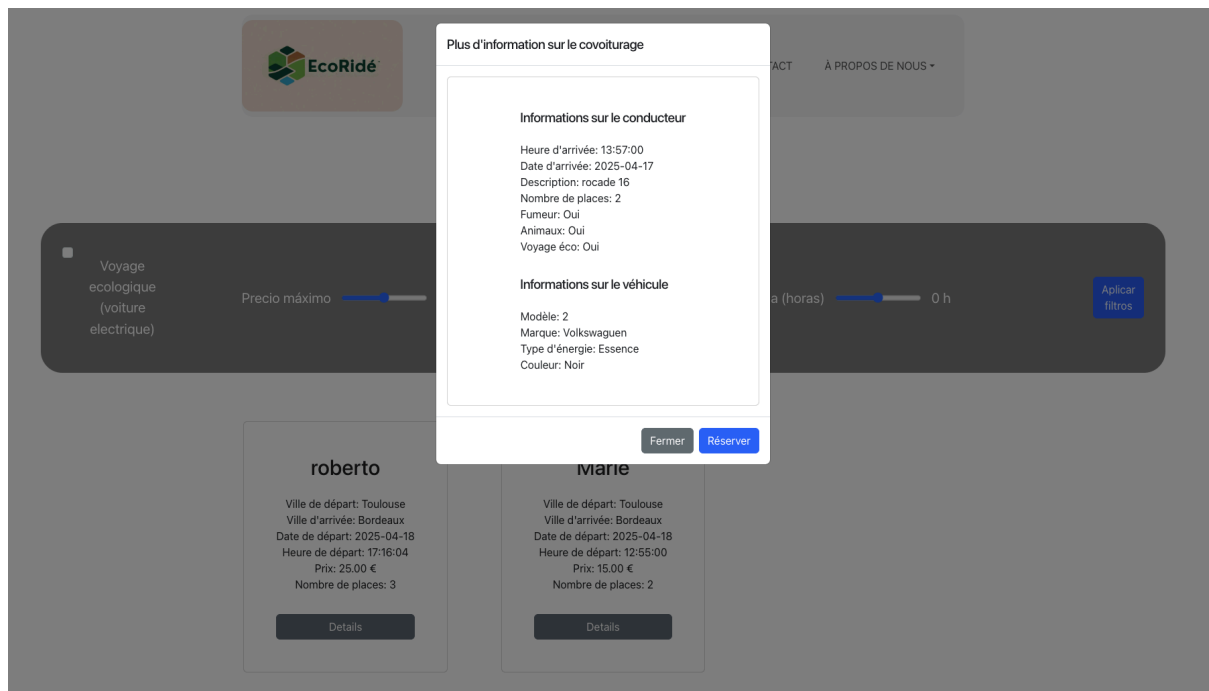
Details

Marie

Ville de départ: Toulouse
Ville d'arrivée: Bordeaux
Date de départ: 2025-04-18
Heure de départ: 12:55:00
Prix: 15.00 €
Nombre de places: 2

Details

5.- **Détails du voyage** : L'une des options d'affichage du voyage est le bouton Détails, une fois cliqué, il nous montrera plus d'informations sur ce voyage via un modal, par exemple s'il accepte des animaux à bord ou si vous pouvez fumer lorsque nous cliquons et ouvrons ce modal, en plus de nous montrer plus d'informations sur le voyage, il nous montre également les informations correspondant aux données du conducteur, en l'occurrence les spécifications de la voiture.



Profil utilisateur

6.- Profil utilisateur : Dans cette partie, plusieurs facteurs composent l'espace personnel de l'utilisateur une fois connecté avec ses identifiants, à savoir :

- 6.1 - En-tête
- 6.2 - Agregar un covoiturage
- 6.3 - Modifier ou ajouter une voiture
- 6.4 - Informations personnelles

Chacun de ceux-ci a une fonctionnalité différente, dans certains cas particulière puisque dans certains cas elle permet de visualiser et de modifier les informations saisies.

6.1 - En-tête : L'en-tête précise les fonctionnalités essentielles au sein des actions du profil utilisateur, telles que le bouton de déconnexion et l'onglet historique. Ce menu, contrairement au premier mentionné ci-dessus, n'est pas statique, il n'apparaît que lorsque l'utilisateur se connecte.

6.2 - Ajouter un covoiturage : L'objectif de ce point est que si l'utilisateur est conducteur, comme dans ce cas, il puisse ajouter un covoiturage pour qu'il soit visible au sein d'une recherche du profil visiteur ou utilisateur. Ce formulaire a tous ses champs obligatoires, ces informations vont des données du voyage aux informations sur le voyage comme un point de rendez-vous ou des spécifications littérales comme accepter des animaux ou non-fumeur.

6.3 - Modifier ou ajouter une voiture : Dans ce cas il y a un champ pour modifier ou ajouter une voiture, la spécification de l'ajout de voiture est uniquement pour les clients conducteurs, pour ceux qui ne sont que passagers il ne sera pas nécessaire de remplir cette option.

6.4 - Informations personnelles : Comme la possibilité de modifier les informations du véhicule dans le cas de la rubrique informations utilisateur, elles ne peuvent être que modifiées et mises à jour.

Ajouter un covoiturage

| | |
|------------------------------|-----------------|
| Ville de depart | ville de depart |
| Ville d'arrive | ville d'arrive |
| Heure de depart | --:-- ---- |
| Heure d'arrive | --:-- ---- |
| Date de depart | dd/mm/aaaa |
| Date d'arrive | dd/mm/aaaa |
| Description | description |
| Prix | prix |
| Nombre de places disponibles | nombre c |



Fumeur



Animaux



Voyage eco

Add covoiturage

Ajouter une voiture

| | |
|-----------------------------|---------------------|
| Modèle | Seleccone un modèle |
| Immatriculation | ABCD-5231 |
| Couleur | Rouge |
| Date de mise en circulation | 25/04/2025 |

Modifier

Information personnel

| | |
|-----------|--------------------------|
| Nom | Garcia Alvarez |
| Prénom | Jose Roberto |
| Email | joserogara@gmail.com |
| Téléphone | 0625872775 |
| Adresse | 8 rue Françoise Héritier |
| Status | Chofeur |

Modifier

7.- **Enregistrer:** L'une des options du profil utilisateur est l'historique des déplacements effectués, cela permet à chaque utilisateur de consulter son historique des déplacements effectués, conducteurs et passagers.

Historique de covoiturage

| Ville de départ | Ville d'arrivée | Date de départ | Prix | Nombre de places |
|-----------------|-----------------|----------------|---------|------------------|
| Monterrey | Cancun | 2025-04-16 | 32.00 € | 1 |
| Toulouse | Bordeaux | 2025-04-18 | 25.00 € | 3 |
| Madrid | Barcelona | 2025-04-17 | 10.00 € | 3 |
| Toulouse | Bordeaux | 2025-04-18 | 15.00 € | 2 |