

ADMIN GUIDEBOOK

- CARA MENAMBAH ASET
- CARA MENAMBAH SLIDESHOWS
- CARA MENAMBAH PENGUMUMAN
- MANAGE USER

CARA MENAMBAH ASET

admin
admin@asetaset.com

asetâset.com

🏠 Beranda

🗂️ Dashboard

👤 Manage Users

🏷️ Manage Sellers

📺 Manage Owners

🏠 Manage Assets

📺 Manage Slideshows

📢 Manage Announcements

📖 Admin Guidebook

Logout

Dashboard

Manage Users

👤

2

Manage Sellers

🏷️

1

Manage Owners

📺

1

Manage Assets

🏠

1

Manage Slideshows

📺

1

Manage Announcements

📢

3

Untuk menambah aset, diharuskan untuk memasukkan data penjual aset dan pemilik aset

admin
admin@asetaset.com

asetaset.com

Beranda

Dashboard

Manage Users

Manage Sellers

Manage Owners

Manage Assets

Manage Slideshows


Manage Announcements

Admin Guidebook

Logout


Dashboard

Manage Users




2

Manage Sellers




1

Manage Owners




1

Manage Assets




1

Manage Slideshows



1

Manage Announcements



3

Untuk menambah penjual aset, dapat dilakukan dengan cara menekan tombol "Manage Sellers" yang ada di dashboard

admin
admin@asetaset.com

asetaset.com

 Beranda

 Dashboard

 Manage Users

 Manage Sellers

 Manage Owners

 Manage Assets

 Manage Slideshows

 Manage Announcements

 Admin Guidebook


 Logout

Manage Sellers

+ Add

Pencarian...



Urutkan: – Pilih Filter – 

Name	Action
Contoh Penjual	View Edit Delete

Tekan tombol Add yang ada di bawah tulisan "Manage Sellers"

admin
admin@asetaset.com

asetaset.com

 Beranda

 Dashboard

 Manage Users

 Manage Sellers

 Manage Owners

 Manage Assets

 Manage Slideshows

 Manage Announcements

 Admin Guidebook

 Logout

 Kembali

Add Seller

Nama

Masukkan nama seller

Alamat

Masukkan alamat seller

Nomor Handphone


Masukkan nomor handphone seller


Submit


Masukkan data penjual aset lalu tekan *Submit*


admin
admin@asetaset.com


asetaset.com


 Beranda


 **Dashboard**


 Manage Users


 Manage Sellers


 Manage Owners

 Manage Assets

 Manage Slideshows


 Manage Announcements

 Admin Guidebook

 Logout


Dashboard

Manage Users




2

Manage Sellers




1

Manage Owners




1

Manage Assets




1

Manage Slideshows



1

Manage Announcements





3


Setelah menambah data penjual aset, kemudian lakukan penambahan pada pemilik aset dengan menekan tombol *Manage Owner* yang ada di *Dashboard*


admin
admin@asetaset.com


asetaset.com


 Beranda


 Dashboard


 Manage Users


 Manage Sellers

 Manage Owners

 Manage Assets

 Manage Slideshows

 Manage Announcements

 Admin Guidebook

Logout


Manage Owners

+ Add

Pencarian...

Urutkan:

– Pilih Filter –



Name	Action
Contoh Pemilik	<div><div>View</div><div>Edit</div><div>Delete</div></div>

Tekan tombol *Add* yang ada di bawah tulisan "Manage Owners"

admin
admin@asetaset.com

asetaset.com

 Beranda

 Dashboard

 Manage Users

 Manage Sellers

 Manage Owners

 Manage Assets

 Manage Slideshows

 Manage Announcements

 Admin Guidebook

 Logout

[← Kembali](#)

Add Owner

Nama

Alamat

Nomor Handphone

Submit

Masukkan data pemilik aset lalu tekan *Submit*







admin
admin@asetaset.com

asetaset.com

- Beranda
- Dashboard**
- Manage Users
- Manage Sellers
- Manage Owners
- Manage Assets
- Manage Slideshows
- Manage Announcements
- Admin Guidebook

Logout

Dashboard

Manage Users  2	Manage Sellers  1	Manage Owners  1
Manage Assets  1	Manage Slideshows  1	Manage Announcements  3

Setelah menambah data untuk pemilik dan penjual aset, tekan tombol *Manage Assets* untuk melakukan proses menambah aset

admin
admin@asetaset.com

asetâset.com

 Beranda

 Dashboard

 Manage Users

 Manage Sellers

 Manage Owners

 Manage Assets

 Manage Slideshows

 Manage Announcements

 Admin Guidebook

 Logout

Manage Assets

+ Add

Pencarian...



Urutkan: -- Pilih Filter --



Name	Action
Contoh Aset	View Edit Delete

Tekan tombol *Add* yang ada di bawah tulisan "Manage Assets"

← Kembali

Add Asset

Nama

Masukkan nama asset

Category

-- Pilih Kategori --

Provinsi

--Pilih Provinsi--

Kota

--Pilih Kota--

Nilai

Masukkan nilai asset

Penjual

-- Pilih Penjual --

Pemilik

-- Pilih Pemilik --

Jenis Barang

Masukkan jenis barang

Bukti Kepemilikan

Masukkan bukti kepemilikan

Deskripsi

Masukkan deskripsi asset

Status

Masukkan status asset

Jumlah Lampiran (Optional)

Masukkan jumlah lampiran asset

Jumlah Gambar

Masukkan jumlah gambar asset

Submit



Isi informasi aset yang diperlukan dengan benar

Penjual

✓ -- Pilih Penjual --

Contoh Penjual

Pemilik

Pilih Pemilik

Untuk kolom penjual dan pemilik, dapat diisi dengan memilih opsi penjual dan/atau pemilik yang telah ditambahkan datanya di proses penambahan data penjual dan pemilik aset

Kabupaten Lebak

Nilai

1000000

Penjual

-- Pilih Penjual --

Untuk kolom nilai, mohon diisi tanpa titik atau koma.
Contoh: nilai aset adalah 1 juta rupiah, ditulis dengan 1000000 saja tanpa tanda titik atau koma

Jumlah Lampiran (Optional)

5

Attachment 1:

Choose File

No file chosen

Attachment 2:

Choose File

No file chosen

Attachment 3:

Choose File

No file chosen

Attachment 4:

Choose File

No file chosen

Attachment 5:

Choose File

No file chosen

Jumlah Gambar

5

Image 1:

Choose File

No file chosen

Image 2:

Choose File

No file chosen

Image 3:

Choose File

No file chosen

Image 4:

Choose File

No file chosen

Image 5:

Choose File

No file chosen

Untuk kolom lampiran dan gambar, hanya memiliki kapasitas 5 *file* untuk masing masingnya. Jika suatu memiliki gambar lebih dari 5, pilih 5 gambar yang akan ditampilkan di website dan sisa gambarnya dapat dijadikan satu dalam *file pdf* dan kemudian diunggah di kolom lampiran

Nama

Contoh Aset

Category

Pabrik

Provinsi

DKI Jakarta

Kota

Kota Administrasi Jakarta Pusat

Nilai

1000000

Penjual

Contoh Penjual

Pemilik

Contoh Pemilik

Jenis Barang

Contoh jenis barang

Bukti Kepemilikan

Contoh bukti kepemilikan

Deskripsi

Contoh deskripsi aset

Status

Contoh status

Lampiran

1687871196-gsGaRx35HZ-Syarat dan Ketentuan.pdf

Attachment 1: Choose File No file chosen

Attachment 2: Choose File No file chosen

Attachment 3: Choose File No file chosen

Attachment 4: Choose File No file chosen

Attachment 5: Choose File No file chosen

Gambar




Image 1: Choose File No file chosen




Image 2: Choose File No file chosen

Image 3: Choose File No file chosen

Image 4: Choose File No file chosen

Image 5: Choose File No file chosen


Submit


Setelah semua data aset terisi dengan benar, tekan tombol *submit* dan kemudian aset akan secara otomatis masuk ke dalam website asetaset.com


CARA MENAMBAH SLIDESHOWS


admin
admin@asetaset.com


asetaset.com


 Beranda


 Dashboard


 Manage Users


 Manage Sellers


 Manage Owners

 Manage Assets

 Manage Slideshows


 Manage Announcements

 Admin Guidebook


 Logout

Dashboard


Manage Users

2


Manage Sellers

1


Manage Owners

1


Manage Assets

1

Manage Slideshows

1

Manage Announcements

3

Untuk menambah *slideshows*, dapat menekan tombol *Manage Slideshows*

admin
admin@asetaset.com

asetaset.com

 Beranda

 Dashboard

 Manage Users

 Manage Sellers

 Manage Owners

 Manage Assets

 Manage Slideshows

 Manage Announcements

 Admin Guidebook

 Logout

Manage Slideshows

+ Add

Pencarian...

Urutkan: – Pilih Filter –



Title	Action
panduan	View Edit Delete

tekan tombol *Add* yang ada di bawah tulisan "Manage Slideshows"

admin
admin@asetaset.com

asetaset.com

Beranda

Dashboard

Manage Users

Manage Sellers

Manage Owners

Manage Assets

Manage Slideshows

Manage Announcements

Admin Guidebook

Logout

← Kembali

Add Slideshow

Judul

Masukkan judul slideshow

Gambar

Choose File

No file chosen

Link (Opsional)

Masukkan link slideshow

Submit

The logo for asetaset.com, featuring a stylized 'a' with a house-like shape above it, all in a dark green color, with the text 'asetaset.com' below it.

Masukkan data *slideshows* dengan benar.

Untuk ukuran gambar dianjurkan untuk berukuran lebar: 1600 pixels, tinggi: 400 pixels.

Jika konten tersebut mereferensikan sebuah website atau hal lain, kolom link dapat diisi, sehingga ketika pengguna menekan konten *slideshow* nya, secara langsung pengguna akan berpindah ke halaman sesuai dengan link yang dimasukkan

CARA MENAMBAH PENGUMUMAN







admin
admin@asetaset.com

asetaset.com

- Beranda
- Dashboard**
- Manage Users
- Manage Sellers
- Manage Owners
- Manage Assets
- Manage Slideshows
- Manage Announcements
- Admin Guidebook

Logout

Dashboard

Manage Users  2	Manage Sellers  1	Manage Owners  1
Manage Assets  1	Manage Slideshows  1	Manage Announcements  3

Untuk menambah pengumuman, dapat menekan tombol *Manage Announcement*

admin
admin@asetaset.com

asetaset.com

Beranda

Dashboard

Manage Users

Manage Sellers

Manage Owners

Manage Assets

Manage Slideshows

Manage Announcements

Admin Guidebook

Logout

Manage Announcements

+ Add

Pencarian...

Urutkan: -- Pilih Filter --

Title	Action
announcement	<div>ViewEditDelete</div>
Announcement Pailit	<div>ViewEditDelete</div>
Contoh Pengumuman PKPU	<div>ViewEditDelete</div>

tekan tombol *Add* yang ada di bawah tulisan "Manage Announcement"

Add Announcement

Judul

Masukkan judul pengumuman

Deskripsi

Masukkan deskripsi pengumuman

File

Choose File No file chosen

Date

dd/mm/yyyy



Jenis

✓ -- Pilih Tipe --

PKPU

Pailit

Others



Masukkan data pengumuman dengan benar. *File* dapat berjenis jpg,png,jpeg,png,pdf.

MANAGE USER

admin
admin@asetaset.com

asetaset.com

Beranda

Dashboard

Manage Users

Manage Sellers

Manage Owners

Manage Assets

Manage Slideshows

Manage Announcements

Admin Guidebook

Logout

Manage Users

Pencarian...

Urutkan:

-- Pilih Filter --

Name	Action
admin	<div>View</div> <div>Edit</div> <div>Delete</div>
Gamaliel Satria Digdojo	<div>View</div> <div>Edit</div> <div>Delete</div>

Di halaman ini, akan ditampilkan pengguna yang telah memiliki akun di website asetaset.com. Dianjurkan untuk tidak menghapus dan merubah data dari pengguna untuk menjaga kenyamanan pengguna. Catatan tambahan: Sangat dilarang untuk menghapus akun admin karena akan berdampak fatal bagi website