

SEGUNDO PROYECTO MICROPROGRAMACIÓN

KEYLOGGER

MANUAL DE USUARIO

Josué Higueros 1169317
Javier Mollinedo 1062217

Emmanuel Alvarado 1109117
Pablo Alvarado 1104017



INTRODUCCIÓN

BIENVENIDO AL MANUAL DE USUARIO, A CONTINUACIÓN SE PRESENTA EL SEGUNDO PROYECTO ELABORADO PARA LA CLASE DE MICROPROGRAMACIÓN Y SE DETALLA LOS PASOS A SEGUIR PARA USARLO.

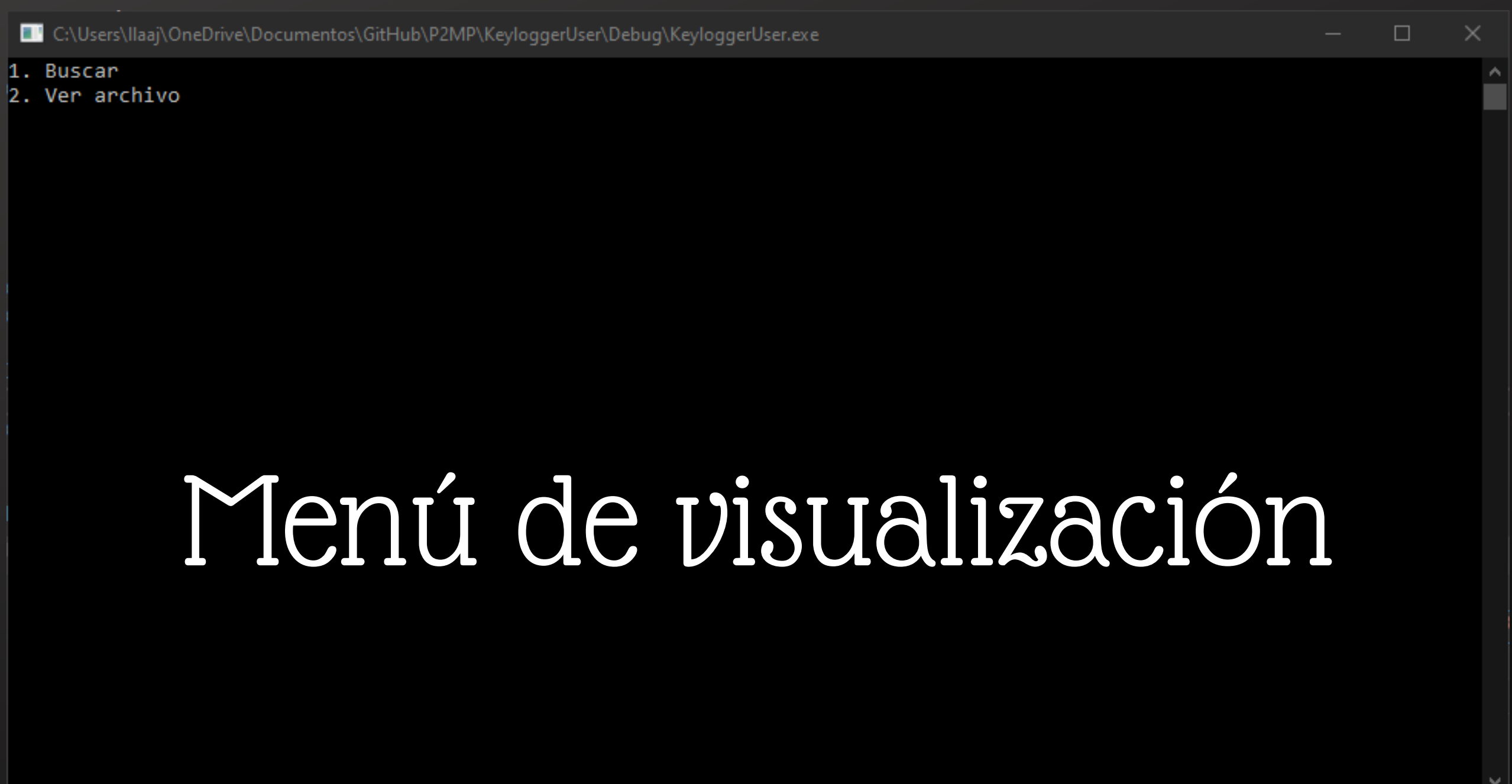
EL PROYECTO CONSISTE EN UN KEYLOGGER, LO QUE HACE UN KEYLOGGER ES LEER TODAS LAS ENTRADAS DEL TECLADO PARA LUEGO GUARDARLAS EN UN ARCHIVO .TXT, NUESTRO PROGRAMA ESTA ELABORADO EN MACROASSEMBLER Y CONTIENE LAS SIGUIENTES OPCIONES:

- BUSCAR
- VER ARCHIVO

Funcionamiento

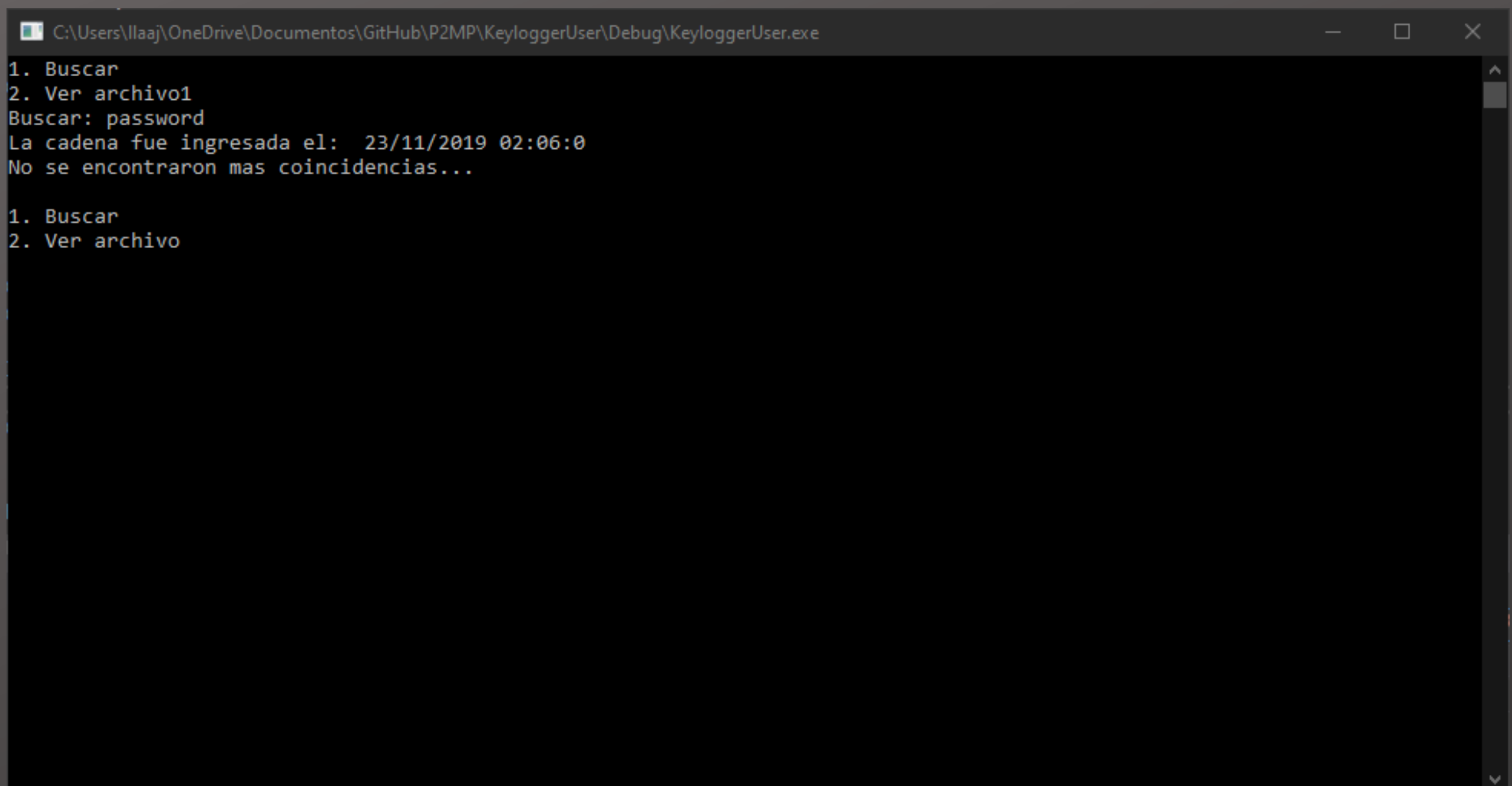
EL KEYLOGGER TIENE LAS SIGUIENTES FUNCIONALIDADES:

- SE REGISTRA EL TIEMPO EN QUE SE PRESIONA LA TECLA ENTER O LA BARRA ESPACIADORA.
- TODO EL TEXTO Y TIEMPO GUARDADO SE GUARDA EN UN ARCHIVO DE TEXTO EN LA RUTA:
- ADEMÁS ES CAPAZ DE VISUALIZAR TODAS LAS ACCIONES DEL TECLADO.
- TAMBIÉN ES POSIBLE QUE EL USUARIO BUSQUE PALABRAS CLAVE QUE HAYAN SIDO INGRESADAS



Menú de visualización

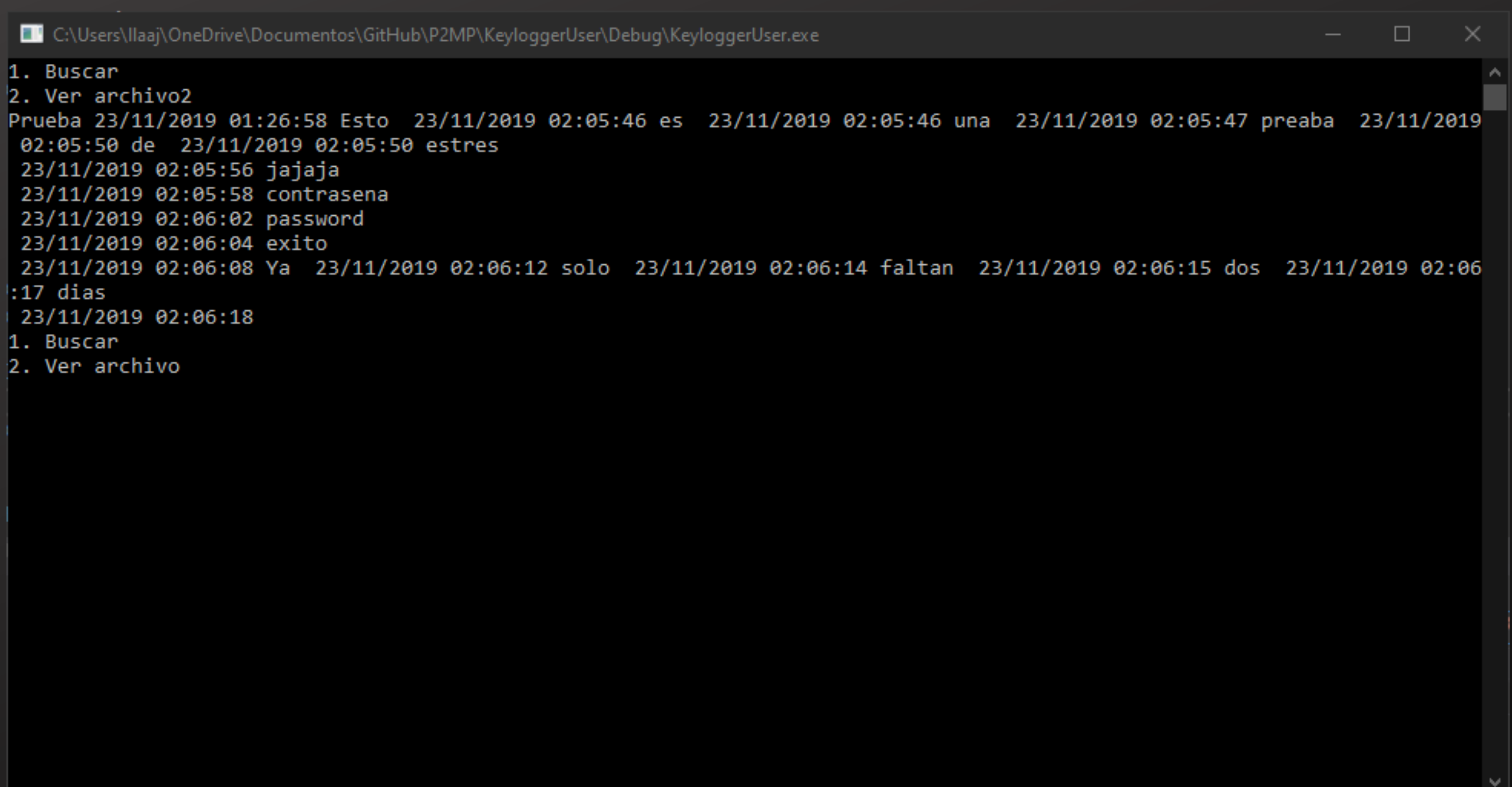
1 - Búsqueda de Palabras



```
C:\Users\lilaaj\OneDrive\Documentos\GitHub\P2MP\KeyloggerUser\Debug\KeyloggerUser.exe
1. Buscar
2. Ver archivo1
Buscar: password
La cadena fue ingresada el: 23/11/2019 02:06:0
No se encontraron mas coincidencias...

1. Buscar
2. Ver archivo
```

2 - Visualización del Archivo Guardado



```
C:\Users\lilaaj\OneDrive\Documentos\GitHub\P2MP\KeyloggerUser\Debug\KeyloggerUser.exe
1. Buscar
2. Ver archivo2
Prueba 23/11/2019 01:26:58 Esto 23/11/2019 02:05:46 es 23/11/2019 02:05:46 una 23/11/2019 02:05:47 preaba 23/11/2019
02:05:50 de 23/11/2019 02:05:50 estres
23/11/2019 02:05:56 jajaja
23/11/2019 02:05:58 contrasena
23/11/2019 02:06:02 password
23/11/2019 02:06:04 exito
23/11/2019 02:06:08 Ya 23/11/2019 02:06:12 solo 23/11/2019 02:06:14 faltan 23/11/2019 02:06:15 dos 23/11/2019 02:06
:17 dias
23/11/2019 02:06:18
1. Buscar
2. Ver archivo
```

3 - Archivo Fisico

