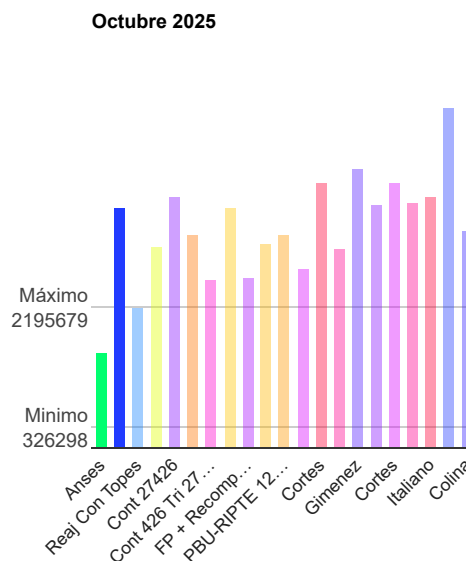
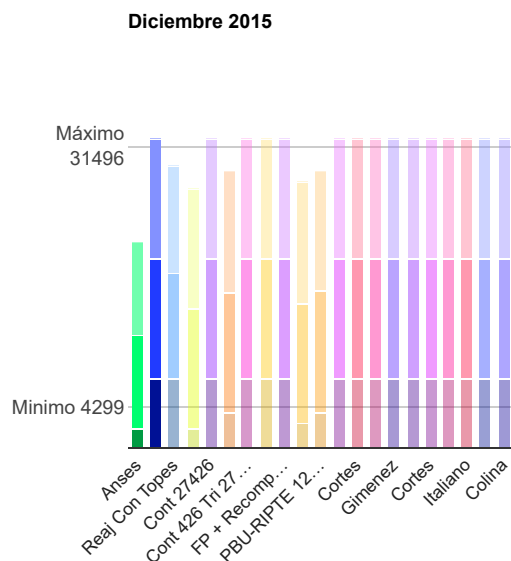


Cuadro Comparativo

Jubilación Ordinaria - PBU - PC - PAP Ley 24.241



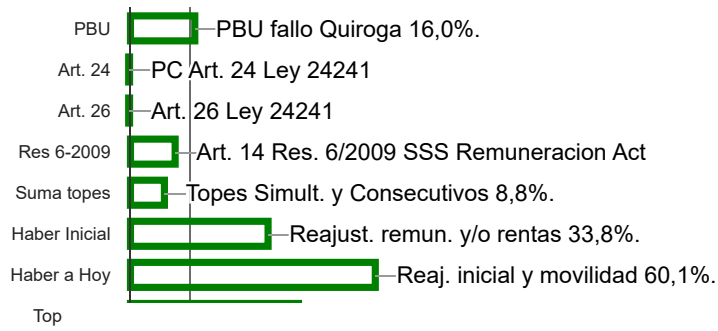
Cuadro Comparativo de Haberes

Cuadro Comparativo de Haberes					
		Diciembre	Octubre	Diferencia	Diferencia
		de 2015	de 2025	Reajustado (2)	Caja (1)
Caja(1)		21.330,50	1.496.965,85	-60,1 %	
Reajustado Inicial y Movilidad(2)		32.238,10	3.753.598,19		+150,7 %
Reajustado Inicial y Movilidad aplicando todos los topes		29.416,74	2.195.679,22	-41,5 %	+46,7 %
Reajustado Sin reajustar PBU		27.064,08	3.151.168,39	-16,0 %	+110,5 %
Reajustado continuando la movilidad de la Ley 27426		32.238,10	3.942.594,27	+5,0 %	+163,4 %
Reajustando PBU con Perez		28.761,09	3.348.757,38	-10,8 %	+123,7 %
Movilidad Ley 27426 Trimestral - Ley 27609		32.238,10	2.660.418,40	-29,1 %	+77,7 %
Reajustado Con Tope Art. 26 Ley 24241 PC Máxima		32.238,10	3.753.598,19	0 %	+150,7 %
Fallo Fer. Pastor + Recomposición 01/2021		32.238,10	2.671.588,05	-28,8 %	+78,5 %
Reajustando PBU con VARGAS		27.667,47	3.221.423,26	-14,2 %	+115,2 %
Reajustando PBU con RIPTe al 12/2006 y aumentos		28.832,35	3.357.054,44	-10,6 %	+124,3 %
con Fer. Pastor y luego Marquez		32.238,10	2.825.282,55	-24,7 %	+88,7 %
con Fer. Pastor y luego Cortes		32.238,10	4.150.786,95	+10,6 %	+177,3 %
Reajustado con la movilidad del haber mínimo + bonos		32.238,10	3.138.760,08	-16,4 %	+109,7 %
Reajustado con la movilidad de Gimenez		32.238,10	4.370.685,72	+16,4 %	+192,0 %
Reajustado con la movilidad de Palavecino		32.238,10	3.818.489,35	+1,7 %	+155,1 %
Reajustado con la movilidad de Cortes		32.238,10	4.150.786,95	+10,6 %	+177,3 %
Reajustado con la movilidad de Algarbe		32.238,10	3.855.639,02	+2,7 %	+157,6 %
Reajustado con la movilidad de Italiano		32.238,10	3.948.731,26	+5,2 %	+163,8 %
Reajustado con la movilidad de Navarro		32.238,10	5.326.733,64	+41,9 %	+255,8 %
Reajustado con la movilidad de Colina		32.238,10	3.407.157,10	-9,2 %	+127,6 %

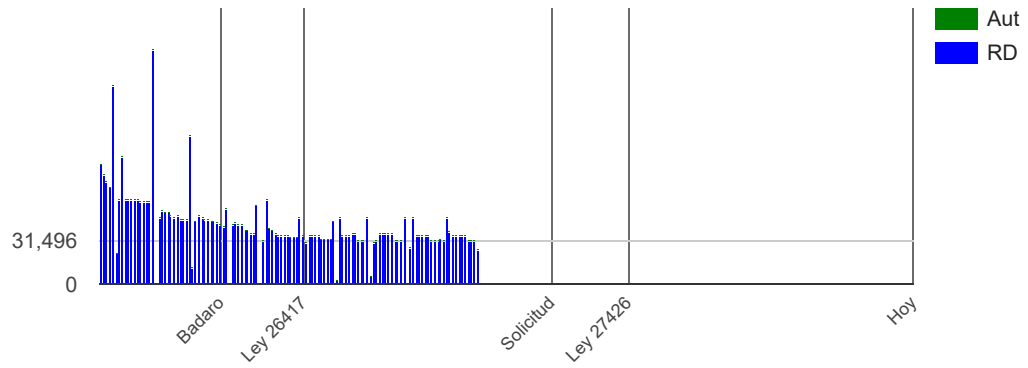
Cuadro Comparativo PBU

	PBU Inicial	Dif. con Reajustada	Dif. con PBU Caja	Incidencia en el haber	Diferencia Vargas	Tope Vargas
Caja(1)	2.031,04	-71,8 %		9,5%		
Reajustado Inicial y Movilidad(2)	7.205,06		+254,7 %		21,2%	2.634,43
Reajustado Inicial y Movilidad aplicando todos los topes	7.205,06	0 %	+254,7 %	8,4%	12,0%	2.337,52
Reajustado Sin reajustar PBU	2.031,04	-71,8 %	0 %	7,5%	21,2%	2.634,43
Reajustado continuando la movilidad de la Ley 27426	7.205,06	0 %	+254,7 %	7,5%	21,2%	2.634,43
Reajustando PBU con Perez	3.728,05	-48,3 %	+83,6 %	7,5%	21,2%	2.634,43
Movilidad Ley 27426 Trimestral - Ley 27609	7.205,06	0 %	+254,7 %	7,5%	21,2%	2.634,43
Reajustado Con Tope Art. 26 Ley 24241 PC Máxima	7.205,06	0 %	+254,7 %	7,5%	21,2%	2.634,43
Fallo Fer. Pastor + Recomposición 01/2021	7.205,06	0 %	+254,7 %	7,5%	21,2%	2.634,43
Reajustando PBU con VARGAS	2.634,43	-63,4 %	+29,7 %	7,5%	21,2%	2.634,43
Reajustando PBU con RIPTE al 12/2006 y aumentos	3.799,31	-47,3 %	+87,1 %	7,5%	21,2%	2.634,43
con Fer. Pastor y luego Marquez	7.205,06	0 %	+254,7 %	7,5%	21,2%	2.634,43
con Fer. Pastor y luego Cortes	7.205,06	0 %	+254,7 %	7,5%	21,2%	2.634,43
Reajustado con la movilidad del haber mínimo + bonos	7.205,06	0 %	+254,7 %	7,5%	21,2%	2.634,43
Reajustado con la movilidad de Gimenez	7.205,06	0 %	+254,7 %	7,5%	21,2%	2.634,43
Reajustado con la movilidad de Palavecino	7.205,06	0 %	+254,7 %	7,5%	21,2%	2.634,43
Reajustado con la movilidad de Cortes	7.205,06	0 %	+254,7 %	7,5%	21,2%	2.634,43
Reajustado con la movilidad de Algarbe	7.205,06	0 %	+254,7 %	7,5%	21,2%	2.634,43
Reajustado con la movilidad de Italiano	7.205,06	0 %	+254,7 %	7,5%	21,2%	2.634,43
Reajustado con la movilidad de Navarro	7.205,06	0 %	+254,7 %	7,5%	21,2%	2.634,43
Reajustado con la movilidad de Colina	7.205,06	0 %	+254,7 %	7,5%	21,2%	2.634,43

Análisis de Confiscatoriedades



Historial Triberti Angela Alicia



da.costa.nahuel VERSION WEB

