

Generative AI Equity Research

INVESTMENT OPINION	Current Price	Average Price	Target Price	Upside
BUY	52,800	46,714 (+13.03%)	59,846	▲ +13.3%

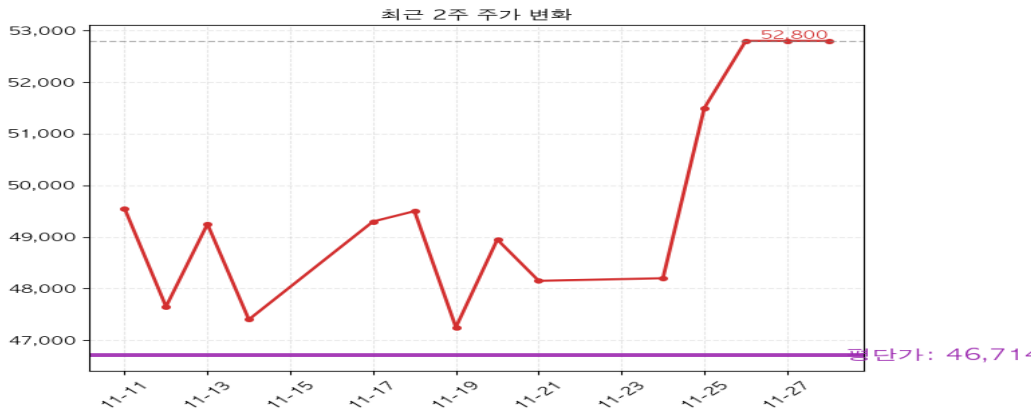
Key Metrics (주요 투자지표)

Metric	Value	Metric	Value
PER	9.73	PBR	0.85
ROE	0.08%	Dividend Yield	0.40%
Market Cap	34.0조원	Foreign Ratio	0.23%
Sector	전기유틸리티	52W High	54,000

Company Overview (기업 개요)

동사는 1898년 한성전기회사로 시작, 1982년 국내 유일 전력공급 공기업으로 설립됨. 전력자원 개발, 발전, 송전, 변전, 배전 및 관련 사업을 주 사업으로 하고 있으며, 원자력발전, 화력발전, 발전소설계, 설비정비, 원자력연료가공 등을 수행함. 에너지 전환 가속화에 맞추어 지능형 디지털 발전소, 예방진단 시스템, 차세대 배전망 관리 시스템 등 자체 기술을 사업화하고 있음.

Recent 2-Week Trend: Change (2W): +14.16%



AI Portfolio Feedback

[오늘의 전략: 관망]

현재 한국전력의 주가는 평균 매수가 대비 11% 상승하여 수익 구간에 진입했습니다. 최근 5일간 외국인과 기관의 순매수가 있었지만, 어제 AI 판단이 관망이었고, 오늘 종가가 변동이 없으므로 추가적인 상승 여부를 관망하는 것이 적절합니다.

신뢰도: ■■■■■■■■ 70%

투자의견 컨센서스 (기준:25.11.28)



* 자료출처: www.wisereport.co.kr

증권사 목표가

일자	목표주가	이전대비	투자의견	증권사	리포트
25.11.25	63,000	▲ 1,000	매수	유진	지역별차등요금제가 불러올 나비효과
25.11.24	62,000	▲ 6,000	매수	KB	미국 원전 시장의 창구 역할 기대
25.11.19	56,000	▼ 8,000	매수	교보	실적 개선으로 재무개선 하며 차근차근
25.11.19	64,000	0	매수	iM	기대되는 변화가 너무도 많은 2026년
25.11.14	64,000	▲ 2,000	매수	대신	이제는 밸류 상단을 뚫어야 할 때
25.11.14	62,000	-	매수	메리츠	3Q25 Review: 일단 숫자부터 증명

Holding Status (보유 현황)

Quantity	Avg Price	Cur Price	Total Cost	Eval Value	P/L	Return
208	46,714	52,500	9,716,512	10,920,000	+1,203,488	+12.39%

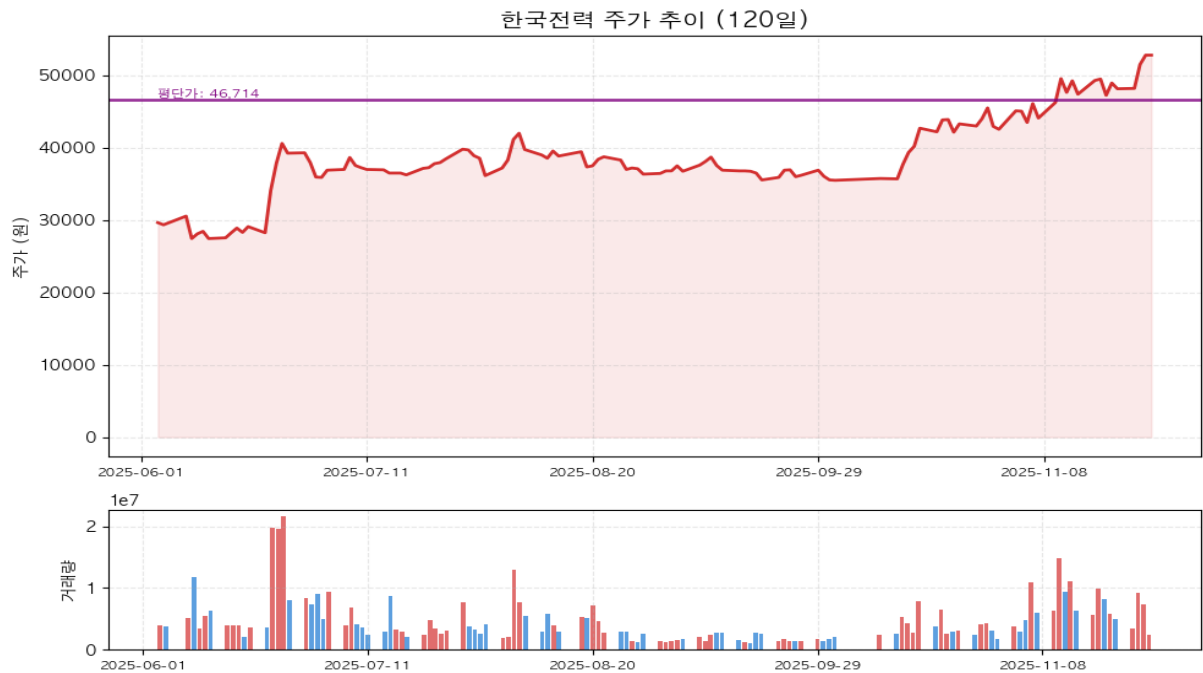
Real-time Ticks

시가: 52,400	현재가: 52,400	거래량: 137,198,103
최고: 52,700	최저: 52,400	평단가: 46,714
평가금액: 10,899,200	손익금액: +1,182,688	손익률: +12.17%

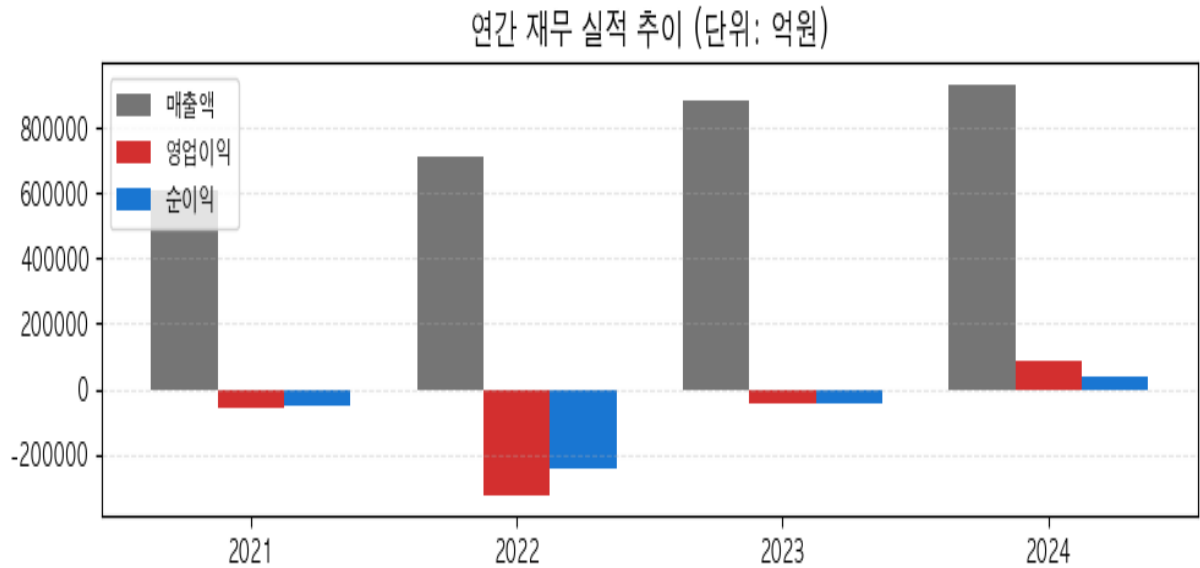
시간	거래량	현재가	직전	변동률	전일	전일률	평단가	평가율
15:29	2,520,237	52,400	0	+0.00%	+499	+0.96%	+5,686	+12.17%
15:28	2,520,237	52,400	0	+0.00%	+499	+0.96%	+5,686	+12.17%
15:27	2,520,237	52,400	0	+0.00%	+499	+0.96%	+5,686	+12.17%
15:26	2,520,237	52,400	0	+0.00%	+499	+0.96%	+5,686	+12.17%
15:25	2,520,237	52,400	0	+0.00%	+499	+0.96%	+5,686	+12.17%
15:24	2,520,237	52,400	0	+0.00%	+499	+0.96%	+5,686	+12.17%
15:23	2,520,237	52,400	0	+0.00%	+499	+0.96%	+5,686	+12.17%
15:22	2,520,237	52,400	0	+0.00%	+499	+0.96%	+5,686	+12.17%
15:21	2,520,237 +0.5%	52,400	0	+0.00%	+499	+0.96%	+5,686	+12.17%
15:20	2,508,341	52,400	0	+0.00%	+499	+0.96%	+5,686	+12.17%
15:19	2,508,341 +2.3%	52,400	-100	-0.19%	+499	+0.96%	+5,686	+12.17%
15:18	2,452,455 +0.2%	52,500	-100	-0.19%	+599	+1.15%	+5,786	+12.39%
15:17	2,448,754 +0.2%	52,600	+100	+0.19%	+699	+1.35%	+5,886	+12.60%
15:16	2,443,494 +0.5%	52,500	0	+0.00%	+599	+1.15%	+5,786	+12.39%
15:15	2,432,322 +0.8%	52,500	+100	+0.19%	+599	+1.15%	+5,786	+12.39%
15:14	2,412,383 +0.3%	52,400	-100	-0.19%	+499	+0.96%	+5,686	+12.17%
15:13	2,406,083 +0.2%	52,500	+100	+0.19%	+599	+1.15%	+5,786	+12.39%

15:12	2,400,448 +0.1%	52,400	0	+0.00%	+499	+0.96%	+5,686	+12.17%
15:11	2,397,044 +0.2%	52,400	-100	-0.19%	+499	+0.96%	+5,686	+12.17%
15:10	2,391,282	52,500	0	+0.00%	+599	+1.15%	+5,786	+12.39%
15:09	2,391,282 +0.6%	52,500	-100	-0.19%	+599	+1.15%	+5,786	+12.39%
15:08	2,376,300 +0.5%	52,600	+100	+0.19%	+699	+1.35%	+5,886	+12.60%
15:07	2,365,492	52,500	0	+0.00%	+599	+1.15%	+5,786	+12.39%
15:06	2,365,492 +0.4%	52,500	0	+0.00%	+599	+1.15%	+5,786	+12.39%
15:05	2,357,038	52,500	0	+0.00%	+599	+1.15%	+5,786	+12.39%
15:04	2,357,038 +0.3%	52,500	-100	-0.19%	+599	+1.15%	+5,786	+12.39%
15:03	2,349,178 +0.2%	52,600	0	+0.00%	+699	+1.35%	+5,886	+12.60%
15:02	2,344,524 +0.1%	52,600	+100	+0.19%	+699	+1.35%	+5,886	+12.60%
15:01	2,342,772	52,500	0	+0.00%	+599	+1.15%	+5,786	+12.39%
15:00	2,342,772 +0.2%	52,500	-100	-0.19%	+599	+1.15%	+5,786	+12.39%
15:00	2,337,022 +0.1%	52,600	+100	+0.19%	+699	+1.35%	+5,886	+12.60%
14:59	2,334,289 +0.1%	52,500	0	+0.00%	+599	+1.15%	+5,786	+12.39%
14:58	2,332,065 +0.2%	52,500	-50	-0.10%	+599	+1.15%	+5,786	+12.39%
14:57	2,328,333 +0.1%	52,550	+50	+0.10%	+649	+1.25%	+5,836	+12.49%

Price Trend (주가 추이)



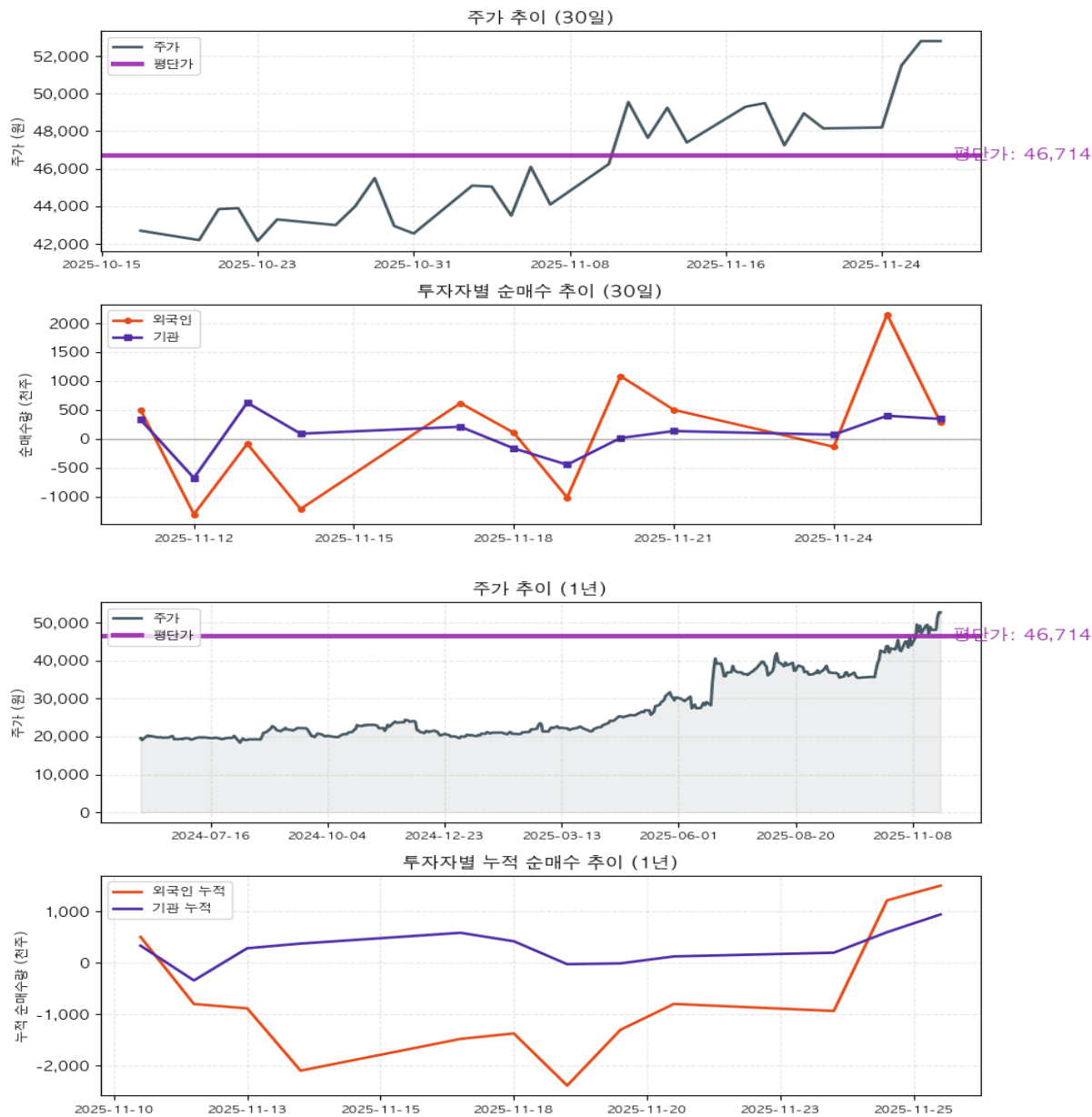
Financial Performance (재무 실적)



Year	Revenue(억)	Op. Profit(억)	Net Profit(억)	OPM(%)
2021	606,736	-58,465	-52,156	-9.6%
2022	712,579	-326,552	-244,291	-45.8%
2023	882,195	-45,416	-47,161	-5.1%

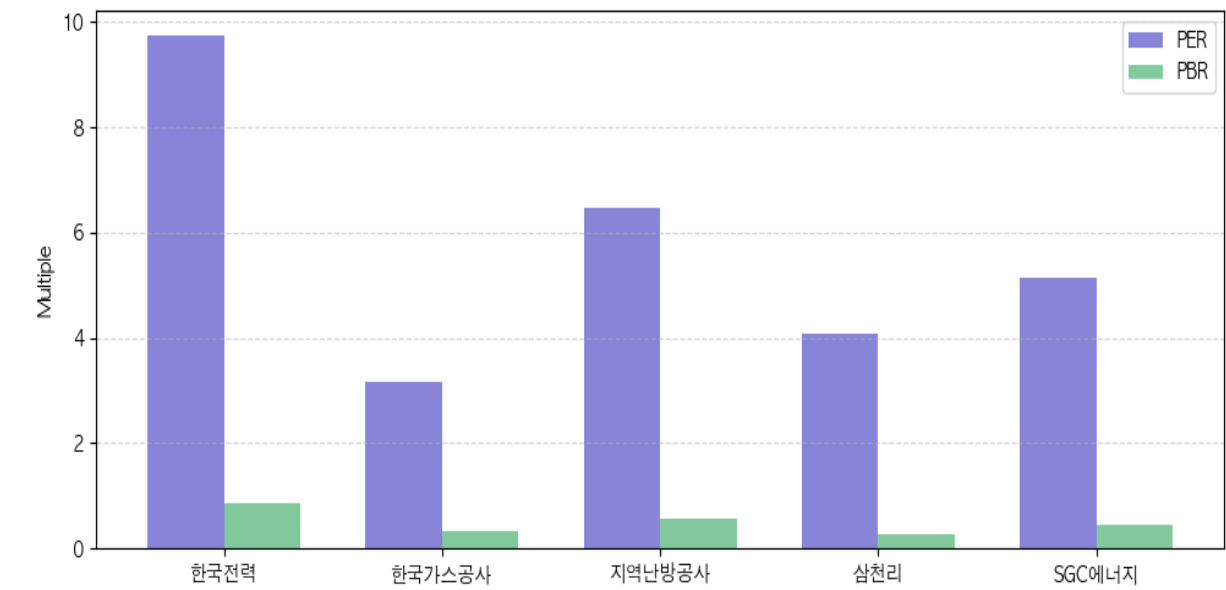
2024	933,989	83,647	36,220	9.0%
------	---------	--------	--------	------

Investor Trends (수급 동향)



최근 30일 순매수: 외국인 +1,500,313주 | 기관 +939,976주

동종업계 비교



기업명	PER	PBR	ROE(%)
한국전력	9.73	0.85	0.08
한국가스공사	3.16	0.34	0.01
지역난방공사	6.48	0.56	0.02
삼천리	4.08	0.26	0.01
SGC에너지	5.13	0.44	-0.02

최근 뉴스 분석

1. '강남 고속터미널' 재개발 수익, 얼마나 막대하길래... 천일고속, 7연속...

일시: 2025-11-28 15:35 | 출처: 디지털데일리

감성: 중립

요약:
'강남 고속터미널' 재개발 수익, 얼마나 막대하길래... 천일고속, 7연속...

원문 보기 >>

2. 한전, 스마트그리드 확산 사업 연장 MOU...AI 기반 편의성 ↑

일시: 2025-11-28 15:34 | 출처: 뉴시스

감성: 중립

요약:
한전, 스마트그리드 확산 사업 연장 MOU...AI 기반 편의성 ↑

원문 보기 >>

3. [부산소식] 부산도시공사, 기후위기 선제 대응 행안부 장관상

일시: 2025-11-28 15:12 | 출처: 연합뉴스

감성: 중립

요약:
[부산소식] 부산도시공사, 기후위기 선제 대응 행안부 장관상

원문 보기 >>

4. YTN, 법원 "민영화 승인 취소" 판결에 상한가

일시: 2025-11-28 14:51 | 출처: 뉴시스

감성: 중립

요약:
YTN, 법원 "민영화 승인 취소" 판결에 상한가

원문 보기 >>

5. YTN, 尹정부 민영화 취소 판결에 '상한가'
일시: 2025-11-28 14:31 출처: 머니투데이
감성: 중립
요약: YTN, 尹정부 민영화 취소 판결에 '상한가'
원문 보기 >>
6. 코스피, 불확실성 해소 국면 진입..."美 금리인하·AI 버블 우려 완화...
일시: 2025-11-28 14:15 출처: 조세일보
감성: 중립
요약: 코스피, 불확실성 해소 국면 진입..."美 금리인하·AI 버블 우려 완화...
원문 보기 >>
7. "코스피 5000은 꿈이 아닌 설계도다"... 한국 경제의 생존을 위한 제...
일시: 2025-11-28 14:09 출처: 한경비즈니스
감성: 중립
요약: "코스피 5000은 꿈이 아닌 설계도다"... 한국 경제의 생존을 위한 제...
원문 보기 >>
8. 아문디 "AI 확산 속 전력망 투자 확대...한국 전력·원전 기업 구조적 ...
일시: 2025-11-28 13:53 출처: 서울경제
감성: 중립
요약: 아문디 "AI 확산 속 전력망 투자 확대...한국 전력·원전 기업 구조적 ...
원문 보기 >>
9. 경기도, '현대차 안성 배터리 연구소' 유치
일시: 2025-11-28 13:01 출처: 매일경제
감성: 중립

요약:
경기도, '현대차 안성 배터리 연구소' 유치

원문 보기 >>

10. 현대차그룹, 제주서 V2G 기술 첫 선...“전기차를 전력장치로 활용...

일시: 2025-11-28 11:50 | 출처: 문화일보

감성: 중립

요약:
현대차그룹, 제주서 V2G 기술 첫 선...“전기차를 전력장치로 활용...

원문 보기 >>