

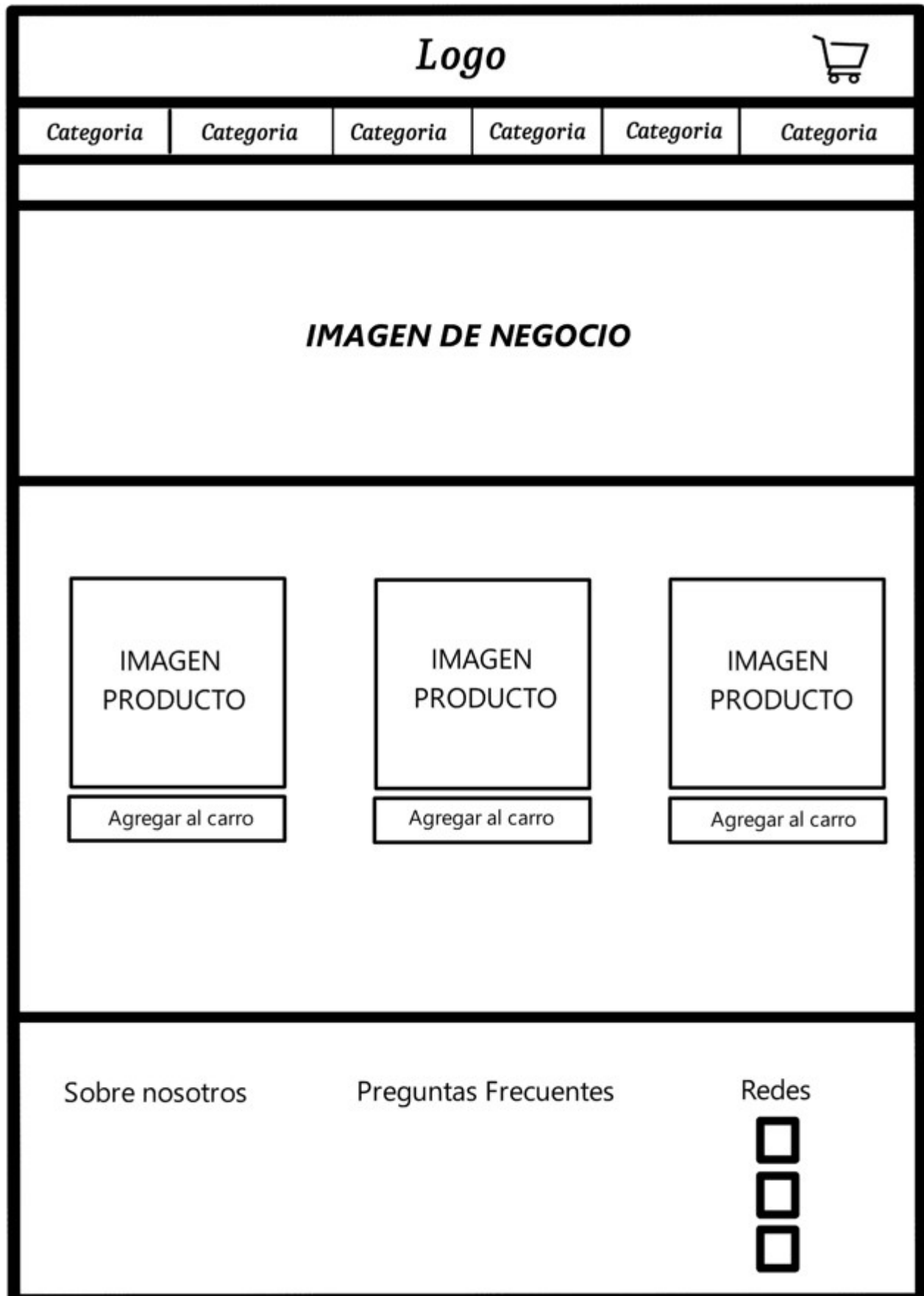
Trabajo Practico Final Programación Estática y Lab Web



Nombre: Alan Lisandro Torres Rosas
Legajo: FAI-2835
Carrera: Tec. Univ Desarrollo web
Primer Entrega: 21/04/2023

Descripción del dominio:

El dominio de la pagina consistirá en una tienda dedicada a la venta de electrónica. La página principal de esta consiste en un header en el que se tendrá el logo y el carrito de compras, luego habrá un acceso a cada categoría, que redireccionaran a la pagina con los productos de esa categoría, también habrán algunos productos “recomendados” que se podrán añadir al carro desde esta misma.



El carrito de compras deberá ser capaz de almacenar los productos que se seleccione para agregar al carro. Este mismo al seleccionar comprar deberá redireccionar a una pagina en la que el usuario pueda agregar su datos para realizar la compra.

Al clickear sobre cada producto, redireccionara a una pagina con los datos del producto (descripcion, precio, etc).

Al clickear en sobre nosotros redireccionara a una pagina en la cual estará la información de la creación de la empresa.

Al clickear en preguntas frecuentes redireccionara a la pagina con las preguntas frecuentes.

Al clickear en alguna red redireccionara a redes sociales.

PAGINA DE PRODUCTO:

Habrà una pagina por cada producto en la cual en el header se encontraran las mismas categorias que en la principal y en el footer las opciones sobre nosotros, redes y preguntas frecuentes.

La pagina del producto incluira una imagen, descripción del producto, una opción para agregarlo al carrito de compras y un botón de comprar.

Tambien habrá una seccion de recomendaciones en las cuales el usuario podra acceder a la pagina de otros productos que podrían estar relacionados.

IMAGEN REFERENCIA PAGINA DE PRODUCTO:

Logo



Categoría

Categoría

Categoría

Categoría

Categoría

Categoría

IMAGEN
PRODUCTO

MARCA DEL PRODUCTO

PRECIO: \$



PRECIO EN CUOTAS: \$

Agregar al carro

Comprar

Descripcion Producto

Productos recomendados



Sobre nosotros

Preguntas Frecuentes

Redes



PAGINA DE COMPRA

En la pagina de compra, en el header de la pagina se encontrara un logo el cual nos devolverá a la pagina principal. Luego estarán los datos del pedido que fueron agregados en el carro.

La sección de métodos de pagos, mostraran los métodos disponibles de la pagina.

En los datos de compras se agregaran campos a rellenar con restricciones según sean necesarias.

Para nombre, apellido y dirección se verificara que se ingresen solo texto. (obligatorios)

Las casillas piso y departamento no serán obligatorios.

En la casilla código postal se verificara que se ingresen solo numeros.

Las casilla provincia sera de tipo lista, en la que podra seleccionar una de las provincias que provee la pagina. (obligatorios)

Localidad tendrá restricción de solo texto. (obligatorios)

La casilla correo electrónico deberá ingresar un mail valido. (obligatorios)

La casilla teléfono y DNI deberá ingresar solo numeros. (obligatorios)

Para completar la compra se deberá aceptar la casilla terminos y condiciones obligatoriamente.

Al clickear en continuar compra si los datos son validos redireccionara a una pagina de datos para ingresar la tarjeta de credito/debito.

IMAGEN REFERENCIA PAGINA DE COMPRA

Logo

DATOS DE COMPRA:

Nombre:

Apellido:

Direccion:

Numero:

Piso:

Departamento:

Codigo postal:

Provincia:

Localidad:

DATOS CONTACTO:

Correo Electronico:

Telefono:

DNI:

☐ Aceptar Terminos y condiciones

Datos pedido

Metodos de pago

☐☐☐

PAGINA DATOS TARJETA

En el header se encontrara el logo que redirecciona a la pagina principal

Se podrá rellenar la casilla numero solo con números.

El código de seguridad deberá ser de 3 dígitos, solo numérico.

El vencimiento se pondrá en formato fecha (mm,año).

El nombre y apellido deberá ser solo texto

Los datos de compra serán datos sobre los productos de la compra

Logo		
TARJETA CREDITO/DEBITO		
Numero:	<input type="text"/>	
Cod. Seguridad:	<input type="text"/>	
Vencimiento:	<input type="text"/>	
Nombre y Apellido del titular:	<input type="text"/>	
Datos compra		
<input type="text"/>		
<input type="button" value="Cancelar compra"/>		<input type="button" value="Comprar"/>
Sobre nosotros	Preguntas Frecuentes	Redes
		<input type="checkbox"/>
		<input type="checkbox"/>
		<input type="checkbox"/>

Todos los datos serán obligatorios en este caso, al clicar en cancelar compra, nos devolverá a la pagina principal. Y en caso de clicar comprar se “completará la compra”.

PAGINA SOBRE NOSOTROS

Header con el logo que lleva a la pagina principal, habrá una imagen representativa de la empresa e información de la empresa.

Logo		
<div>SOBRE NOSOTROS</div> <div><div></div><div></div><div></div><div></div><div></div><div></div><div></div><div></div><div></div><div></div></div>	<div>IMAGEN RELACIONADA EMPRESA</div>	
<div></div> <div></div> <div></div>		
Sobre nosotros	Preguntas Frecuentes	Redes
		<div></div> <div></div> <div></div>

PAGINA PREGUNTAS FRECUENTES

header con el logo que redirecciona a pagina principal,
en la pagina habrán preguntas que podrían tener los usuarios y sus
respuestas. El footer tendra los accesos a redes, preguntas
frecuetnes y sobre nosotros.

Logo		
PREGUNTAS FRECUENTES		
PREGUNTA		
<hr/> <hr/> <hr/>		
PREGUNTA		
<hr/> <hr/> <hr/>		
PREGUNTA		
<hr/> <hr/> <hr/>		
Sobre nosotros	Preguntas Frecuentes	Redes
		<input type="checkbox"/>
		<input type="checkbox"/>
		<input type="checkbox"/>

PAGINA CATEGORIA

En el header se encontrara el logo que lleva a la pagina principal y en la esquina el carrito de compras, ademas de el resto de categorías.

La pagina mostrara los productos de la categoría a la que hayamos accedido, cada imagen de producto redireccionara a la pagina del producto, ademas podemos agregar cualquiera de los productos al carrito de compras. En el footer estarán los datos sobre nosotros, las preguntas frecuentes y las redes.

