

ULANGAN AKHIR SEMESTER OBJECT ORIENTED PROGRAMMING I



Nama : Tri Joyo P

NIM : 18090099

Kelas : 4B

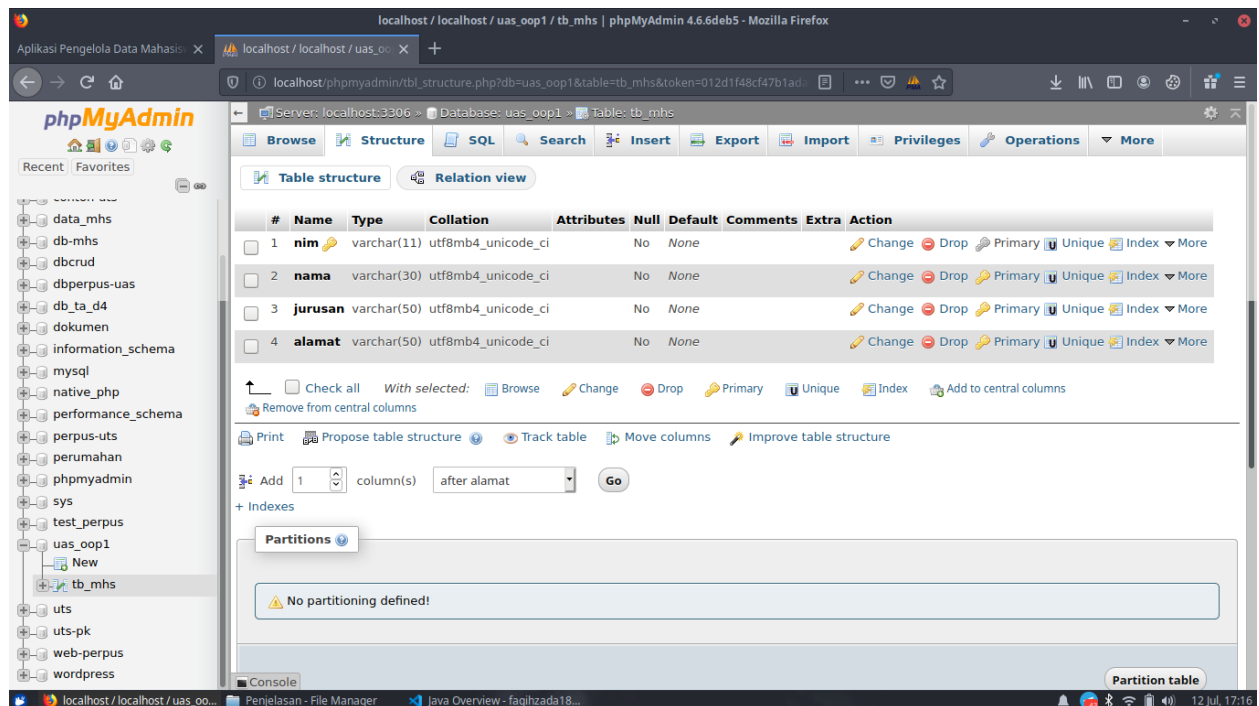
POLITEKNIK HARAPAN BERSAMA TEGAL

SOAL :

1. Pembentukan struktur tabel (Poin 20)
2. Desain aplikasi dan penjelasannya (Poin 40)
3. Kode Program (Poin 40)

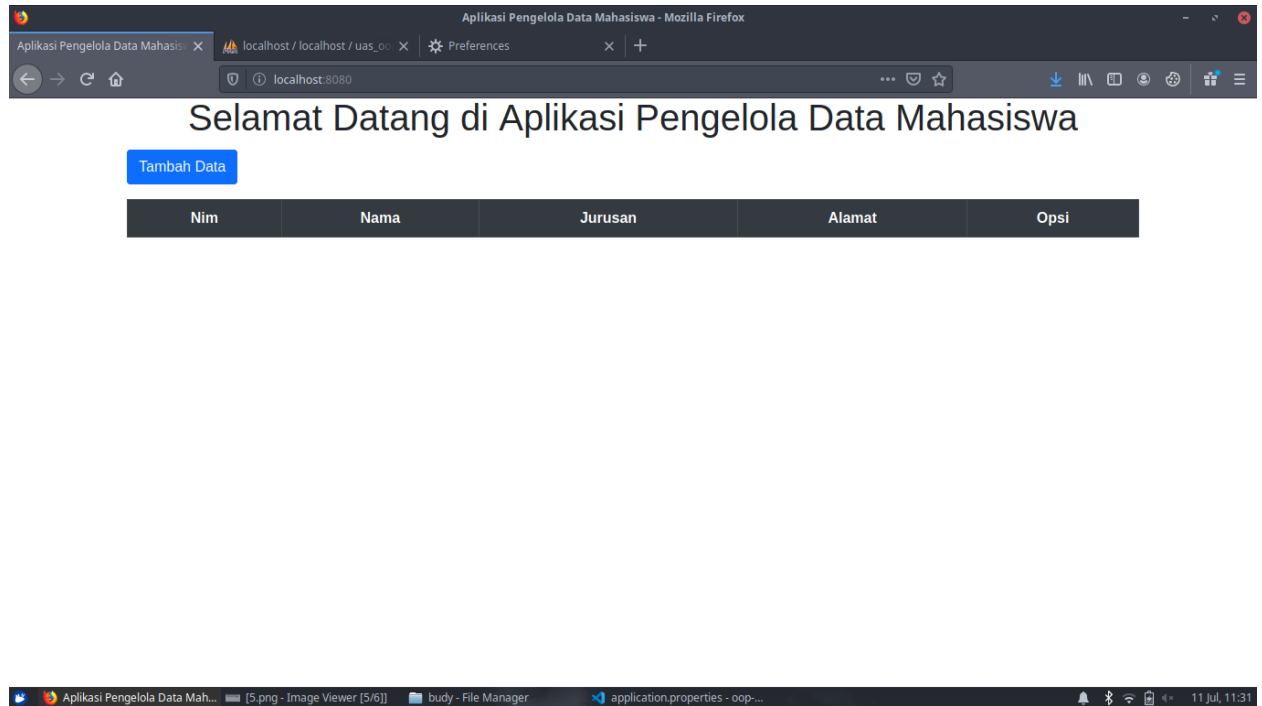
JAWAB

1. Pembentukan struktur table

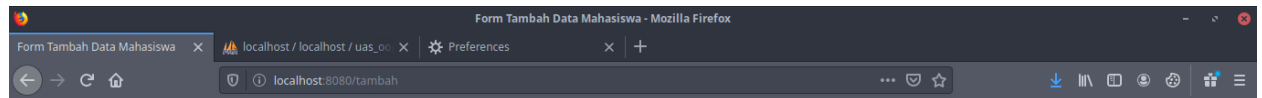


Diatas adalah gambar dari database aplikasi yang telah kita buat yang bernama uas_oop1. saya tidak menggunakan id karena sudah ada NIM yang sudah saya setting mnjadi primary key.

2. Design Apps



Gambar diatas merupakan tampilan awal aplikasi,terdapat pilihan tambah data dan bisa kita klik untuk menambah data

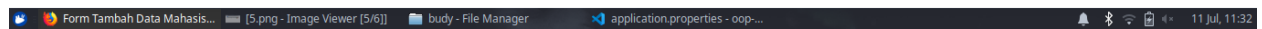


Tambah Data Mahasiswa

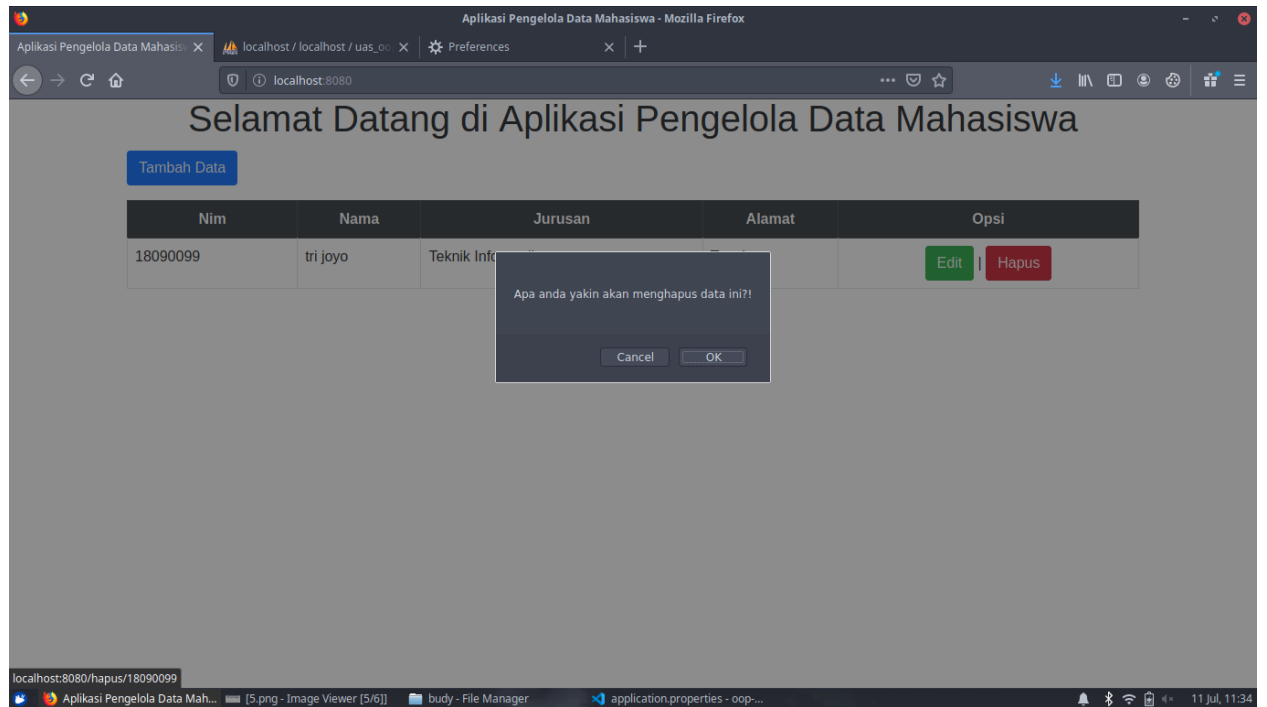
[<- Back to Home](#)

Nim	<input type="text" value="Masukan NIM"/>
Nama	<input type="text" value="Masukan Nama"/>
Jurusan	<input type="text" value="Masukan Jurusan"/>
Alamat	<input type="text" value="Masukan Alamat"/>

[Simpan](#)



Ini adalah tampilan form tambah data mahasiswa disana kita bisa mengisi sesuai dengan keterangan form. Terdapat 2 tombol yaitu Back to Home untuk Kembali ke tampilan awal dan Simpan untuk menyimpan data.



Kemudia jika kita sudah menambah data akan muncul ke tampilan awal dan Ketika kita akan menghapus data maka akan muncul notifikasi peringatan.