


ALQUIMIA DO ALGORÍTMO

Decifrando o Código do Engajamento no Instagram



Para de Chutar!

Os Indicadores que Realmente Importam


Não é sobre quantas pessoas veem, mas **quem** vê e **o que** elas fazem. Esqueça a obsessão por um único número. A performance real é um quebra-cabeça, e cada peça (métrica) conta uma parte da história.

Vamos dividir em dois grupos: os **Clássicos Indispensáveis** (que você já conhece, mas talvez não use direito) e os **Novos Guardiões** (os mais importantes para o algoritmo atual).



01

Os 3 Clássicos que Viraram Termômetro



Essas métricas são a base. Sozinhas, elas não contam tudo, mas sinalizam a saúde geral do seu perfil.

1 . Alcance vs. Impressões: Entenda a Diferença Crucial

- **Alcance:** Número de contas **únicas** que viram seu conteúdo.
- **Impressões:** Número total de **vezes** que seu conteúdo foi exibido.

Exemplo Prático:

> Seu Reels teve **5.000 impressões** mas apenas **800 de alcance**. O que isso significa?

> **Insight:** Sua publicação está sendo mostrada repetidamente para as **mesmas pessoas**. Isso é ótimo! Significa que seu conteúdo é tão bom que o algoritmo está priorizando seu público principal, aumentando a frequência de exibição. É um sinal de alta relevância.



2. Taxa de Engajamento: A Porcentagem do Poder

Fórmula Simples:

$$> (\text{Curtidas} + \text{Comentários} + \text{Salvamentos} + \text{Compartilhamentos}) / \text{Alcance} * 100$$

Exemplo Prático:

> **Publicação A:** 1.000 curtidas, alcance de 10.000 → Taxa de **10%**

> **Publicação B:** 500 curtidas, alcance de 2.000 → Taxa de **25%**

> **Insight:** A Publicação B, com menos curtidas, foi **muito mais relevante** para o público que a viu. O algoritmo entenderá isso e impulsionará ainda mais a Publicação B, pois ela "conversa" melhor com a audiência.



3. Crescimento de Seguidores: A Tendência é Tudo

Um gráfico que sobe consistentemente é melhor que picos esporádicos. Observe **quando** e **por causa de qual conteúdo** você ganha seguidores.

Exemplo Prático:


> Você posta um Reels sobre "3 erros comuns ao cozinhar arroz" e ganha 50 seguidores em um dia, um pico atípico.

> **Insight:** Seu público quer **conteúdo educativo e prático**. Esse é o seu "conteúdo ímã". Repita a fórmula com outros temas da sua área.



02

Os Novos Reis do Castelo do Algoritmo



**Deixe de ser um postador de conteúdo e vire um
analista da sua própria audiência.**

1. Salvamentos (Saves): O "Super Curtir"

Salvar é como dar um "favorito" no conteúdo. É um sinal claro para o algoritmo: "Isso é tão útil que eu quero consultar de novo no futuro".

Exemplo Prático:

> Um post no feed com uma "Lista de livros essenciais para empreendedores" tem poucas curtidas, mas um número altíssimo de salvamentos.

> **Insight:** O conteúdo é um **gerador de leads indiretos** e uma ferramenta de autoridade. As pessoas não só curtiram, elas **adotaram** a sua recomendação. Crie mais conteúdos "de consulta".



2. Compartilhamentos no Direct: O Ouro Puro

Quando alguém compartilha seu conteúdo no direct com um amigo, é como se estivesse dando um voto de confiança e dizendo: "Olha, você **PRECISA** ver isso". É o maior sinal de relevância social.

Exemplo Prático:

> Seu Reels com um "Passo a passo para limpar o tapete em casa" tem um número de compartilhamentos desproporcionalmente alto.

> **Insight:** O conteúdo tem um **alto valor utilitário** e é "**compartilhável**" **por natureza**. Ele resolve um problema comum de forma visual e rápida. Pense: "Sobre o que meus seguidores conversam no direct com os amigos?".



3. Duração Média de Visualização: A Audiência Cativa

Para vídeos (Reels e IGTV), não é só sobre views, mas por quanto tempo as pessoas assistem. Um vídeo de 30 segundos com uma média de visualização de 25 segundos é um sucesso estrondoso.

Exemplo Prático:

> Você tem dois Reels:

> **Reels 1:** 10.000 views, duração média de 5 segundos (o vídeo tem 15s).


> **Reels 2:** 5.000 views, duração média de 14 segundos (o vídeo tem 15s).

> **Insight:** O **Reels 2 é um sucesso absoluto**. Quase todos que começaram a assistir, viram até o final. O algoritmo vai priorizá-lo muito mais do que o primeiro, que as pessoas abandonaram. A retenção é a chave.



03

O Hábito que Vai Transformar Sua Estratégia



Analise seu conteúdo!

Crie sua "Planilha de Insights Semanais"

Deixe de ser um postador de conteúdo e vire um **analista da sua própria audiência.**

Data	Conteúdo	Indicador-Chave (ex: Salvamento)	Insight & Ação
10/01	Rells: "3 apps grátis..."	250 Salvamentos	Público quer ferramentas práticas. Criar post no feed com mais 5 apps
12/01	Post: "Minha rotina..."	Alta Duração de Vista (70%)	Storytelling funciona. Replicar formato para outro tema.
15/01	Post: "Pergunto a vocês..."	0 Salvamentos, Muitos Coment.	Geração de conversa, mas pouco valor permanente. Equilibrar

Ao monitorar esses indicadores, você para de adivinhar e começa a **decidir com dados**. O algoritmo não é mais um monstro misterioso, mas um guia que sinaliza, a cada publicação, o que sua audiência realmente ama.



Obrigado por ler até aqui!

Esse conteúdo foi gerado por IA e diagramado e por humano.

Conteúdo gerado com fins didáticos de construção, pode conter erros pois não foi totalmente validado.

Autor: João Pedro de Mélo

