

# DATOS ESTADÍSTICOS

Año, Mes

☐ Seleccionar todo

☒ 2025

- ☒ enero  
☒ febrero  
☒ marzo  
☒ abril  
☐ mayo  
☐ junio  
☐ julio

Servicios

☐ Seleccionar todo

- ☒ CONSULTA  
☐ EXAMEN

Género

☐ Seleccionar todo

- ☐ FEMENINO  
☒ MASCULINO

Grupo Etario (Años)

☐ Seleccionar todo

- ☒ 30 o menos  
☐ 31 a 40  
☐ 41 a 50  
☐ 60 o mas

Estado civil

☐ Seleccionar todo

- ☒ CASADO(A)  
☐ DIVORCIADO(A)  
☐ SOLTERO(A)  
☐ UNION DE HECHO  
☐ VIUDO(A)

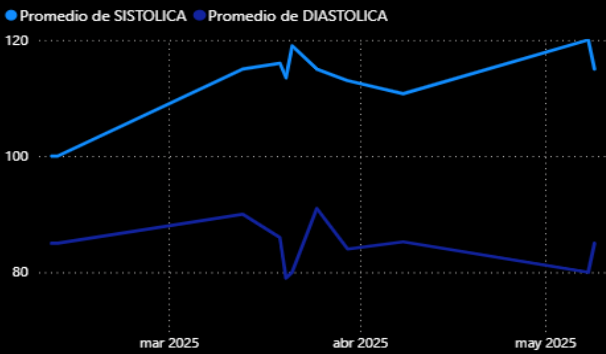
PACIENTE

Todas

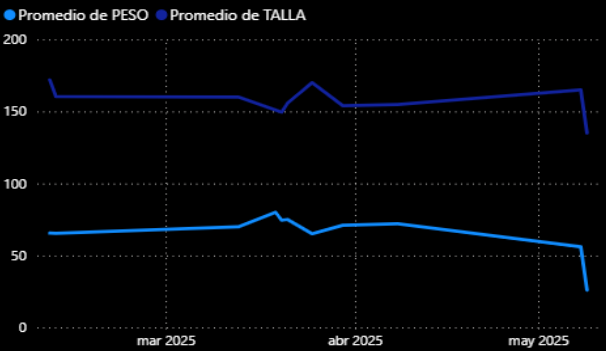
Actualizado a:

09/05/2025 13:19:53

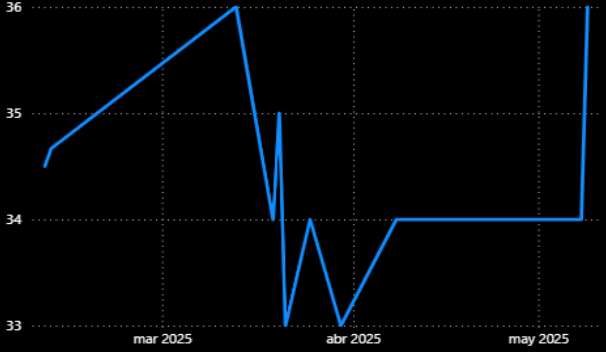
## Presión arterial por Año, Mes y Día



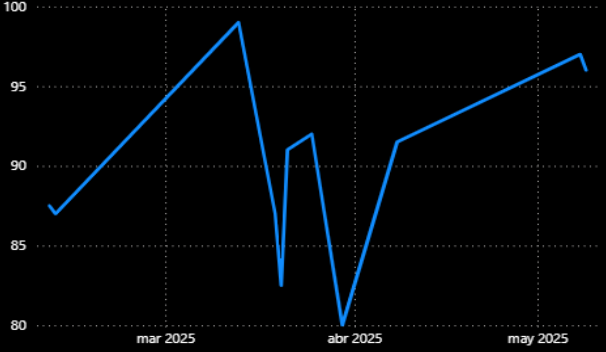
## Peso y Talla por Año, Mes y Día



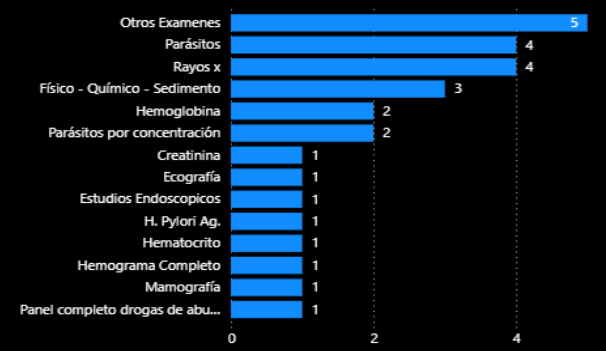
## Temperatura por Año, Mes y Día



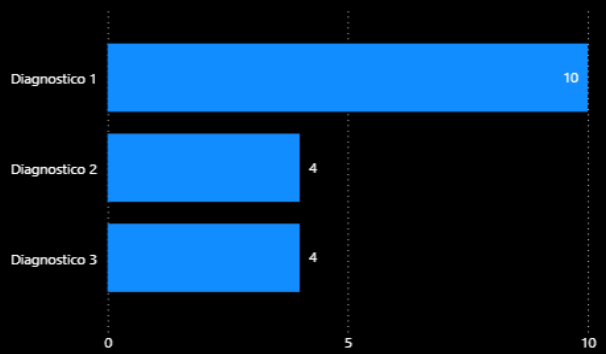
## Saturación por Año, Mes y Día



## Exámenes y estudios



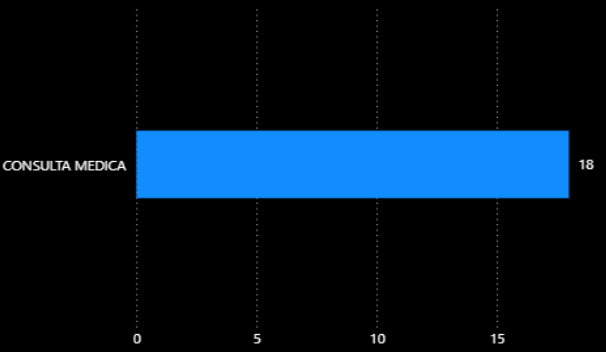
## Diagnósticos



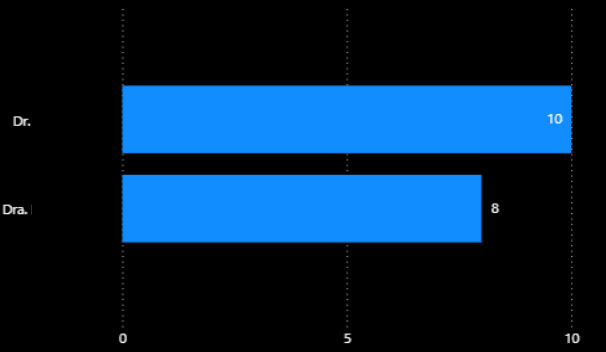
## CIE10



## Servicios



## Médicos de planta



## Médicos externos (Solicitantes)

