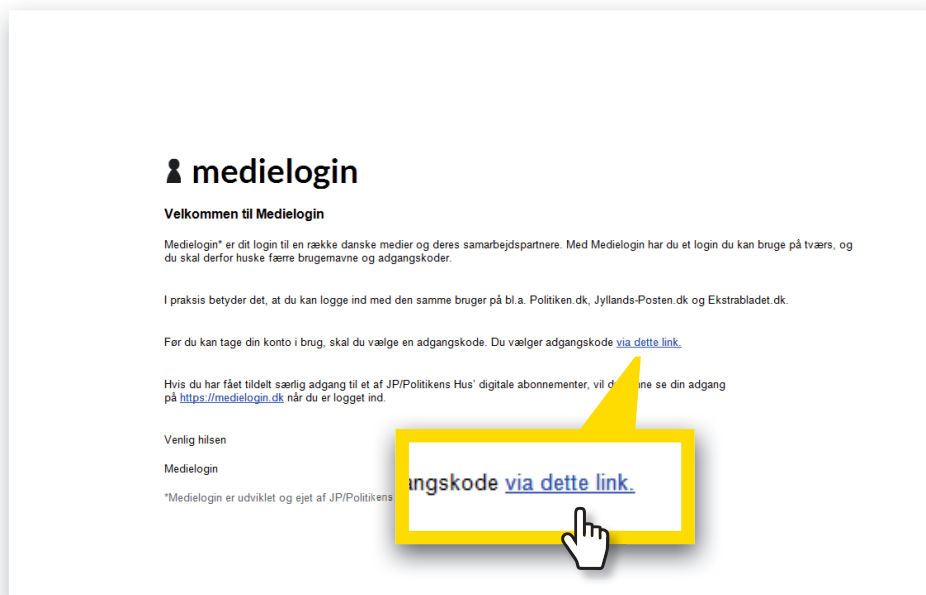


1.

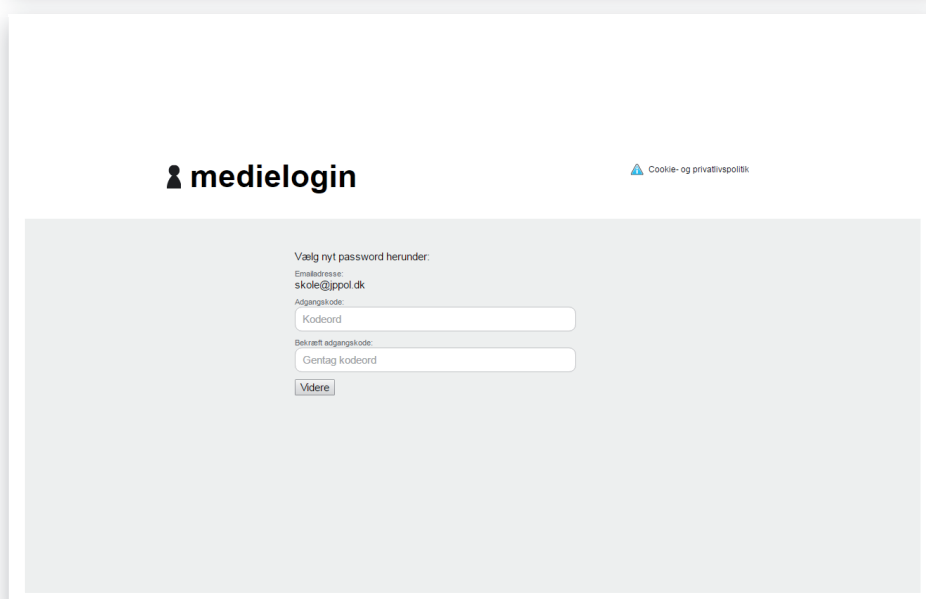
For at aktivere Medielogin for din klasse, skal du følge linket i den mail, som du modtager.



2.

Din e-mailadresse fungerer som dit brugernavn.

Vælg her din private adgangskode.



3.

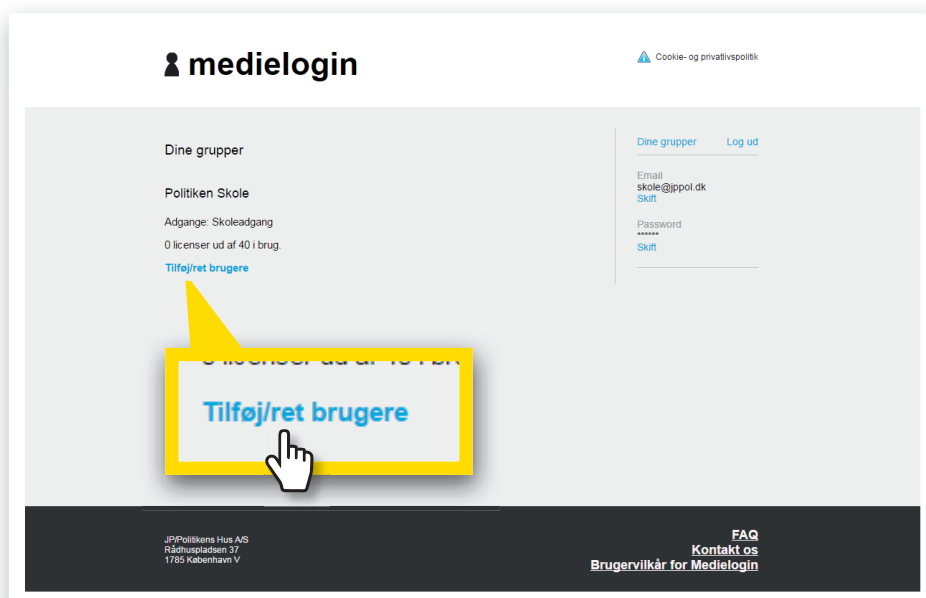
Klik på "DINE GRUPPER"



4.

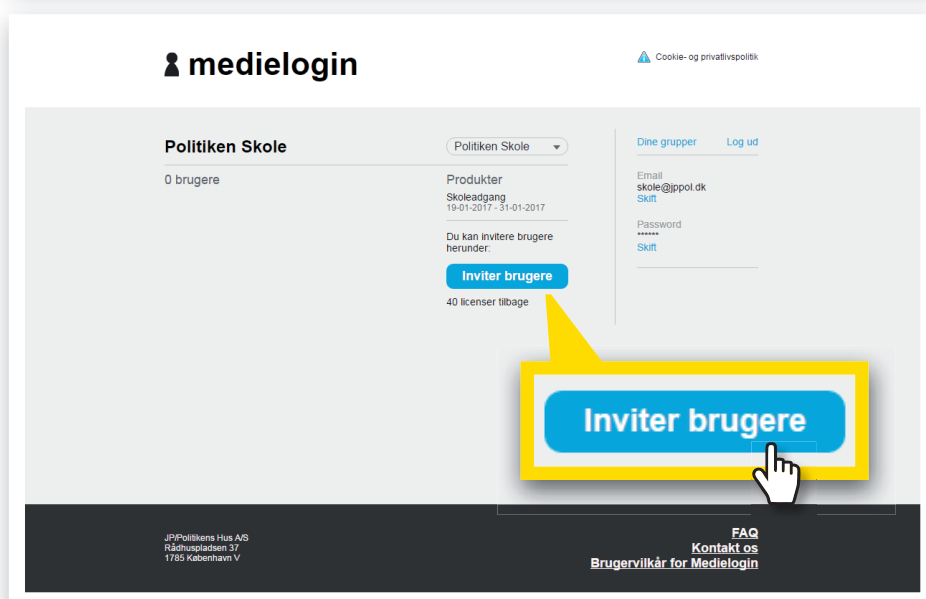
Du kan nu se dine grupper/klasser. Hvis du har oprettet flere konkurrenceaviser, vil du have flere grupper.

Klik på "TILFØJ/RET BRUGERE" ved den ønskede gruppe/klasse.



5.

Klik på "INVITER BRUGERE"

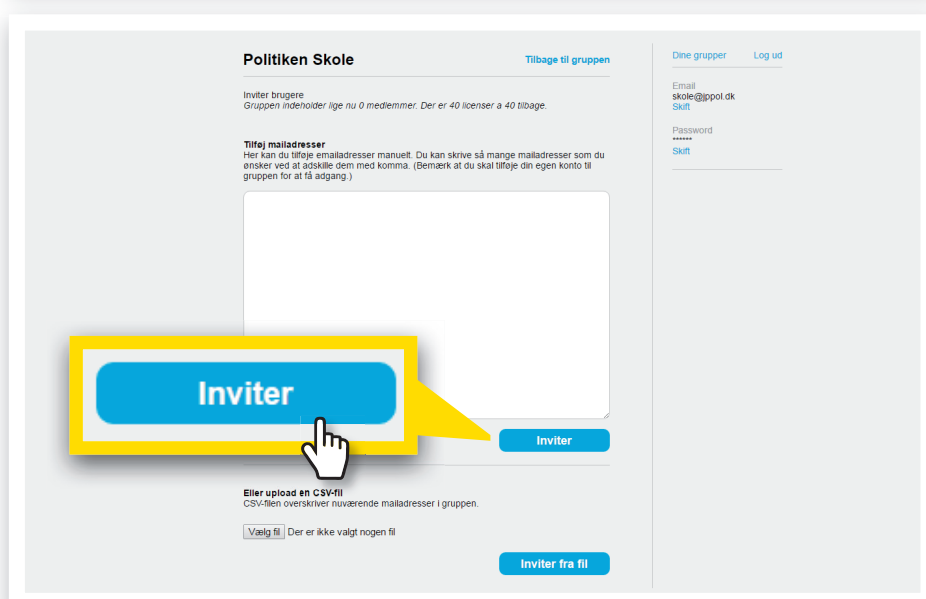


6.

Skriv elevernes e-mail-adresser adskilt af komma i feltet.

Afslut ved at klikke på "INVITER".

Du kan oprette 40 brugere pr. gruppe. Du kan altså også tilknytte andre lærere.



Alle **nye** tilmeldte i gruppen vil nu modtage en mail med et aktiveringslink. Når man har aktiveret dette link og lavet sin kode, er man klar til at læse nyheder på alle tre dagblades nyhedssite og i e-aviserne.

**Elever eller lærere, der blev oprettet sidste år, eller som af andre årsager allerede har et medielogin, vil ikke modtage nogen mail.**

Som allerede oprettet kan du gå direkte ind på medielogin.dk og logge ind.  
Hvis du har glemt din kode, kan du klikke på 'Glemt adgangskode'

**medielogin** Cookie- og privatlivspolitik

Medielogin skaber en nemmere og mere overskuelig tilgang til JPP/Politikens Hus' digitale tilbud og øvrige tjenester, fordi du kan bruge dit login flere steder, og du skal derfor huske færre brugernavne og adgangskoder. I praksis betyder det, at du kan logge ind med det samme Medielogin på bl.a. Politiken.dk, Jyllands-Posten.dk, Finans.dk og EkstraBladet.dk. [Læs mere om Medielogin.](#)

Vi opsamler personlige oplysninger på dit Medielogin og du kan læse mere om, hvordan vi anvender og behandler dine oplysninger i [JPP/Politikens Hus' privatlivspolitik](#).

Læs mere om [brugervilkår](#), som gælder for dig, når du opretter et Medielogin.

Venligst log ind nedenfor

Emailadresse:

Brugernavn:

Adgangskode:

Password:

☐ Husk login

[Opret Medielogin](#)

[Glemt adgangskode](#)

**Log på**

JPP/Politikens Hus AS  
Rådhuspladsen 37  
1785 København V

**FAQ**  
**Kontakt os**  
**Brugervilkår for Medielogin**

## FAQ om Medielogin:

### Hvor lang tid er denne Medielogin-adgang aktiv:

1. Du har adgang til dagbladene via Medielogin fra mandag den 19. februar til den 23. marts. Så snart du har oprettet dine elever i en gruppe, kan de logge på alle tre dagblade.

### Jeg kan ikke logge ind på de forskellige dagblade:

1. Er du tilføjet i gruppen i Medielogin? Først når du selv står som bruger i gruppen, som du er administrator for, kan du logge ind.
2. Du skal sikre dig, at du bruger den e-mailadresse, som du brugte, da du tilmeldte Mediekonkurrencen.

### Mine elever får ikke en mail med aktiveringslink:

1. Tjek, om du har skrevet den rigtige e-mailadresse i gruppen på den pågældende elev. Tjek også, at elevernes e-mailadresser er adskilt med komma.
2. Hvis du eller nogle af dine elever allerede er oprettet med Medielogin fra fx sidste år eller har du allerede et login til Jyllands-Posten, Politiken eller Ekstra Bladet, vil man ikke modtage nogen mail. Som allerede oprettet kan du gå direkte ind på medielogin.dk og logge ind. Hvis du har glemt din kode, kan du klikke på 'Glemt adgangskode'.

### Jeg kan ikke huske min kode til Medielogin:

1. Klik på 'Glemt adgangskode', når du er på siden medielogin.dk

Yderligere spørgsmål kan rettes til skole@jppol.dk eller på tlf. 33 47 21 47 / 33 47 21 28.