

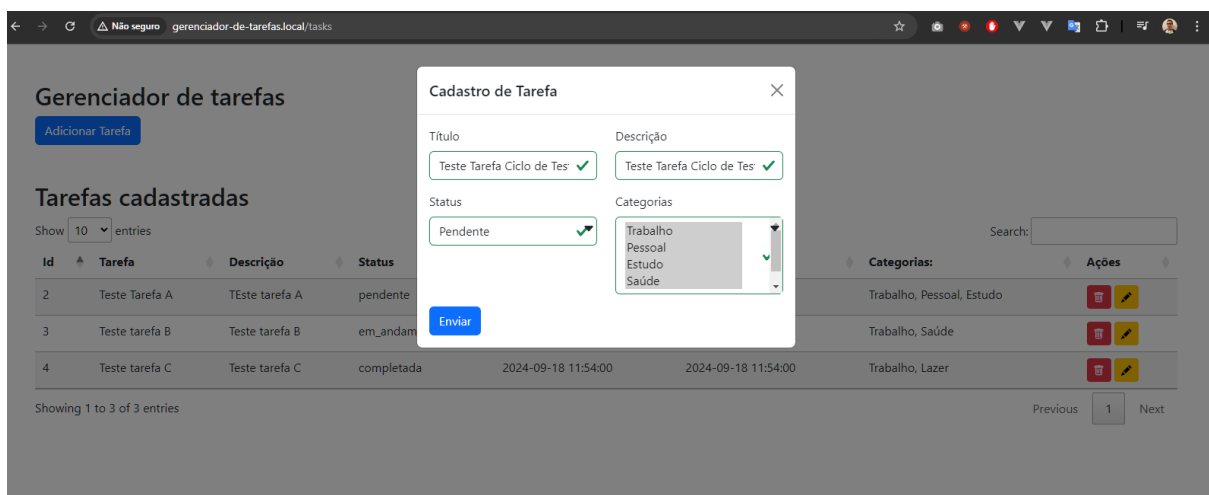
## Ciclo de testes "Gerenciador de tarefas"

Aplicação e testes realizados por: Renan Alcântara em 18/09/2024

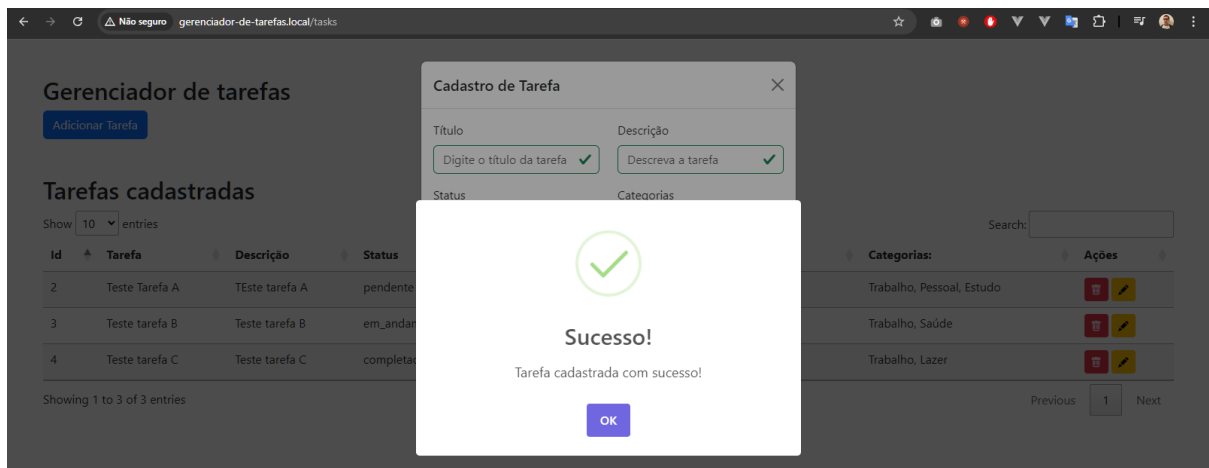
Testes realizado em ambiente de dev no link: <http://gerenciador-de-tarefas.local/tasks>



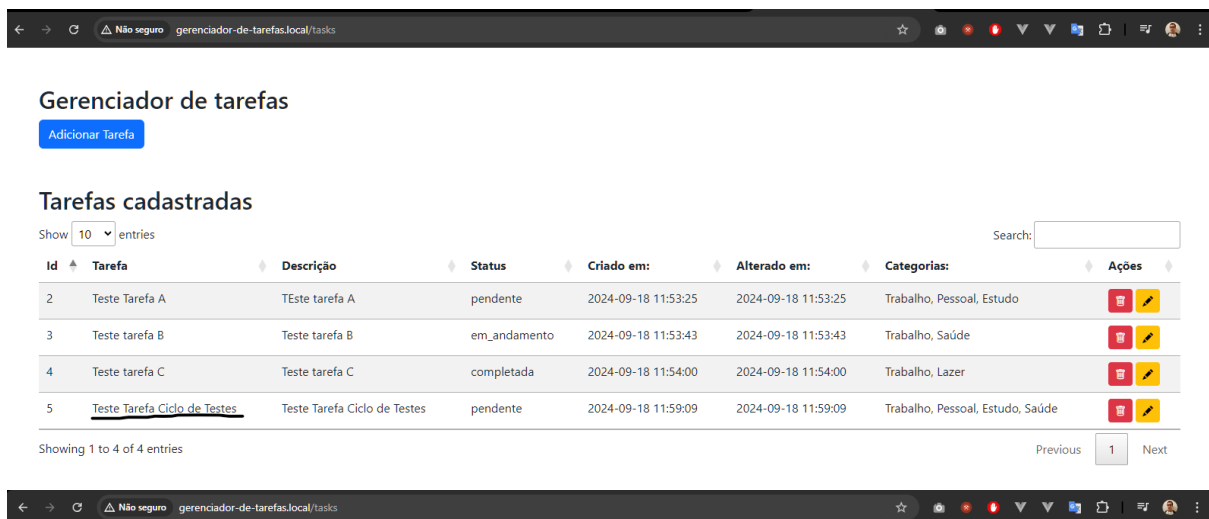
Ao acessarmos a página "Gerenciador de tarefas", podemos ver um botão para cadastro de novas tarefas e a tabela com as tarefas cadastradas, para realizar um novo cadastro, clicamos no botão no botão "Adicionar Tarefa"



Ao clicarmos no botão de cadastro, será exibido um modal para preenchimento das informações da tarefa (titulo, desc, status e categorias[é necessário selecionar pelo menos 1]), após preenchimento de todos os dados clicamos em enviar.



Com todos os campos preenchidos de acordo com as validações, é exibida uma mensagem de sucesso e ao fecharmos a mensagem de sucesso, a tabela será atualizada com a nova tarefa cadastrada conforme imagem abaixo



## Gerenciador de tarefas

Adicionar Tarefa

### Tarefas cadastradas

Show  entries

Search:

Id	Tarefa	Descrição	Status	Criado em:	Alterado em:	Categorias:	Ações
2	Teste Tarefa A	Teste tarefa A	pendente	2024-09-18 11:53:25	2024-09-18 11:53:25	Trabalho, Pessoal, Estudo	<div><div></div><div></div></div>
5	Teste Tarefa Ciclo de Testes	Teste Tarefa Ciclo de Testes	pendente	2024-09-18 11:59:09	2024-09-18 11:59:09	Trabalho, Pessoal, Estudo, Saúde	<div><div></div><div></div></div>

Showing 1 to 2 of 2 entries (filtered from 4 total entries)

Previous

1

Next

## Gerenciador de tarefas

Adicionar Tarefa

### Tarefas cadastradas

Show 

10

 entries

Search:

<div>Id</div>	<div>Tarefa</div>	<div>Descrição</div>	<div>Status</div>	<div>Criado em:</div>	<div>Alterado em:</div>	<div>Categorias:</div>	<div>Ações</div>
4	Teste tarefa C	Teste tarefa C	completada	2024-09-18 11:54:00	2024-09-18 11:54:00	Trabalho, Lazer	<div><div></div><div></div></div>

Showing 1 to 1 of 1 entries (filtered from 4 total entries)

Previous

1

Next

## Gerenciador de tarefas

Adicionar Tarefa

### Tarefas cadastradas

Show 

10

 entries

Search:

Id	Tarefa	Descrição	Status	Criado em:	Alterado em:	Categorias:	Ações
2	Teste Tarefa A	Teste tarefa A	pendente	2024-09-18 11:53:25	2024-09-18 11:53:25	Trabalho, Pessoal, Estudo	<div><div></div><div></div></div>
5	Teste Tarefa Ciclo de Testes	Teste Tarefa Ciclo de Testes	pendente	2024-09-18 11:59:09	2024-09-18 11:59:09	Trabalho, Pessoal, Estudo, Saúde	<div><div></div><div></div></div>

Showing 1 to 2 of 2 entries (filtered from 4 total entries)

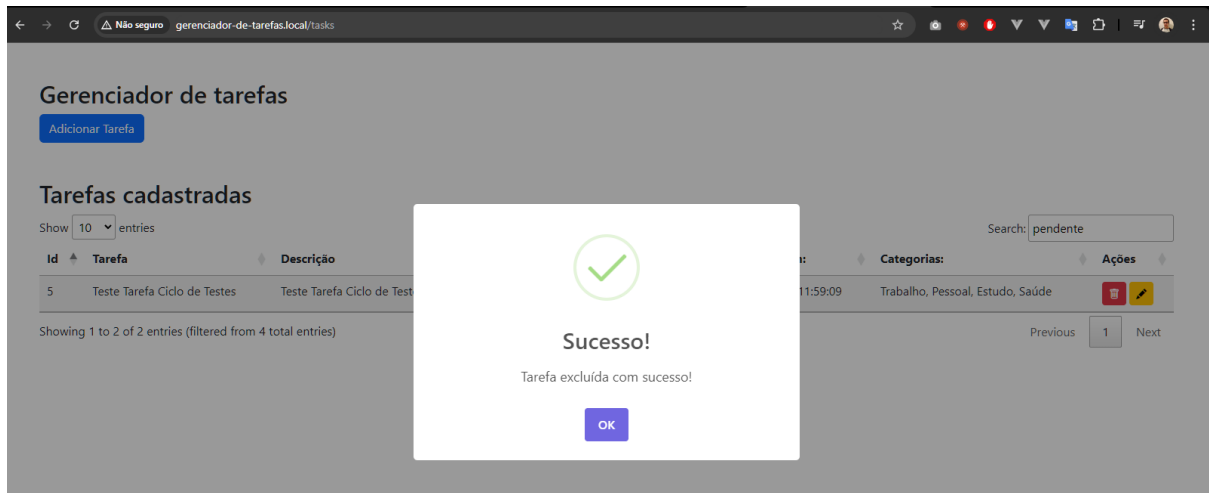
Previous

1

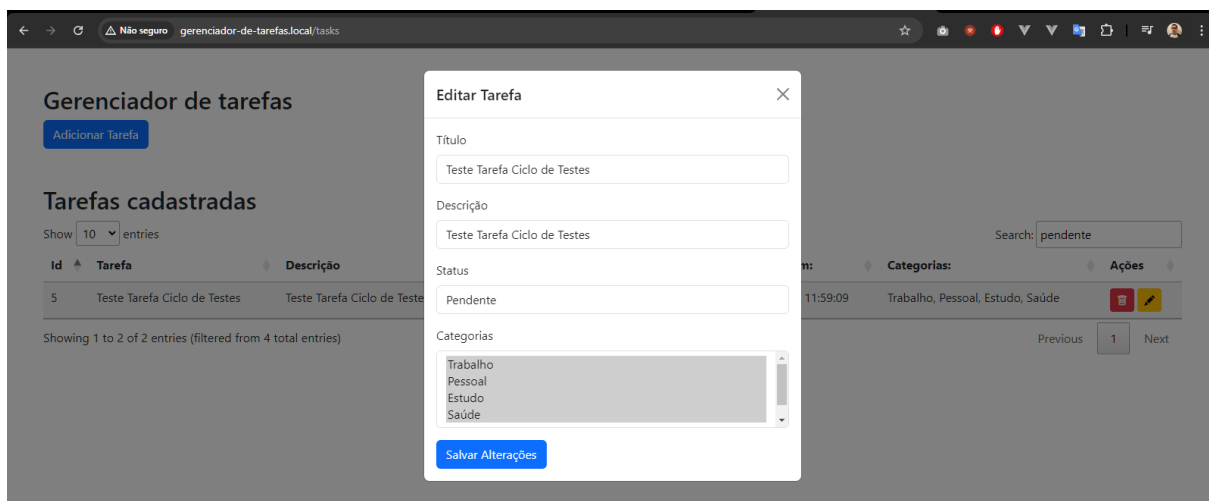
Next

Após o cadastro é possível realizar consulta por status da tarefa ou outra informação que desejar, bastando apenas inserir o valor desejado no campo de busca da tabela, nos exemplos acima, podemos ver consultas por status pendente e completada.

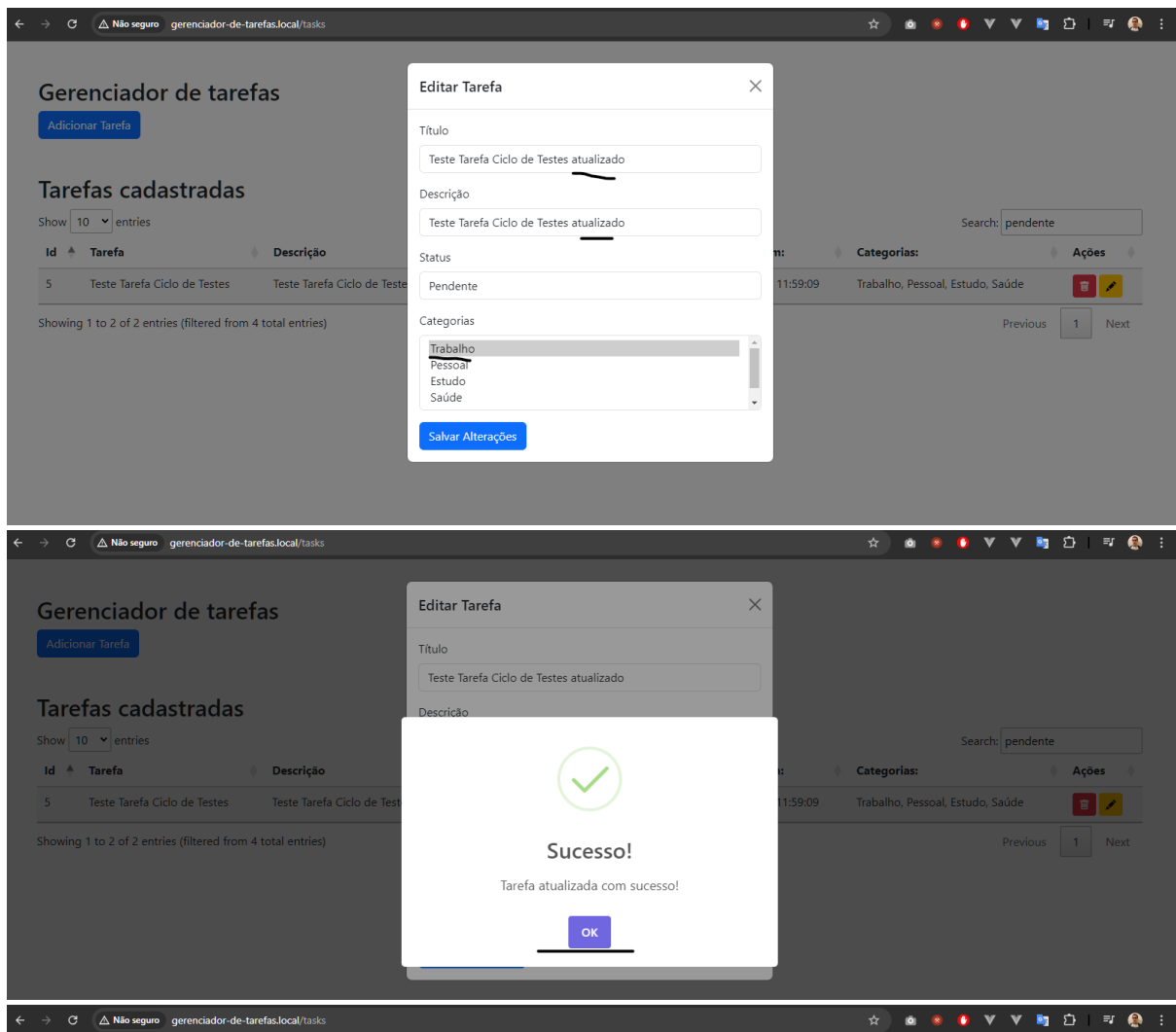




Após confirmarmos a exclusão da tarefa, é exibida uma caixa de mensagem com a confirmação da exclusão e remoção do registro tanto do banco de dados quanto da tabela em si.



Ao clicarmos no ícone de um lápis, é exibida um modal com os dados cadastrados para exibição da tarefa assim como a opção de alterar os dados dessa tarefa.



Gerenciador de tarefas

Adicionar Tarefa

Tarefas cadastradas

Show 10 entries

Search: pendente

Id	Tarefa	Descrição	Status	Criado em:	Alterado em:	Categorias:	Ações
5	Teste Tarefa Ciclo de Testes <u>atualizado</u>	Teste Tarefa Ciclo de Testes <u>atualizado</u>	pendente	2024-09-18 11:59:09	2024-09-18 12:10:52	Trabalho	

Showing 1 to 1 of 1 entries (filtered from 3 total entries)

Previous 1 Next

Após o preenchimento do formulário realizado, clicamos em salvar alterações, após é exibida uma mensagem de sucesso e ao fecharmos o modal, podemos ver o registro atualizado na tabela de tarefas