

호흡기 전염병 역학조사를 위한 시각화 플랫폼

코로나쭈

최종발표

박세원 | 전승현 | 황준철 | 김슬기

목차

CONTENTS

01

프로젝트 요약

02

프로젝트 개요

- 프로젝트 개요

03

프로젝트 세부 내용 및 특징

- 시스템 구성도
- 주요 적용 기술
- 프로젝트 특징
- 기대 효과

01

———— 프로젝트 요약


프로젝트 요약

프로젝트 명	코로나Zoom(CoronaZOOM)
프로젝트 분야	웹 (WEB)
팀 명	코로나Zoom
팀 구성원	박세원, 전승현, 황준철, 김슬기
연계 교과 명	Capstone디자인(산학협력프로젝트)
개발 기간	2020.03 ~ 2020.06

02

프로젝트 개요

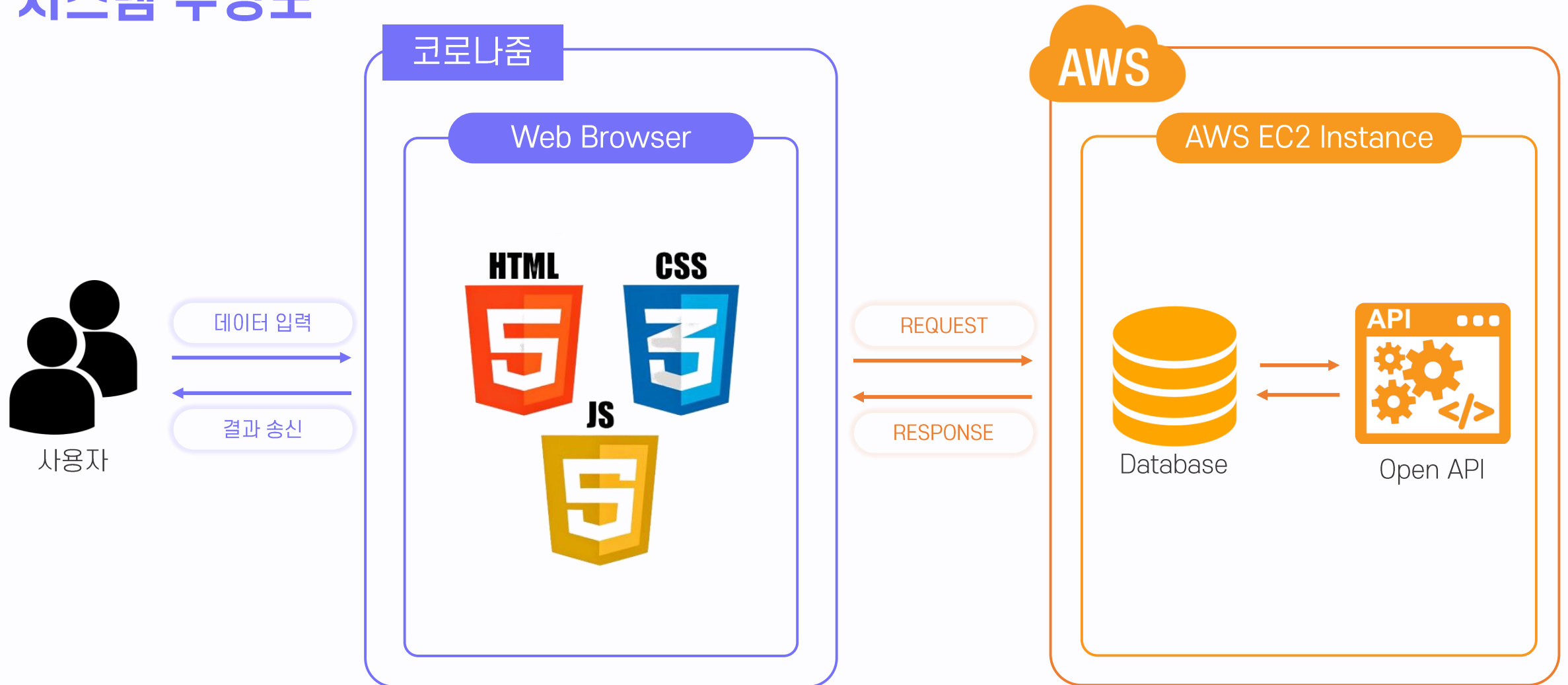
프로젝트 개요



“ 호흡기 전염병 역학조사에 따른
시공간 데이터를 다뤄 시각화를 극대화할 수 있는
새로운 웹 플랫폼 구축 ”

03 — 프로젝트 세부 내용 및 특징

시스템 구성도



주요 적용 기술

FRONT-END

 **NAVER CLOUD PLATFORM**



 **jQuery**
write less, do more.



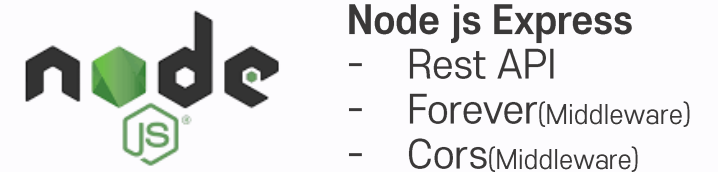
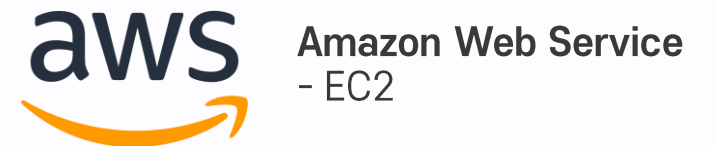
BACK-END



DATA 공공데이터포털
.GO .KR



SERVER



프로젝트 특징




기대효과




코로나Zoom



한 눈에 알아보기 편리한 직관적인 통계



빠른 정보 확산 장려



다른 호흡기 전염병 통계에도 적용 가능

감사합니다

Q & A