

화면ID	KIDS-PP-US-LG-01	화면명	로그인 방식 선택	화면 유형	입력
화면 경로	홈 > 로그인	화면 설명	로그인 방식 선택	작업자 / 작업일시	권영주 / 2025-11-13


Header

GNB

🏠 홈 > 로그인

로그인 방식을 선택해주세요.


1

정부 통합로그인 ? 1-1  사용

아직 정부 통합인증(Any-ID) 사용자가 아니신가요? 1-2 사용자 등록 >


정부 통합인증(Any-ID) 1-3 사용자 관리 >

2




간편 인증

네이버, 카카오, 금융기관
등의 전자서명으로 로그인



휴대폰 SMS 인증


본인 명의로 가입된 휴대폰
인증으로 로그인



모바일 신분증 인증

스마트폰의 모바일 신분증
인증으로 로그인

3



KIDS 로그인

아이디 로그인

한국의약품안전관리원
가입 시 등록한 아이디를
이용하여 로그인

Footer

Description
<div>1. 정부 통합 로그인 선택 영역</div> <div>1-1. [Toggle - 정부 통합로그인 사용여부]</div> <div><div>• 토글 ON 시 정부 통합 인증을 적용</div><div>• 토글 OFF 시 정보 통합 인증을 미적용하고 1회성으로 본인인증 처리만 함</div></div> <div>1-2. [Text Link - 사용자 등록]</div> <div><div>• 정부 통합인증(Any-ID) 사용자 등록 팝업 호출</div><div>• 등록 버튼 클릭 시 등록이 완료 처리되고 사용자 등록 종료</div><div>• 등록 안함 버튼 클릭 시 등록이 취소 처리 되고 사용자 등록 종료</div></div> <div>1-3. [Text Link - 사용자 관리]</div> <div><div>• 정부 통합인증(Any-ID) 사용자 관리 팝업 호출</div><div>• 닫힘 버튼 클릭 시 해당 사용자 관리 종료</div></div> <div>2. 로그인 방식 선택 영역</div> <div><div>• 각 인증 방식 선택 시 해당 인증 방식 팝업 호출</div><div>• 간편 인증, 휴대폰 SNS 인증, 모바일 신분증</div><div>• 선택한 로그인 방식으로 로그인 성공 시</div><div>• 일반 회원은 메인 페이지로 이동</div><div>• 전문가 회원은 접속할 [KIDS-PP-US-MT-01 내 업무] 페이지로 이동</div></div> <div>3. KIDS 로그인 선택 영역</div> <div><div>• 클릭 시 [KIDS-PP-US-LG-15 아이디 로그인] 페이지로 이동</div></div>