

Página principal de Microsoft

<https://www.microsoft.com/en-gb/software-download>

Link directo Sistema Operativo WINDOWS 10 PRO en español.

ISO 32bits, DESCARGA DIRECTA.

https://software.download.prss.microsoft.com/dbazure/Win10_22H2_Spanish_x32v1.iso?t=291d33ce-a2f5-4cc9-8df4-66634144423e&e=1693853866&h=f927d63768b4aed443087165a4a59ca0ffb1e407ae687b20715712d9f8052613

ISO 64bits, DESCARGA DIRECTA.

https://software.download.prss.microsoft.com/dbazure/Win10_22H2_Spanish_x64v1.iso?t=291d33ce-a2f5-4cc9-8df4-66634144423e&e=1693853866&h=313321eccfa99254c283f55a959abd5a63fbaa9986679fa4c02f61a30f64938e

WINDOWS 11 64 BITS. <https://www.microsoft.com/en-gb/software-download/windows11>

ISO 64bits, DESCARGA DIRECTA.

https://software.download.prss.microsoft.com/dbazure/Win11_22H2_Spanish_x64v2.iso?t=7c3d2ca6-3cb0-4a60-a77d-ddb3ba139e5e&e=1694003974&h=56a4988e9d797d09a527f7b7434a53d14caf8957c38e53e42c58422de15411ab

DESCARGA ISO WINDOWS 10 PRO 32/64 BITS Y WINDOWS 11 64 BITS. VER CARPETA EN MEGA.

https://mega.nz/folder/HZMx0JRY#wUTGILH_xbEJVI6VaeTeVQ

Pasos:

1

Clic a aquí..

2

Ir a vista desarrollador

Ir a la dirección URL:

<https://www.microsoft.com/en-us/software-download/windows10>

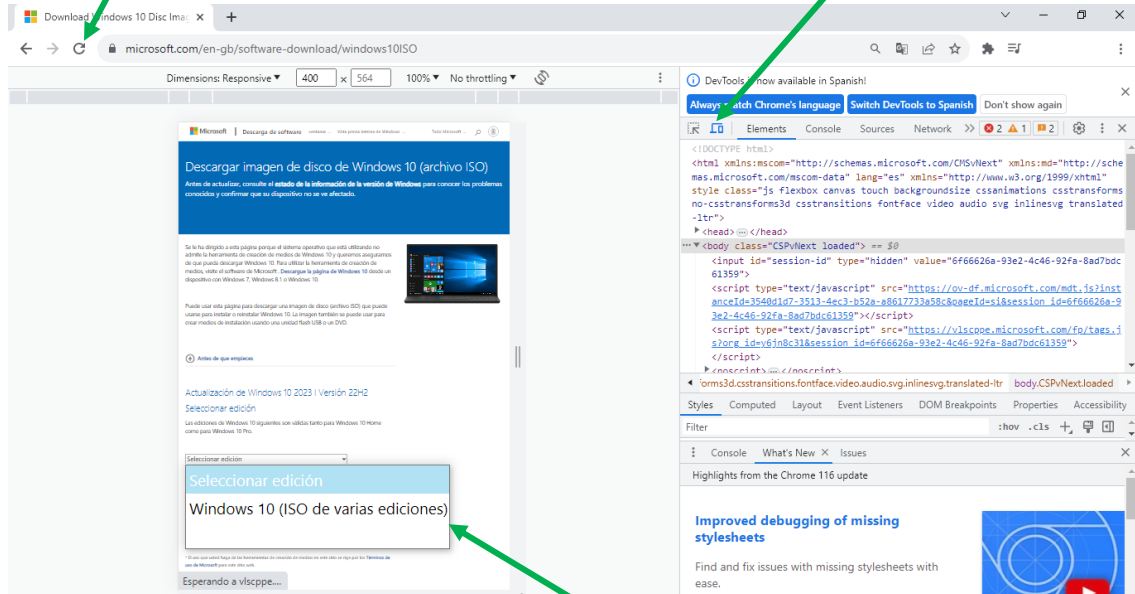
<https://www.microsoft.com/en-gb/software-download/windows10ISO>

4

Clic en refrescar vista.

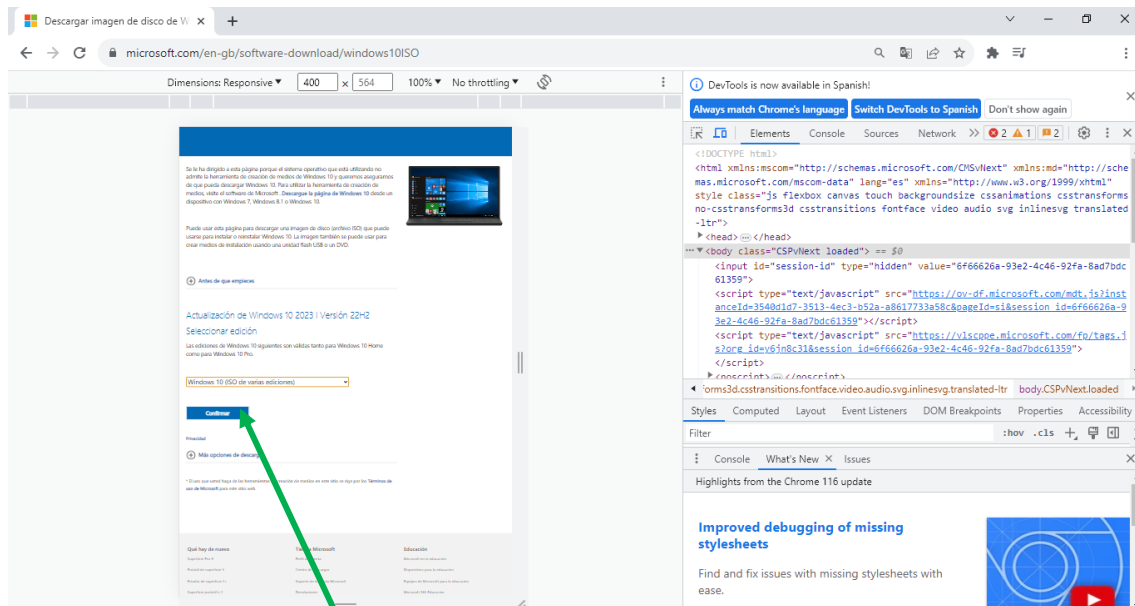
3

Clic derecho modo Smartphone (móvil).



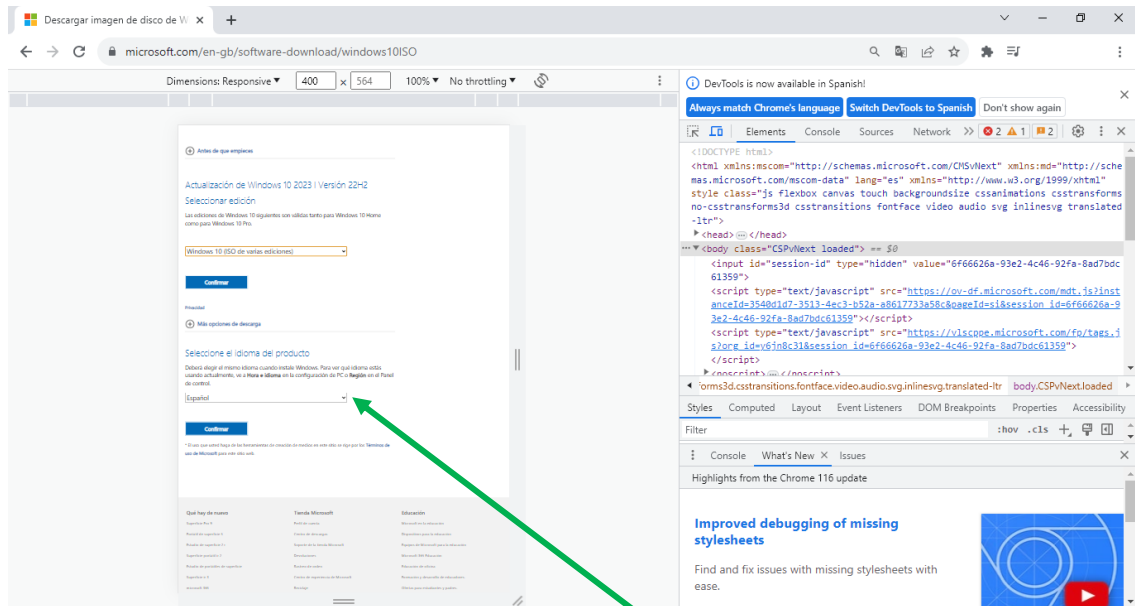
5

Luego de refrescar la página les aparecerá este recuadro para descargar el sistema operativo en formato ISO, a 32 bits u 64 bits.



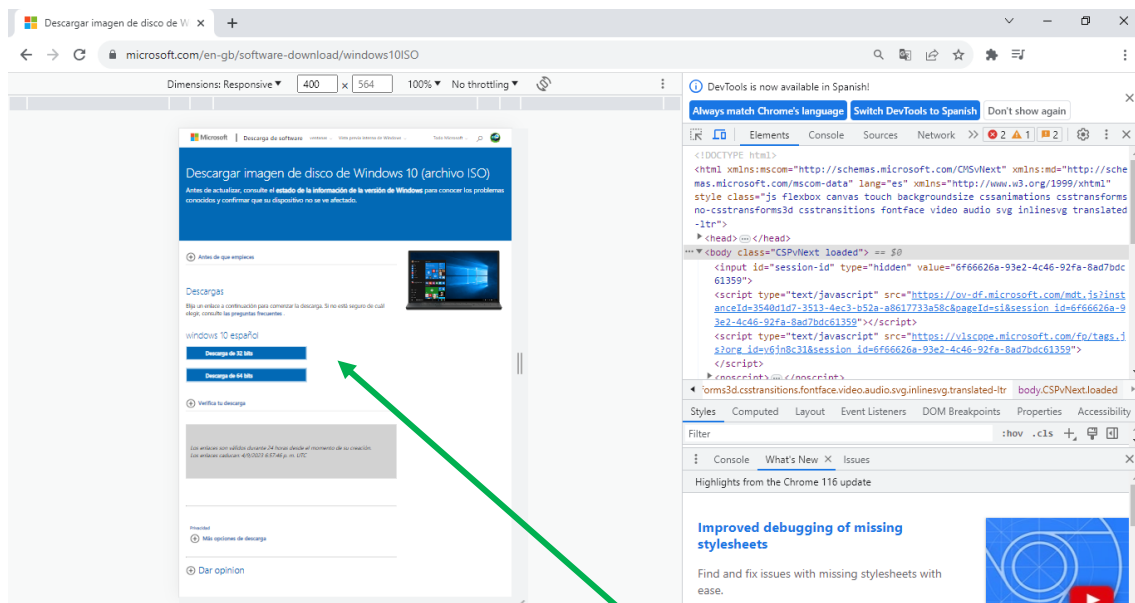
6

Clic derecho en confirmar



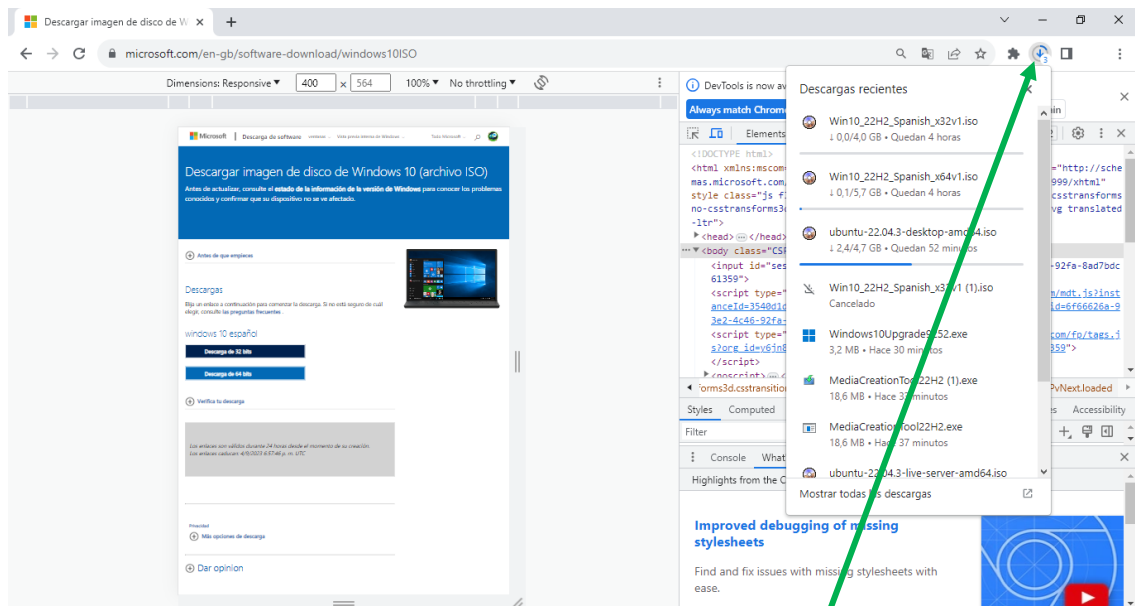
7

Clic derecho seleccionar el idioma y confirmar



7

Acá usted puede seleccionar el ISO a 32bits u 64 bits.



8

Acá usted puede el tiempo de descarga de los sistemas operativos en formato ISO. Luego Ir a su Carpeta de Descarga ahí estarán descargado su ISO, si tiene espacio en Disco disponibles.