


어트랙션 안전 가이드북



EVERLAND
RESORT

CONTENTS

- 어트랙션 이용에 관한 기본 주의사항
- 장애인 우선 탑승제도
- 탑승자 안전 기준
- 의무실 / 비상정지
- 어트랙션 등급 안내
- 픽토그램 안내
- 어트랙션 소개 및 이용안내

아메리칸 어드벤처

이슈빌리지

매직랜드

유러피언 어드벤처

주토피아

스노우 버스터

공연 및 관람시설

- 어트랙션별 이용안내 요약

• 어트랙션 이용에 관한 기본 주의사항

- 안전한 어트랙션 이용을 위해서는 탑승 중 신체적 이상이 발생되지 않는 건강상태이어야 합니다.
- 또한 탑승자 스스로가 좌석에 똑바로 앉아 있을 수 있어야 하며, 이용 중에는 머리와 목, 허리, 하체를 충분히 지지할 수 있어야 합니다.
- 각 어트랙션에 게시된 탑승자 안전수칙 준수 및 근무자의 안내에 따라 주시기 바랍니다.
- 탑승제한규정 및 기타 안전수칙 위반 시에는 어트랙션 이용 거부 또는 퇴장이 요구될 수 있습니다.

탑승 시 주의 사항

1. 반드시 지정된 좌석에 앉아 등받이에 기대고 바른 자세로 이용해 주십시오.
2. 탑승 시에는 등에 메는 가방, 핸드백, 전자제품 및 기타 떨어지기 쉬운 물건을 들고 탈 수 없습니다.
안경, 핸드폰 등 작은 소지품은 주머니, 가방, 소지품 보관함 등에 넣고 이용해 주십시오.
손님의 부주의로 인한 소지품 분실 및 파손은 그 책임이 손님에게 주어집니다.
3. 모든 탑승객은 안전벨트 등 안전장치가 정확히 잠겨야 이용할 수 있습니다.
4. 탑승 중에는 카메라 촬영이 금지됩니다.
5. 승용물 밖으로 신체 일부분을 내 놓은 채 이용할 수 없습니다.
6. 음식물을 가지고 입장할 수 없습니다.
7. 탑승객 건강상태에 따른 탑승자 안전기준을 준수해 주십시오.

※ 주의!

물을 사용하는 어트랙션의 경우 보청기 등의 전자제품 사용에 문제가 있을 수 있습니다.
사전에 안전조치(가까운 물품보관함에 보관 등)를 취해 주시기 바랍니다.
모든 어트랙션에서는 진동이 발생하오니 안경, 보조기 등 떨어질 수 있는 물건의 보관에 주의하십시오.

• 장애인 우선탑승제도

- 에버랜드에서는 휠체어에 탑승하시거나 다리가 불편하여 대기라인에서 기다리기 힘든 장애인 손님을 위해 우선 탑승 제도를 운영하고 있습니다. 우선탑승 시 동반 탑승 가능한 보호자는 1명입니다.
- 보호자는 신체 건강한 성인이어야 하며, 피보호자의 행동을 통제할 수 있어야 합니다.
- 보호자께서는 어트랙션 이용 전 해당 시설의 운행방식을 설명해 주시고, 반드시 장애인 본인의 탑승 의사를 근무자에게 확인시켜 주시기 바랍니다.
- 어트랙션 이용안내를 준수하지 않을 경우에는 해당시설의 이용이 제한 될 수 있습니다.
- 원활한 이용을 위해 정문 매표소와 게이트에 비치된 장애인 어트랙션 이용안내 가이드를 지참하기 바랍니다.

우선탑승제도 이용 절차

1. 이용을 원하는 어트랙션 입구에서 근무자를 먼저 찾아 주시기 바랍니다.
장애인과 함께 동반 탑승이 가능한 보호자는 1명입니다.
2. 해당 어트랙션 근무자의 탑승가능여부 확인 후 근무자의 안내에 따라 대기라인에서 기다려 주십시오.
어트랙션마다 대기시간이 상이할 수 있습니다.
3. 입장 시 근무자가 자세한 탑승 방법을 안내해 드립니다.

• 탑승자 안전기준

에버랜드는 모든 사람들의 안전한 어트랙션 이용을 위하여 탑승자 안전기준을 제정, 운영하고 있습니다. 각 어트랙션의 안전기준은 해당 기종의 운행 특성 및 탑승자의 안전을 고려하여 아래 기준을 적용하고 있으니 탑승 전 반드시 본인의 해당 여부를 확인해 주시기 바랍니다.

1. 다양한 움직임에도 좌석에서 스스로 바른 자세를 취할 수 있는지 여부

탑승객은 빠른 회전과 충돌 등 어트랙션 특유의 움직임에 대비해 다른 탑승객이나 장비에 의존하지 않고 스스로 몸을 제어하고 바른 자세를 유지할 수 있어야 합니다. 탑승객의 체형은 신체 중심을 적절히 전달할 수 있어야 합니다.
예) 회전목마 : 목마 위에서 앉은 자세를 유지 할 수 있는 하체가 필요함

2. 상체와 머리 / 목 중심잡기

빠른 회전을 이겨 낼 수 있도록 상체와 머리, 목을 지지할 수 있는 근육의 힘을 가지고 있어야 합니다.

3. 정상적인 힘을 발휘 할 수 있는 팔(손) 또는 다리가 필요함

어트랙션 탑승 중 지속적으로 상반신의 바른 자세를 유지할 수 있는 힘을 가지고 있는 팔(양팔) 또는 의수가 필요합니다. 하반신의 바른 자세를 유지하고 상반신을 지지할 수 있는 힘을 가지고 있는 다리(양다리) 또는 의족이 필요합니다.

4. 스스로 탑승 / 하차 가능 여부

본인 스스로 탑승 / 하차가 가능해야 합니다. 승하차 시 몸을 들어 올려야 할 경우는 익숙한 보호자의 동반이 필요합니다. 모든 사람들의 안전을 위하여 장애인의 이동에 근무자가 개별적으로 신체적인 도움을 드리지 못 할 수도 있습니다. 일부 시설은 비상탈출 상황에 대비하여 스스로 하차가 어려운 신체조건일 경우 이용이 제한 될 수 있습니다.

5. 상황인지 / 반사행동이 필요한 경우

빠른 속도, 회전, 충돌 등을 동반한 어트랙션 및 탑승객이 직접 운전, 조절을 하는 시설은 상황을 판단할 수 있는 정상적인 시력과 판단능력이 필요합니다.
공포감, 스트레스로 인해 정신적 장애가 심해질 수 있는 경우에는 이용이 제한될 수 있습니다. 챔피언쉽 로데오, 우주전투기, 아마존 익스프레스 및 스노우버스터(눈썰매)는 입장 전 근무자에게 이용가능 여부를 반드시 확인 하시기 바랍니다.

6. 탑승 동의를 위한 적절한 의사표현

안전한 이용을 위해서 근무자가 탑승객에게 이용 중 올바른 자세 유지, 안전수칙 인지, 안전장치 착용 및 본인의 탑승 의사를 확인할 수 있습니다.
구두로 탑승의사를 표현하기 어려운 경우에는 보호자의 도움을 받아 탑승의사를 확인할 수 있습니다.

7. 갑스, 보호대 착용자 제한

갑스 또는 보호대 착용으로 인해 승물 내 착석이 어렵거나 타인에게 위험이 될 수 있는 경우에는 탑승이 제한 될 수 있습니다. 팔꿈치 고정, 무릎 고정이 되는 경우에는 대부분의 스릴 어트랙션 탑승이 제한되오니 유의하시기 바랍니다.

• 의무실 / 비상정지

의무실

에버랜드에는 정문과 알파인 지역에 의무실이 있습니다.

어트랙션 이용 후 두통, 멀미 또는 간단한 처방을 받을 수 있습니다.

응급상황 발생 시에는 에버랜드 비상전화로 연락주시기 바랍니다. (Tel. 031-320-9119)

비상정지

어트랙션 운행 중 안전센서 작동, 정전, 기상조건으로 인해 비상정지할 수 있습니다.

비상정지 시에는 근무자의 안내에 따라 안전한 곳으로 이동해 주시기 바랍니다.

이동 시에는 비상통로, 리프트계단, 경사로 등 높거나 좁은 장소가 있으니 유의하시기 바랍니다.

• 어트랙션 등급안내

탑승객의 보다 빠르고 원활한 선택을 위해 어트랙션의 속도, 회전, 높이 등을 고려하여 어트랙션 등급제를 운영하고 있습니다. 개인별 건강상태에 적합한 어트랙션 선택과 이용을 당부 드립니다.

구 분	등 급 표 시	내 용
레벨 1 스릴 : 매우 낮음	스릴레벨 ★☆☆☆☆	고요하고 부드럽게 움직이는 어트랙션
레벨 2 스릴 : 낮음	스릴레벨 ★★☆☆☆	낮은 속도로 움직여 부드럽게 멈추는 어트랙션 회전과 올라가고 내려가는 변화에서도 부드러운 움직임
레벨 3 스릴 : 중간	스릴레벨 ★★★☆☆	적당한 속도와 높이를 가진 어트랙션 이용 중 갑작스런 회전과 속도 체험
레벨 4 스릴 : 높음	스릴레벨 ★★★★☆	스릴을 느낄 수 있는 속도와 회전, 높이를 가진 어트랙션 이용 중 예상치 못한 속도, 회전, 높이의 변화 체험
레벨 5 스릴 : 매우 높음	스릴레벨 ★★★★★	최고의 스릴을 느낄 수 있는 어트랙션 빠른 속도, 높은 장소에서 빠른 낙하, 예상치 못한 방향으로 갑작스런 회전과 상승 등을 체험

• 탑승자 안전기준 픽토그램 안내

픽 토 그 램	내 용	픽 토 그 램	내 용
	000cm ~ 000cm까지만 이용 가능한 시설		000cm 이상 이용 가능한 시설
	000cm ~ 000cm까지 보호자 동반이 필요한 시설		000cm 미만 보호자 동반이 필요한 시설

금지 표시(Inhibition)

픽 토 그 램	내 용	픽 토 그 램	내 용
	음주자 탑승금지		운행중 일어나지 마시오.
	임산부 탑승금지		손, 발을 승용물 밖으로 내밀지 마시오.
	노약자 탑승금지		완전히 멈출때까지 좌석에서 이탈하지 마시오
	심/혈관계 질환자 탑승금지		기대지 마시오.
	목/허리 디스크 환자 탑승금지		뛰지 마시오.
	소지품 주의		울타리를 넘지 마시오.
	쓰레기를 버리지 마시오.		금연
	출입금지		손대지 마시오.

경고 / 주의 표시(Caution)

픽 토 그 램	내 용
	손 또는 옷끼임 주의
	소지품 분실 주의
	계단 주의
	미끄럼 주의
	협착 주의
	머리위 조심

지시 표시(Instruction)

픽 토 그 램	내 용
	안전장치를 착용하시오.
	운행요원의 지시를 따라주시오.
	휠체어에서 내려 계단을 올라가시오.
	점검중
	직원전용

어트랙션 소개 및 이용안내

아메리칸 어드벤처

더블락스핀 스릴레벨 ★★★★★



앞뒤 360도 회전하는 의자에 앉아 20m 높이에서 연속 4회전을 경험을 할 수 있는 최고의 스릴 어트랙션입니다.
갑작스런 회전에 대비하기 위해서는 양 손과 다리를 사용할 수 있어야 하며, 움직임을 예측할 수 있는 시력을 가지고 있어야 합니다.
심/혈관계질환, 충격에 민감한 손님은 이용을 하실 수 없습니다.

롤링 엑스 트레인 스릴레벨 ★★★★★



최고 속도 72km, 360도 2회전, 스크류 코스, 부메랑 코스를 체험할 수 있는 롤러코스터입니다.
탑승을 위해 상체 고정형 안전레버를 착용할 수 있어야 하며, 비상정지 시 대피를 위해 스스로 계단 통로로 이동이 가능해야 합니다.
360도 회전과 빠른 움직임에 대비하기 위해 양 손과 다리를 정상적으로 사용할 수 있어야 하며, 허리와 등, 목을 지지할 수 있는 힘과 적절한 시력을 가지고 있어야 합니다.
심/혈관계질환, 충격에 민감한 손님은 이용을 하실 수 없습니다.
우선탑승을 위해서 대기라인 입구 또는 출구 승차장 근무자에게 도움을 요청해 주시기 바랍니다.

렛츠 트위스트 스릴레벨 ★★★★★



360도 회전하는 의자에 앉아 19m 높이에서 다양한 방향의 복합회전을 체험할 수 있는 스릴 어트랙션입니다.
빠르고 예측 불가능한 회전에 대비하기 위해서 양 손과 다리를 사용할 수 있어야 하며, 허리와 등, 목을 지지할 수 있는 힘과 움직임을 예측할 수 있는 시력을 가지고 있어야 합니다.
심/혈관계질환, 충격에 민감한 손님은 이용을 하실 수 없습니다.

챔피언 쉽 로데오 스릴레벨 ★★★★★



거칠게 회전하는 황소 위에서 로데오 선수가 되어 보세요.
예측할 수 없는 움직임과 빠른 회전으로 인해 양 손과 다리를 정상적으로 사용할 수 있어야하며, 적절한 시력을 가지고 있어야 합니다.
탑승 전 근무자의 확인을 통해 보호자의 통제가 어려울 경우에는 정신적 장애가 있는 손님의 이용이 제한될 수 있습니다.
심/혈관계질환, 충격에 민감한 손님은 이용을 하실 수 없습니다.
이용 중에는 반드시 안전레버를 잡고 이용하십시오.

콜럼버스 대탐험 스틸레벨 ★★★★★



콜럼버스의 배를 타고 하늘 높이 날아 보세요.
 탑승을 위해서 허리와 허벅지 고정형 안전레버를 착용할 수 있어야 합니다.
 안전레버 강도는 어린이 체형에 맞춰 있으며, 조절할 수 없습니다.
 심/혈관계질환, 충격에 민감한 손님은 이용하실 수 없습니다.

허리케인 스틸레벨 ★★★★★



허리케인 폭풍 속에 있는 것처럼 공중에서 빠른 회전과 아찔한 스릴을 느낄 수 있는 어트랙션입니다.
 심/혈관계질환, 충격에 민감한 손님은 이용을 하실 수 없습니다.
 좌석에 앉아 안전레버와 벨트를 착용하시고, 탑승 중에는 허리를 펴고 바른 자세로 앉아 안전레버 손잡이를 꼭 잡으십시오.

스카이 웨이 스틸레벨 ★★☆☆☆



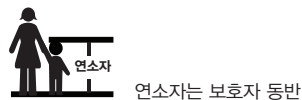
아메리칸 어드벤처와 유러피언 어드벤처를 왕복하는 리프트 시설입니다.
 4인승 리프트를 타고 멋진 경치를 바라보며 편하게 이동할 수 있습니다.
 탑승 중에는 안전레버를 내리고 이용하시기 바랍니다.
 휠체어, 유모차 손님은 탑승 전 소지품을 빼 놓고 준비해 주시기 바랍니다.

키즈커버리 스틸레벨 ★☆☆☆☆



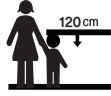
자연과 동물이 어우러진 8개의 테마 존에서 마음껏 뛰어놀 수 있는 어린이 전용 실내 어트랙션입니다.
 입구에 게시된 주의사항을 어린이에게 미리 알려 주십시오.

헬로우터닝어드벤처 스틸레벨 ★☆☆☆☆



대형 실내극장에서 터닝메카드 친구들을 만날 수 있는 실내 어트랙션입니다.
 어두운 곳을 싫어하시거나 폐소공포증이 있으신 분은 이용을 삼가 주시기 바랍니다.

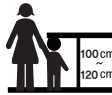
스카이 크루즈 스릴레벨 ★★☆☆☆



신장 120cm 미만 어린이
보호자 동반

아메리칸 어드벤처와 매직랜드를 왕복하는 케이블카입니다.
8인승 곤돌라를 타고 멋진 경치를 바라보며 편하게 이동할 수 있습니다.

프라이드 인 코리아 스릴레벨 ★☆☆☆☆



신장 100~120cm 어린이
보호자 동반

앞뒤, 좌우로 움직이는 의자에 앉아 한국의 역사와 문화를 4차원 영상으로
즐길 수 있는 실내 영화 관람형 어트랙션입니다.
어두운 곳을 싫어하시거나 폐소공포증이 있으신 분은 이용을 삼가 주시기 바랍니다.

라이브 홀로그램 씨어터 스릴레벨 ★★☆☆☆



연소자는 보호자 동반

홀로그램 영상을 감상하면서 때로는 직접 무대 위의 주인공이 되어 보실 수 있는 시설입니다.
내부 소음 및 진동이 발생하는 시설로 공연에 따라 일부 저연령층의 이용이 제한될 수 있습니다.

로봇VR 스릴레벨 ★★★★★



신장 130cm 이상

VR 장비를 쓰고 로봇팔에 탑승해 가상으로 어트랙션을 체험하는 시설입니다.
관람 전 반드시 안전벨트를 착용해 주시기 바라며, 몸무게 90kg 이상 손님은 이용하실 수 없습니다.

이슈 빌리지

레이싱 코스터 스릴레벨 ★★★★★☆



어린이와 함께 즐길 수 있는 가족형 롤러 코스터입니다.
하체 고정형 안전레버를 잠그고 손잡이를 꼭 잡고 이용하십시오.
비상정지 시 대피를 위해 스스로 계단 통로로 이동이 가능해야 합니다.
우선탐승을 위해서 대기라인 입구 또는 출구 승차장 근무자에게 도움을 요청해 주시기 바랍니다.

플라잉 레스큐 스릴레벨 ★★★★★☆



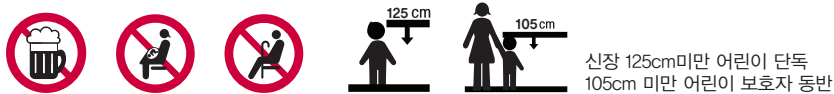
하늘 높이 올라가는 배를 타고 올라가다 갑자기 떨어지는 스릴을 느낄 수 있는 낙하형 어트랙션입니다.
보트 1대에 4명이 이용할 수 있습니다.

릴리 댄스 스릴레벨 ★★★★★☆



연꽃 승용물을 타고 빙글빙글 회전하는 어트랙션입니다.
탐승 중에는 손잡이를 잡고 바른 자세로 이용할 수 있어야 합니다.

볼 하우스 스릴레벨 ★☆☆☆☆



스펀지 볼과 바람을 이용한 놀이기구가 가득한 실내 어트랙션입니다.

플레이 야드 스릴레벨 ★☆☆☆☆



나무로 만든 시골집, 서울집 등에서 모험놀이를 즐길 수 있는 어린이 전용 어트랙션입니다.
입구에 게시된 주의사항을 어린이에게 미리 알려 주십시오.

매직랜드

범퍼카 스릴레벨 ★★★★★☆



자동차를 운전하며 충돌을 즐기는 어트랙션입니다. 범퍼카 탑승을 위해서는 정상적인 힘을 쓸 수 있는 손과 다리, 적절한 시력이 필요합니다. 허리, 목 디스크 등 충격에 민감한 손님은 이용을 하실 수 없습니다.

매직 스윙 스릴레벨 ★★★★★☆



360도 회전하는 마법사의 타로카드를 타고 레일 위를 움직이는 어트랙션입니다. 다리 고정형 안전레버를 내리고 손잡이를 꼭 잡고 이용해 주십시오.

비룡열차 스릴레벨 ★★★★★☆



어린이를 위한 롤러코스터입니다. 탑승 중에는 안전레버와 안전벨트를 착용하시고 손잡이를 잡고 바른 자세로 이용해 주십시오.

우주 전투기 스릴레벨 ★★★★★☆



회전하는 2인승 전투기를 타고 하늘 높이 올라가 직접 조종할 수 있습니다. 우주전투기는 탑승 중 보호자의 통제가 어렵고 안전확보가 필요한 시설로 신체적 또는 정신적으로 불안정하여 탑승시 자신의 안전을 저해할 우려가 있는 분은 탑승 전 근무자에게 먼저 문의주시기 바랍니다. 탑승 중에는 안전벨트를 착용하시고 손잡이를 잡고 바른 자세로 이용해 주십시오.

피터팬 스릴레벨 ★★★★★☆



후크 선장의 해적선을 타고 레일을 따라 원형 회전하는 어트랙션입니다. 탑승 중에는 안전레버를 착용하시고 손잡이를 잡고 바른 자세로 이용해 주십시오. 빠르게 회전할 수 있으니 보호자가 바깥쪽에 앉아 주십시오.

헬리 사이클 스릴레벨 ★★☆☆☆



탑승객이 직접 페달을 밟아서 레일을 따라 움직이는 수동 어트랙션입니다.
이용을 위해서는 양 다리를 정상적으로 사용할 수 있어야 하며, 노약자와 어린이가 단독 탑승은 할 수 없습니다.
우선탄승을 위해서 출구 계단으로 올라가서 승차장 근무자에게 도움을 요청해 주시기 바랍니다.

나는 코끼리 스릴레벨 ★★☆☆☆



하늘을 나는 코끼리를 타고 빙글빙글 회전하는 어트랙션입니다.
탑승 중에는 안전벨트를 착용하시고 손잡이를 잡고 바른 자세로 이용해 주십시오.

스카이 댄싱 스릴레벨 ★★☆☆☆



빙글빙글 공중에서 회전하는 원형 승용물에 앉아 이용하는 어트랙션입니다.
탑승중에는 안전문을 닫고 손잡이를 꼭 잡고 이용해 주십시오. 하늘을 나는 동안에는 일어나지 마십시오.

자동차왕국 스릴레벨 ★★☆☆☆



부릉 부릉 자동차를 타고 레일을 따라 운전 할 수 있는 어린이 전용 어트랙션입니다.
보호자 동반 탑승이 안 되므로 어린이 스스로 바른 자세를 취할 수 있어야 합니다.

시크릿쥬쥬 비행기 스릴레벨 ★★★★★



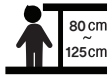
비행기를 타고 하늘 높이 올라갈 수 있습니다.
탑승 중에는 안전레버와 안전문을 반드시 잠그고 이용해 주십시오.

플레쉬 팡팡 스릴레벨 ★★★★★



공중으로 솟아오르는 의자에 앉아 짜릿한 기분을 느낄 수 있는 어트랙션입니다.
탑승 중에는 안전벨트를 착용하시고 바른 자세로 앉아 주십시오.

붕붕카 스릴레벨 ★★★★★

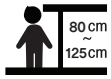


신장 80cm~125미만 어린이 전용시설

자동차와 오토바이를 타고 빙글빙글 회전하는 어린이 전용 어트랙션입니다.

보호자가 동반 탑승이 안 되므로 어린이 스스로 바른 자세를 취할 수 있어야 합니다.

로보트카 스릴레벨 ★★★★★



신장 80cm~125미만 어린이 전용시설

로보트 모형의 승용물을 타고 빙글빙글 회전하는 어린이 전용 어트랙션입니다.

보호자가 동반 탑승이 안 되므로 어린이 스스로 바른 자세를 취할 수 있어야 합니다.

스푸키 펀 하우스 스릴레벨 ★★★★★



연소자는 보호자 동반

꼬마 유령 스푸키가 살고 있는 유령의 집에서 여러 가지 체험을 할 수 있습니다.

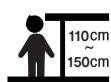
썬더폴스 스릴레벨 ★★★★★



신장 100~110cm 어린이
보호자 동반

8인승 보트를 타고 급류타기를 즐기는 어트랙션입니다. 이용 중 물에 완전히 젖을 수 있으니 탑승 전 전자제품 등은 안전한 장소에 보관하십시오. 고공 낙하코스를 체험하기 위해서는 스스로 몸을 버틸 수 있는 양 손과 다리, 적절한 시력을 가지고 있어야 하며, 심·혈관계질환, 충격에 민감한 손님, 디스크환자, 고소공포자는 이용을 하실 수 없습니다. 탑승 전 근무자의 확인을 통해 보호자의 통제가 어려울 경우에는 이용이 제한될 수 있습니다. 이용 중에는 반드시 안전 손잡이를 잡고 이용하십시오.

매직쿠키하우스 스릴레벨 ★★☆☆☆



신장 110cm~150미만 어린이 전용시설

흔들다리와 그물 구조물로 구성된 각기 다른 두 가지의 코스를 이동하며 모험을 즐길 수 있는 어린이 전용 어트랙션입니다. 입구에 게시된 주의사항을 어린이에게 미리 알려 주십시오.

안전체험관 스릴레벨 ★☆☆☆☆



6세 이상

화재, 지진, 응급처치 등 다양한 재난상황을 직접 체험하는 시설입니다.

어두운 곳을 싫어하거나 폐소공포증이 있으신 분은 이용을 삼가 주시기 바랍니다.

유러피안 어드벤처

T-EXPRESS 스릴레벨 ★★★★★



T-EXPRESS는 최고높이 56m, 최고속도 104km/h, 낙하각도 77도의 세계기록을 보유하고 있는 국내 최초의 나무로 만들어진 롤러코스터입니다.

탑승을 위해서는 보호자의 도움 없이 차량으로 이동할 수 있어야 하며, 하체 고정형 안전레버와 안전벨트를 착용할 수 있어야 합니다. 비상정지 시 대피를 위해 스스로 계단 통로로 이동이 가능해야 합니다.

급경사와 급회전 코스의 빠른 움직임에 대비하기 위해 양 손을 정상적으로 사용할 수 있어야 하며, 허리와 등, 목을 지지할 수 있는 힘과 적절한 시력을 가지고 있어야 합니다.

극도의 스트레스로 인해 정신적 장애가 심해질 수 있는 경우는 이용을 자제해 주시기 바랍니다.

심/혈관계질환, 고소공포자 손님은 이용을 하실 수 없습니다.

이용 중에는 반드시 안전레버를 잡고 이용하십시오.

로테이팅 하우스 스릴레벨 ★★★★★☆



암흑 속에서 360도 회전하는 마법의 방에 앉아 마법사들의 결투를 볼 수 있는 실내 어트랙션입니다.

탑승 중에는 안전레버를 착용하시고 절대 일어나거나 이동하지 마십시오.

어지러움을 쉽게 느끼는 손님께서는 이용하실 수 없습니다.

어두운 곳을 싫어하시거나 폐소공포증이 있으신 분은 이용을 삼가 주시기 바랍니다.

미스터리 맨션 스릴레벨 ★★★☆☆



어둠 속에서 차량에 탑승하고 레이저 총으로 유령을 사냥하는 실내 어트랙션입니다.

탑승 중에는 안전레버를 착용하십시오.

탑승객이 직접 레이저 총을 사용해야 하므로, 시각 장애가 있으신 분은 이용이 어려울 수 있습니다.

어두운 곳을 싫어하시거나 폐소공포증이 있으신 분은 이용을 삼가 주시기 바랍니다.

스페이스 투어 스릴레벨 ★★★☆☆



앞뒤, 좌우로 움직이는 의자에 앉아 바람과 물 효과와 4차원 영상을 즐길 수 있는 실내 영화관람형 어트랙션입니다.

거친 모험여행을 위해서 안전레버를 꼭 잡고 이용할 수 있어야 합니다.

충격에 민감하거나 어두운 곳을 싫어하는 분은 이용을 삼가 주시기 바랍니다.

로얄 주빌리 캐로셀 스릴레벨 ★★☆☆☆



동글게 회전하는 목마와 마차를 타는 어트랙션입니다.

위아래로 움직이는 목마와 앞뒤로 흔들리는 목마를 골라 탈 수 있습니다.

어린이와 노약자, 몸이 불편하신 분이 목마에 타고 내릴 때에는 반드시 보호자가 함께 해 주시기 바랍니다.

페스티벌 트레인 스릴레벨 ★☆☆☆☆



포시즌스 가든을 순회하는 토마스 축제 기차를 타고 예쁜 정원을 감상할 수 있습니다.

탑승 중에는 손,발을 열차 밖으로 내밀지 마시고, 안전벨트를 착용하십시오.

호러메이즈 1, 2 스릴레벨 ★★★★★



극강의 공포를 느낄 수 있는 실내 어트랙션입니다.

어두운 곳을 싫어하시거나 폐소공포증이 있으신 분은 이용을 삼가 주시기 바랍니다.

VR 어드벤처 스릴레벨 ★★★★★



VR 장비를 쓰고 4D 체어에 앉아 가상으로 어트랙션을 체험하는 시설입니다.

관람 전 반드시 안전벨트를 착용해 주시기 바랍니다.

몸무게 120kg 이상 손님은 이용하실 수 없으며, 호러메이즈의 경우 14세 이상 이용이 가능합니다.

주토피아

아마존 익스프레스 스릴레벨 ★★☆☆☆



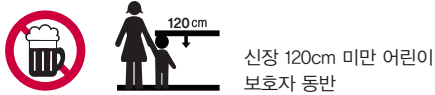
10인승 원형 보트를 타고 아마존의 급류를 즐길 수 있는 워터 라이드 어트랙션입니다.

좌석에는 2명씩만 탑승할 수 있습니다. 이용 중에는 거친 물살로 인해 완전히 젖을 수 있으니 옷, 신발, 전자제품 등 소지품 관리에 주의해 주십시오. 허리, 목, 디스크 등 충격에 민감한 손님은 이용을 삼가 주십시오.

아마존 익스프레스는 탑승 중 보호자의 통제가 어렵고 안전확보가 필요한 시설입니다. 탑승 전 근무자의 확인을 통해 보호자의 통제가 어려울 경우에는 정신적 장애가 있는 손님의 이용이 제한될 수 있습니다.

입장 전 근무자에게 문의하시고 이용가능 여부를 반드시 확인해 주시기 바랍니다.

휴먼 스카이 스릴레벨 ★★☆☆☆



주토피아와 글로벌 페어를 왕복하는 리프트 시설입니다.

2인승 리프트를 타고 멋진 경치를 바라보며 편하게 이동할 수 있습니다.

탑승 중에는 안전레버를 내리고 이용하시기 바랍니다.

휠체어, 유모차 손님은 탑승 전 소지품을 빼 놓고 준비해 주시기 바랍니다.

사파리 월드



세계 유일의 백호사파리에서 사자와 12마리 백호들을 만날 수 있는 기회!

사파리 버스를 타고 사자와 호랑이가 함께 사는 와일드 사파리와 기린과 코끼리가 사는 초식 사파리, 재주 많은 곰들이 사는 와일드 포레스트를 구경하실 수 있습니다.

휠체어 이용손님께서는 입구에서 근무자에게 입장방법을 문의해 주시기 바랍니다.

4세 미만 어린이는 보호자와 함께 이용해 주시기 바랍니다.

동물타기

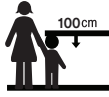


TV로만 보던 낙타와 조랑말을 타면서 멋진 포즈를 취해 보세요~

작은 조랑말은 12세 이하 어린이만 가능하며, 키가 큰 낙타를 타기 위해서는 3세 미만 영유아는 보호자와 함께 이용해 주시기 바랍니다.

동물타기는 별도의 이용권을 구입하셔야 합니다.

로스트밸리 사파리 어드벤처 스릴레벨 ★☆☆☆☆



신장 100cm 미만 어린이
보호자 동반

수륙양용차량을 타고 동물들의 숨겨진 신비의 공간, 로스트밸리를 탐험하는 어트랙션입니다.
배멀미를 심하게 하거나 폐소공포증이 있으신 분은 이용을 삼가 주시기 바랍니다.

판다 월드

세계적 희귀종인 자이언트 판다를 직접 관람할 수 있는 시설로, 최첨단 IT 기술이 결합된
판다 체험관과 판다의 생태와 유사하게 자연친화적으로 조성된 대규모 실내/외 전시장에서
귀여운 판다 '아이바오'와 '러바오'를 관찰하실 수 있습니다.

스노우 버스터

스노우 버스터는 겨울 시즌(12월~2월)에만 오픈하는 눈썰매장입니다.

단독 이용을 위해서는 스스로 튜브를 조작할 수 있는 양손과 다리, 적절한 시력 및 운동신경을 가지고 있어야 하며, 또한 탑승장까지 스스로 이동할 수 있어야 합니다.

허리, 목 디스크 등 충격에 민감한 손님은 이용을 하실 수 없으며, 융프라우, 아이거썰매의 경우 노약자(남/녀 65세 이상) 손님의 탑승이 제한됩니다.

정신적 장애가 있으시며 보호자와 동반이용이 어려운 성인의 경우, 보호자가 동반하여도 이용하실 수 없습니다.

단, 보호자와 함께 원하썰매는 이용 가능합니다.

신발굽이 5cm 이상이면 신발을 대여 후 이용 가능하며, 치마/반바지를 착용하신 경우에는 이용이 제한됩니다.

융프라우썰매 스킬레벨 ★★☆☆☆



튜브로 만든 썰매를 타고 120m 코스를 내려오는 눈썰매입니다.

융프라우썰매 입구에서 튜브를 받으신 후 무빙웨이를 이용하거나 이송기를 이용, 출발대까지 편안히 올라가실 수 있습니다.

이송기에서 하차할 때 뒤따라 오는 튜브와 충돌할 수 있어 빠른 이동이 필요하며, 이 때문에 거동이 불편하신 손님의 탑승이 제한될 수 있습니다.

원하썰매 스킬레벨 ★☆☆☆☆



어린이용 튜브썰매를 타고 완만한 경사의 90m 코스를 내려오는 어린이 전용 눈썰매입니다.

어린이를 동반하신 보호자는 함께 이용하실 수 있습니다.

아이거 썰매 스킬레벨 ★★★☆☆



눈썰매 중 가장 빠른 스피드를 즐기 위한 코스입니다. 도보로 아이거 썰매 탑승장까지 이동 후 이송기를 이용하여 출발대로 편안히 올라가실 수 있습니다.

이송기에서 하차할 때 뒤따라 오는 튜브와 충돌 할 수 있어 빠른 이동이 필요하며, 이 때문에 거동이 불편하신 손님의 탑승이 제한 될 수 있습니다.

공연 및 관람시설

퍼레이드, 공연장, 극장 등 공연/관람시설에는 휠체어 이용손님을 위한 전용공간이 준비되어 있습니다.
자세한 이용 안내는 각 시설 입구 근무자의 안내를 받아 주시기 바랍니다.

퍼레이드

장미원에서 카니발 광장까지 이어지는 모든 퍼레이드 동선에서 환상적인 공연을 관람하실 수 있습니다.
보다 멋진 퍼레이드 관람을 위해서는 카니발 광장에 있는 관람석을 이용하시기 바랍니다.
관람석 상단에는 휠체어 전용공간이 마련되어 있습니다. 기타 자세한 공연내용은 홈페이지를 참조해 주시기 바랍니다.

그랜드 스테이지

유러피언 지역에 위치한 대형 실내공연장입니다.
공연시간 20분 전부터 입장이 가능하며 휠체어 이용손님은 공연장 좌우측 입구에 위치한 근무자의 안내를 받아 주시기 바랍니다.
휠체어 전용공간은 무대 전면에 위치해 있으며 공연 중에는 이동이 어려울 수 있습니다.

애니멀 원더 스테이지

주토피아 지역에 위치한 동물 공연장입니다.
휠체어 이용손님은 공연장 가운데 위치한 전용공간에서 관람하실 수 있습니다.

물개 공연장

물개 전용 공연장입니다.
휠체어 손님은 공연무대 전면에서 관람이 가능합니다.
공연 중 물이 튀 수 있으니 주의하시기 바랍니다.

판타스틱 윈스

새들의 환상적인 비행 곡예를 관람할 수 있는 최고의 야외 새 공연입니다.
야외 공연인 관계로 별도의 관람석은 조성되어 있지 않으며, 잔디 공연장 전면과 좌우측 공간에서 관람이 가능합니다.
공연 중 새들이 가까이 다가올 수 있으니 주의하시기 바랍니다.

. 어트랙션 이용안내 요약

지 역	시 설	신장제한	이 용 제 한 사 항								
			음주	임산부	노약자	심/혈 관계 질환자	디스크 환자	운동 제한자	시각 제한자	정신적 장애인	휠체어 하차
아메리칸 어드벤처	더블락 스핀	140cm ↑	✓	✓	✓	✓	✓	✓	☆		✓
	렛츠 트위스트	140~195cm	✓	✓	✓	✓	✓	✓	★		
	롤링 엑스 트레인	120cm ↑	✓	✓	✓	✓	✓	✓	✓		✓
	챔피언 쉽 로데오	130cm ↑	✓	✓	✓	✓	✓	✓	☆	△	✓
	컬럼버스 대탐험	110cm ↑	✓	✓	✓	✓	✓	✓			
	허리케인	130cm ↑	✓	✓	✓	✓	✓	✓	★		✓
	스카이 웨이	120cm ●	✓								
	키즈커버리	125cm ↓									✓
	헬로우터닝어드벤처	연소자 ●									
	스카이 크루즈	120cm ●	✓								
	프라이드 인 코리아	100~120cm ●	✓	✓	✓	✓	✓	✓			
	라이브 홀로그램 싸이더	연소자 ●	✓	✓							
이슈 빌리지	로봇VR	130cm ↑	✓	✓	✓	✓	✓	✓			✓
	레이싱 코스터	100cm ↑	✓	✓	✓	✓	✓	✓			✓
	플라잉 레스큐	90~100cm ●	✓	✓	✓	✓	✓				
	릴리 댄스	100cm ●	✓	✓	✓		✓				
	볼 하우스	125cm ↓ 105cm ●	✓	✓	✓						
매직랜드	플레이 야드	90~130cm									✓
	범퍼카	120cm ↑	✓	✓	✓	✓	✓	✓	✓		✓
	매직스윙	100~120cm ●	✓	✓	✓						
	비룡열차	110cm ●	✓	✓	✓						✓
	우주전투기	110cm ●	✓	✓	✓					△	
	피터팬	100cm ●	✓	✓	✓						
	헬리 싸이클	110cm ●	✓	✓	✓	✓	✓				✓
	나는 코끼리	100cm ●	✓	✓	✓						
	스카이 댄싱	100cm ●	✓	✓	✓						
	자동차 왕국	80~125cm									
	시크릿쥬쥬 비행기	100cm ●	✓	✓	✓						
	플래쉬 팡팡	100cm ●	✓	✓	✓		✓				
	붕붕카/로보트카	80~125cm									
	스푸키 펀 하우스	연소자 ●	✓	✓							
	썬더폴스	100~110cm ●	✓	✓	✓	✓	✓	✓	☆	△	✓
	매직쿠키하우스	110~150cm						✓	✓	△	✓
	안전체험관	6세 이상	✓	✓	✓	✓	✓	✓			✓
	유러피안 어드벤처	T-EXPRESS	130~195cm	✓	✓	✓	✓	✓	✓	✓	
로테이팅 하우스		110cm ↑	✓	✓	✓	✓	✓				
미스터리 맨션		110cm ↑	✓	✓	✓	✓					
스페이스 투어		110cm ↑	✓	✓	✓	✓	✓	✓			
로얄 주빌리 캐로셀		100cm ●	✓	✓	✓						
페스티벌 트레인		연소자 ●	✓								
호러메이즈 1, 2		14세 이상	✓	✓	✓	✓	✓	✓			
VR 어드벤처		120cm ↑	✓	✓		✓	✓				
주토피아	아마존 익스프레스	110cm ●	✓	✓	✓	✓	✓			△	
	휴먼 스카이	120cm ●	✓								
	사파리 월드	4세미만 ●									
	동물타기	3세미만 ●									
	로스트밸리 사파리 어드벤처	100cm ●	✓	△	△	△	△			△	
	판다 월드	연소자 ●									
스노우 버스터	웅프라우썰매	120cm ↑	✓	✓	♥		✓	✓	✓	△	✓
	윈히썰매	120cm ●	✓	✓			✓	✓	★		
	아이거썰매	140cm ↑	✓	✓	♥		✓	✓	✓	✓	✓

* 000cm↑ : 해당 키 이상 탑승 가능

* 000cm↓ : 해당 키 미만 탑승 가능

000cm● : 해당 키 미만 (~사이)일 경우, 보호자 동승시 탑승 가능

* 운동제한자 : 팔 또는 다리의 정상적인 운동능력 발현이 어려운 사람

* 시각제한자 : 시력손실로 인해 어트랙션 이용 전, 중 위험요인 인지가 어려운 사람

* △ : 입장 전 안내 근무자에게 문의 요망

* ♥ : 스노우버스터 (웅프라우/아이거썰매) 노약자 남/녀 65세 이상 탑승 금지

* ★ : 시각장애손님 보호자 동승 시 탑승 가능

* ☆ : 3급 이하 시각장애손님 보호자 동승 시 탑승 가능