

# **MANUAL DE SUPER USUARIO DEL SISTEMA DE REGISTRO DE TARJETAS DE CIRCULACION**

# Contenido

<b>MANUAL DE USUARIO .....</b>	<b>3</b>
<b>1. INICIAR SESION.....</b>	<b>3</b>
<b>2. MANTENIMIENTO .....</b>	<b>4</b>
<b>2.1. MANTENIMIENTO USUARIO.....</b>	<b>4</b>
<b>2.1.1. INSERTAR .....</b>	<b>5</b>
<b>2.1.2. ELIMINAR.....</b>	<b>6</b>
<b>2.1.3. EDITAR .....</b>	<b>6</b>
<b>2.1.4. BUSCAR.....</b>	<b>7</b>
<b>3. REPORTE .....</b>	<b>8</b>

## MANUAL DE USUARIO

### 1. INICIAR SESION



- Primero hacemos clic en 'X' para cerrar la imagen.



- El Súper Usuario del sistema debe autenticarse con su usuario (DNI) y su contraseña (debe estar habilitado).
- Una vez digitado el usuario y la contraseña correctamente hacer clic en Acceder y debe mostrarles la página principal de administración de usuarios.



## 2. MANTENIMIENTO

### 2.1. MANTENIMIENTO USUARIO

- HACEMOS CLIC EN USUARIO



### 2.1.1. INSERTAR

- HACEMOS CLICK EN NUEVO



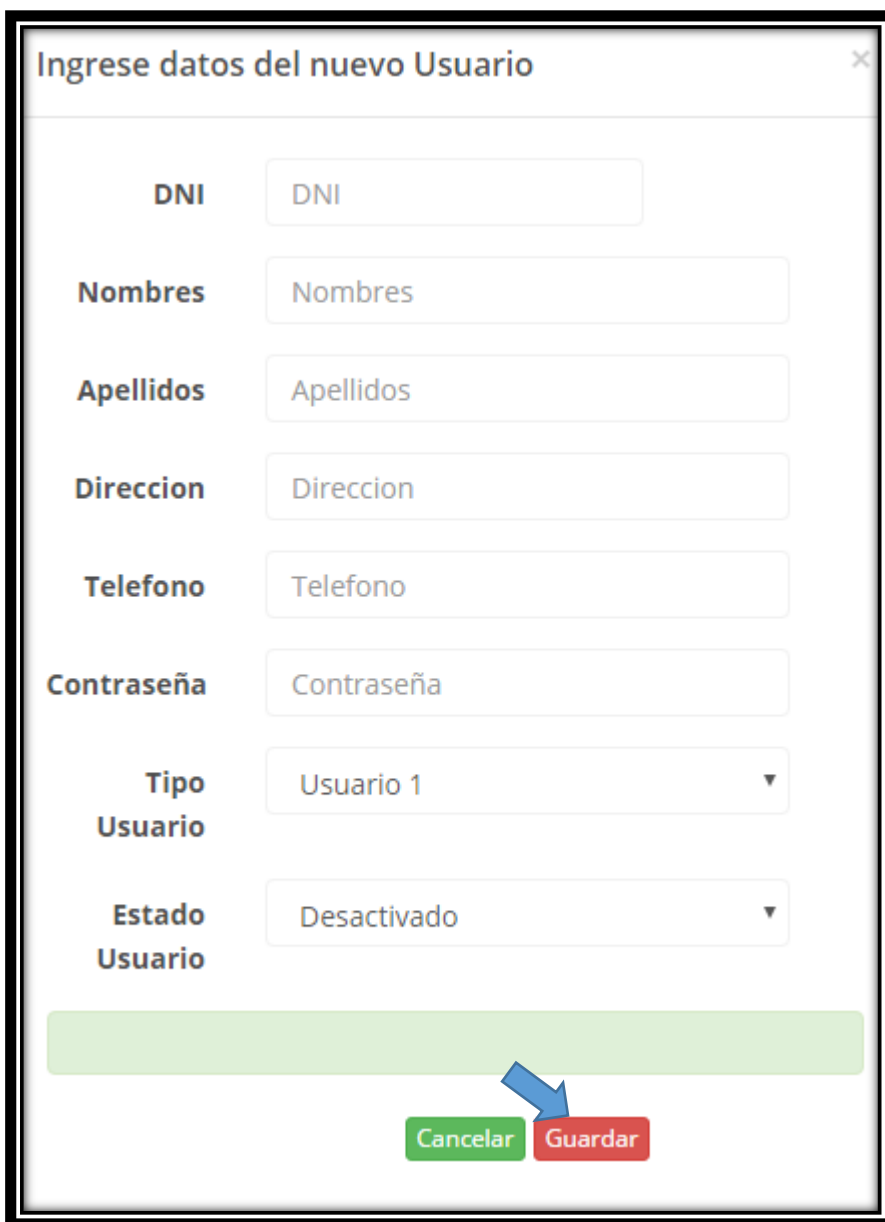
Datos de los usuarios

Buscar  Buscar Actualizar Nuevo

DNI	Nombres y Apellidos	Direccion	Telefono	Fecha Registro	Tipo Usuario	Estado		
70440658	dfgdfg dfg	ASD	dfgd	2016-05-17	SuperUsuario	Activado	<span>Editar</span>	<span>Eliminar</span>
12345678	wq sdasdfsdf	dsfsd	DSFs	2016-05-17	Usuario 2	Activado	<span>Editar</span>	<span>Eliminar</span>

Pie del panel

- LLENAMOS LOS DATOS CORRECTAMENTE Y HACEMOS CLIC EN GUARDAR



Ingrese datos del nuevo Usuario

**DNI**

**Nombres**

**Apellidos**

**Direccion**

**Telefono**

**Contraseña**

**Tipo Usuario**  ▼

**Estado Usuario**  ▼

Cancelar Guardar

### 2.1.2. ELIMINAR

- PARA ELIMINAR HACEMOS CLIC EN ELIMINAR.



Datos de los usuarios

Buscar Buscar Actualizar Nuevo

DNI	Nombres y Apellidos	Direccion	Telefono	Fecha Registro	Tipo Usuario	Estado	
70440658	dfgdfg dfg	ASD	dfgd	2016-05-17	SuperUsuario	Activado	<span>Editar</span> <span>Eliminar</span>
12345678	wq sda sdfsf	dsfsd	DSFs	2016-05-17	Usuario 2	Activado	<span>Editar</span> <span>Eliminar</span>

Pie del panel

- CONFIRMAMOS LA ELIMINACION HACIENDO CLIC EN ELIMINAR



Eliminar Usuario 70440658

Esta seguro de eliminar

a

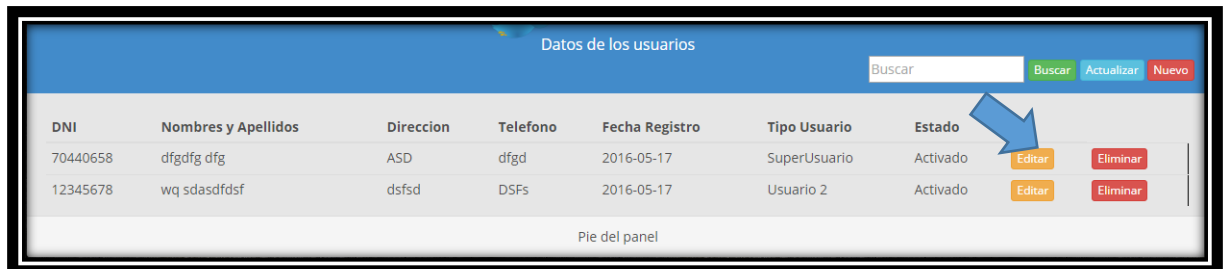
dfgdfg

dfg

Cancelar Eliminar

### 2.1.3. EDITAR

- PARA EDITAR HACEMOS CLIC EN EDITAR



Datos de los usuarios

Buscar Buscar Actualizar Nuevo

DNI	Nombres y Apellidos	Direccion	Telefono	Fecha Registro	Tipo Usuario	Estado	
70440658	dfgdfg dfg	ASD	dfgd	2016-05-17	SuperUsuario	Activado	<span>Editar</span> <span>Eliminar</span>
12345678	wq sda sdfsf	dsfsd	DSFs	2016-05-17	Usuario 2	Activado	<span>Editar</span> <span>Eliminar</span>

Pie del panel

- EDITAMOS LOS DATOS NECESARIOS Y HACEMOS CLIC EN GUARDAR

Editar Usuario 70440658 ×

---

DNI

Nombres

Apellidos

Direccion

Telefono

Tipo

Estado

Contraseña Actual

Contraseña Nueva

- AQUÍ PODEMOS EDITAR LA CONTRASEÑA, DARLE PRIVILEGIOS A LOS USUARIOS PARA QUE PUEDAN SER SUPER USUARIOS, Y EDITAR SUS ESTADOS (ACTIVADO, DESACTIVADO).

#### 2.1.4. BUSCAR

- DIGITAMOS ALGUN DATO CON EL CUAL QUERAMOS BUSCAR Y HACEMOS CLIC EN BUSCAR

Datos de los usuarios							<input type="text" value="Buscar"/> <input type="button" value="Buscar"/> <input type="button" value="Actualizar"/> <input type="button" value="Nuevo"/>	
DNI	Nombres y Apellidos	Direccion	Telefono	Fecha Registro	Tipo Usuario	Estado		
70440658	dfgdfg dfg	ASD	dfgd	2016-05-17	SuperUsuario	Activado	<input type="button" value="Editar"/>	<input type="button" value="Eliminar"/>
12345678	wq sda sdfsf	dsfsd	DSFs	2016-05-17	Usuario 2	Activado	<input type="button" value="Editar"/>	<input type="button" value="Eliminar"/>

Pie del panel



### 3. REPORTE

- HACEMOS CLIC EN REPORTES→USUARIOS



- CONFIRMAMOS






- SE HARA EL REPORTE DE USUARIOS REGISTRADOS EN EL SISTEMA

Lista de Vehiculos Por Empresa

1 / 1



Republica del Perú  
Municipalidad Provincial de Abancay  
Gerencia de Transporte, regulacion y Circulación vial

Lista de Usuarios

DNI	USUARIO	DIRECCION	TELEFONO	FECHA REGISTRO
70440658	dfgdfg dfg	ASD	dfgd	2016-05-17
12345678	wq adasdfdaf	dsfed	DSFs	2016-05-17

⌕

+

-