

Reporte automatico de aceleracion

Acelerometro 1 Bajo Anchicaya

Presas e infraestructura

2023/04/01



Tabla eje X

Key	Value
max_ampl	0.165
max_freq	2.276
duration	0.288

Tabla eje Y

Key	Value
max_ampl	0.909
max_freq	1.682
duration	0.294

Riesgo de alarma nivel AMARILLA, esperar concepto del equipo de ingenieria

Tabla eje Z

Key	Value
max_ampl	1.317
max_freq	2.197
duration	0.265

Riesgo de alarma nivel ROJO, esperar concepto del equipo de ingenieria

Reporte automatico de aceleracion

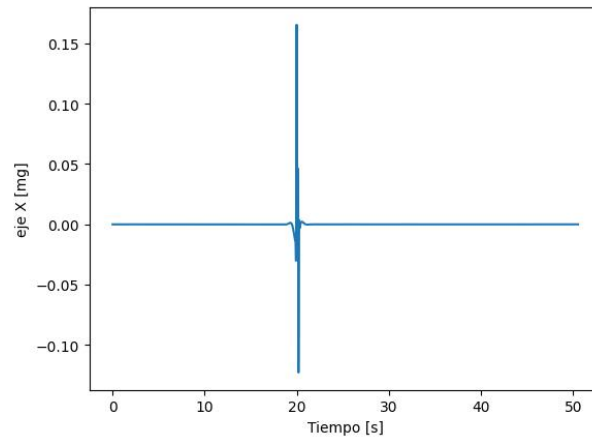
Acelerometro 1 Bajo Anchicaya

Presas e infraestructura

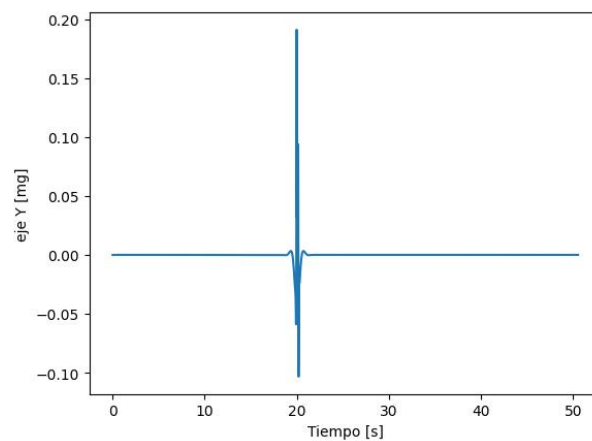
2023/04/01



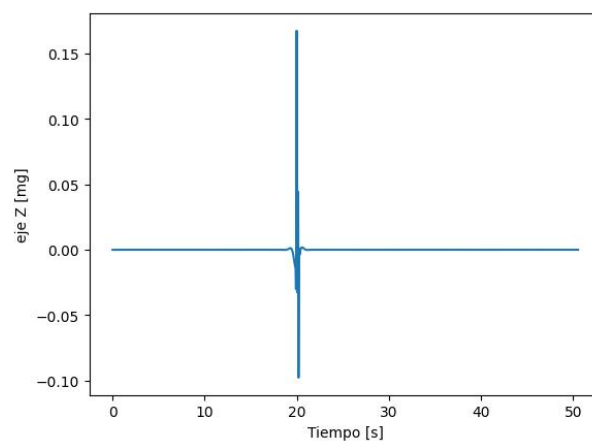
Gráfica tiempo eje X



Gráfica tiempo eje Y



Gráfica tiempo eje Z



Reporte automatico de aceleracion

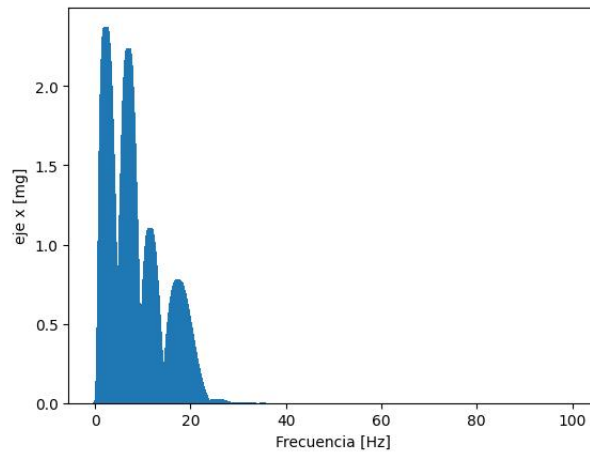
Acelerometro 1 Bajo Anchicaya

Presas e infraestructura

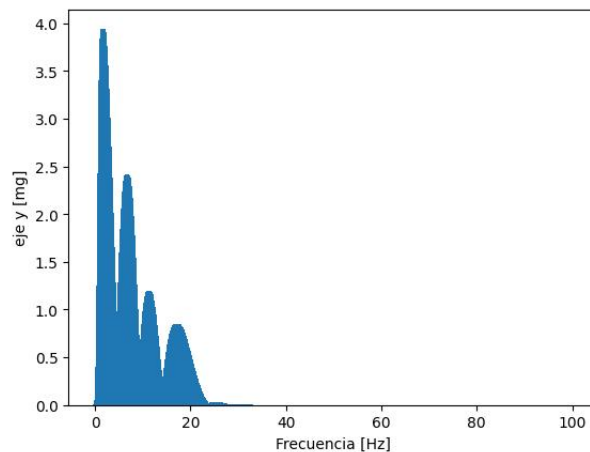
2023/04/01



Gráfica frecuencia eje X



Gráfica frecuencia eje Y



Gráfica frecuencia eje Z

