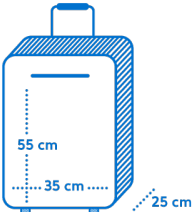







Para su confort y garantizar la puntualidad de nuestros vuelos rogamos tenga en cuenta las siguientes recomendaciones:

Tamaño permitido	Vuelo	Turista	Business
	Doméstico, Canarias, Europa, Oriente Medio y África	 10 k máx.	 14 k máx.
	Larga Distancia	 10 k máx.	 18 k total
	<p>Para todos los vuelo</p> <p>Además de la maleta de mano se permite un solo accesorio por pasajero de la siguiente lista: un bolso de mano, un ordenador portátil o una Tablet.</p>		

Si viaja con un bebé también puede llevar un bolso con la comida, bebida y artículos necesarios para el bebé durante el vuelo.

Si las medidas o peso de tu equipaje sobrepasan el peso o las medidas permitidas, la maleta deberá viajar en bodega y podrá estar sujeto a cargos adicionales.

Debido a la limitación de espacio en los maleteros de la cabina, puede ocurrir que, aun cumpliendo con los límites de peso y medida del equipaje de mano, nuestro personal considere necesario trasladarlo a la bodega sin ningún coste adicional para el pasajero.

Líquidos

El transporte de líquidos en el equipaje de mano (bebidas, colonias, cremas, geles, etc.) está restringido, permitiéndose únicamente envases de máximo 100 mililitros.



Cada pasajero tendrá que guardar estos envases en una bolsa de plástico transparente con auto cierre (20 cm x 20 cm aproximadamente) y llevarla separada y a mano para facilitar la inspección.



Localizador

U7DV5R

GONZALEZGUERRERO, JUAN
DAVID

MAD  BRU

Madrid Bruselas



Vuelo

Control 035

UX1173

Fecha Salida	H. Embarque	H. Salida *	Terminal Sal.	Puerta	Asiento
19Aug	14:30	15:15	2	-	29F
Fecha Llegada	H. Llegada	Terminal Lleg.			
19Aug	17:35	-			

Número de Billete	9962673993034
Viajero Frecuente	UX9117662800

Clase
Turista

* La puerta de embarque se cerrará 15 minutos antes de la H.Salida.



INFORMACIÓN

Documentación

Asegúrese de llevar consigo toda la documentación obligatoria para su viaje. Así mismo, es su responsabilidad presentar documentos vigentes y válidos para sus vuelos.



Tarjeta de Embarque

Debe llevar consigo la tarjeta de embarque, impresa en papel físico o en soporte electrónico. También puede recogerla en los mostradores de facturación.



Puntualidad

ON si tiene que facturar equipaje debe presentarse en la plataforma de embarque con su tarjeta de embarque, como mínimo **09 minutos** antes de la salida prevista para los vuelos internacionales y **45 minutos** para todos los vuelos nacionales y europeos.



Información Adicional

Consulte la lista de artículos prohibidos en cabina y en bodega.
Puede ampliar esta información en nuestra página sobre equipajes.



**SACALE PUNTA
AL VERANO**

AL VERANO

