

# Unidad Oftalmológica Láser S.A.


M.D. Cirujanos Oftalmólogos


Nit. 816.000.810-1


ESTADO DE RESULTADOS INTEGRAL  
DEL 01 DE ENERO AL 31 DE DICIEMBRE DE 2023 - 2024  
PESOS COLOMBIANOS

	DIC.2023	DIC.2024	ANALISIS VERTICAL	ANALISIS HORIZONTAL	
				ABSOLUTA	RELATIVA
<b>INGRESOS</b>					
Servicios oftalmológicos	8.532.744.795	11.179.331.522		2.646.586.727,00	31,02%
Devoluciones, rebajas y descuentos	35.560.297	88.129.820		52.569.523,00	147,83%
<b>INGRESOS OPERACIONALES</b>	<b>8.497.184.498</b>	<b>11.091.201.702</b>		<b>2.594.017.204,00</b>	<b>30,53%</b>
<b>COSTO DE VENTAS</b>	<b>4.158.738.441</b>	<b>5.118.340.009</b>	46,15%	959.601.568,00	23,07%
<b>UTILIDAD BRUTA OPERACIONAL</b>	<b>4.338.446.057</b>	<b>5.972.861.693</b>	53,85%	1.634.415.636,00	37,67%
<b>GASTOS</b>					
<b>GASTOS DE ADMINISTRACION Y VENTAS</b>					
Gastos por beneficios a empleados	1.559.604.082	2.008.586.784	18,11%	448.982.702,00	28,79%
Impuestos	60.787.761	71.450.033	0,64%	10.662.272,00	17,54%
Honorarios	107.843.000	168.954.903	1,52%	61.111.903,00	56,67%
Arrendamientos	5.950.122	88.892.513	0,80%	82.942.391,00	1393,96%
Seguros	39.093.862	80.741.012	0,73%	41.647.150,00	106,53%
Servicios	199.310.098	299.588.580	2,70%	100.278.482,00	50,31%
Gastos legales	11.020.261	25.430.326	0,23%	14.410.065,00	130,76%
Mantenimiento y reparaciones	102.056.866	123.402.258	1,11%	21.345.392,00	20,92%
Reparaciones locativas	283.603.752	611.731.851	5,52%	328.128.099,00	115,70%
Gastos de viajes	2.590.400	5.626.785	0,05%	3.036.385,00	117,22%
Depreciaciones	31.137.396	97.186.403	0,88%	66.049.007,00	212,12%
Diversos	238.010.170	284.201.038	2,56%	46.190.868,00	19,41%
Deterioro de cartera	150.736.828	33.856.997	0,31%	-116.879.831,00	-77,54%
<b>TOTAL GASTOS OPERACIONALES ADMON Y VENTAS</b>	<b>2.781.744.598</b>	<b>3.899.649.483</b>	35,16%	1.107.904.885,00	39,69%
<b>UTILIDAD OPERACIONAL</b>	<b>1.546.701.459</b>	<b>2.073.212.210</b>	18,69%	526.510.751,00	34,04%
<b>INGRESOS NO OPERACIONALES</b>					
Financieros	10.966	172.314	0,00%	161.348,00	1471,06%
Recuperaciones	18.326.328	8.285.049	0,07%	-10.041.279,00	-54,79%
Diversos	3.533.914	1.838.246	0,02%	-1.695.668,00	-47,98%
<b>TOTAL INGRESOS NO OPERACIONALES</b>	<b>21.871.208</b>	<b>10.295.609</b>	0,09%	-11.575.599,00	-52,93%
<b>GASTOS NO OPERACIONALES</b>					
Gastos Financieros	728.669.350	655.138.510	5,91%	-73.530.840,00	-10,09%
Gastos extraordinarios	35.655.473	6.640.322	0,06%	-29.015.151,00	-81,38%
Gastos Diversos	36.658.627	49.443.492	0,45%	12.784.865,00	34,88%
Impuestos	49.597.748	59.254.986	0,53%	9.657.238,00	19,47%
<b>TOTAL GASTOS NO OPERACIONALES</b>	<b>850.581.198</b>	<b>770.477.310</b>	6,95%	-80.103.888,00	-9,42%
<b>UTILIDAD O PERDIDA ANTES DE IMPUESTOS</b>	<b>717.991.469</b>	<b>1.313.030.509</b>	11,84%	595.039.040,00	82,88%
<b>RESERVA LEGAL</b>	<b>71.799.147</b>	-	0,00%	-71.799.146,90	-100,00%
<b>IMPUESTO DE RENTA</b>	<b>251.297.014</b>	<b>459.560.678</b>	4,14%	208.263.664,00	82,88%
<b>UTILIDAD O PERDIDA DEL EJERCICIO</b>	<b>394.895.308</b>	<b>853.469.831</b>	7,70%	458.574.522,90	116,13%

VIGILADO Supersalud

  
PAOLA IRENE AGUIRRE DAVILA  
Representante Legal

  
JORGE IVAN BUITRAGO REINOSA  
Revisor Fiscal  
TP.62523-T

  
ELMER BEDOYA LOPEZ  
Contador  
TP.135385-T