

AHORA PAGA TU CRÉDITO EN LÍNEA

Instructivo registro al portal de Crédito Leather Lovers
Solo aplica para PC

Paso 1

Ingresar a www.velez.com.co y da clic en el menú Crédito Leather Lovers.



Paso 2

Inicia sesión. Si no estás registrado, hazlo aquí



Paso 3

Si no estás registrado, debes ingresar la siguiente información.

CRÉDITO LEATHER LOVERS

ConsultasPagos y ConsignacionesMensajeríaSalir

Registrar Usuario

Tipo de documento *

Número de documento *

Tipo de producto/relación *

Cancelar

Consultar

Una vez registrada la información, dar click en **CONSULTAR**.

Al ingresar y confirmar la contraseña, dar click en el botón **CONTINUAR**.

Registrar Usuario

Tipo de documento *

Número de documento *

CEDULA DE CIUDADANIA

7827348633

Tipo de producto/relación *

Correo electrónico *

Correo electrónico

ejemplo@ejemplo.com

Usuario *

7827348633

Contraseña *

Confirmar contraseña *

....

....


Cancelar


Continuar


Paso 4

A tu correo electrónico o celular, llegará un código de verificación, ingrésalo y da click en **ACEPTAR**.

Código de Verificación


 pruebaswog1@gmail.com

Para 

Buen día 

Su código de verificación es:

00098

Gracias por su atención. 

Registrar Usuario

Tipo de documento *

CEDULA DE CIUDADANIA

Tipo de producto/relación *

Correo electrónico

Usuario *

7827348633

Contraseña *

....

Confirmación Código

Por favor ingresa el código enviado por mensaje de texto y/o correo electrónico

Código *

Cancelar

Aceptar

Cancelar

Continuar

Una vez ingresado el código deberás da click en **ACEPTAR**.

Registrar Usuario

Usuario creado exitosamente

Tipo de identificación: **CEDULA DE CIUDADANIA**

Identificación: 7827348633


Nombre: Juan Pérez Arango

Nombre de usuario: 7827348633

Aceptar

Paso 5

Ingresa al portal de pagos, con tu usuario y la clave.



The screenshot shows a login interface for 'CRÉDITO LEATHER LOVERS'. On the left, a password entry form is highlighted with a red border. It includes a label 'Contraseña *', a numeric keypad with buttons for 3, 6, 9, 2, 8, 4, 5, 1, 0, 7, and a 'limpiar' button. Below the keypad is a link '¿Olvidaste tu contraseña?' and two buttons: 'Cancelar' and 'Ingresar'. On the right, there is a background image of a leather workshop with a Juki sewing machine. A logo for 'CRÉDITO LEATHER LOVERS' is overlaid on the image, with the tagline 'Una forma fácil de tenerlo todo' and the text 'nappa • Outlet' at the bottom.

Paso 6

Responde las preguntas de seguridad.

A continuación, selecciona las preguntas e ingresa las respuestas, es importante que las tengas claras, debido a que se te preguntaran al momento de reestablecer tu contraseña o cuando te conectes desde otro equipo o IP.*

Ingresa las opciones de seguridad

*Registro requerido. Por favor configurar las preguntas de seguridad

Frase de seguridad *

Seleccionar pregunta *

Respuesta *

Seleccionar pregunta *

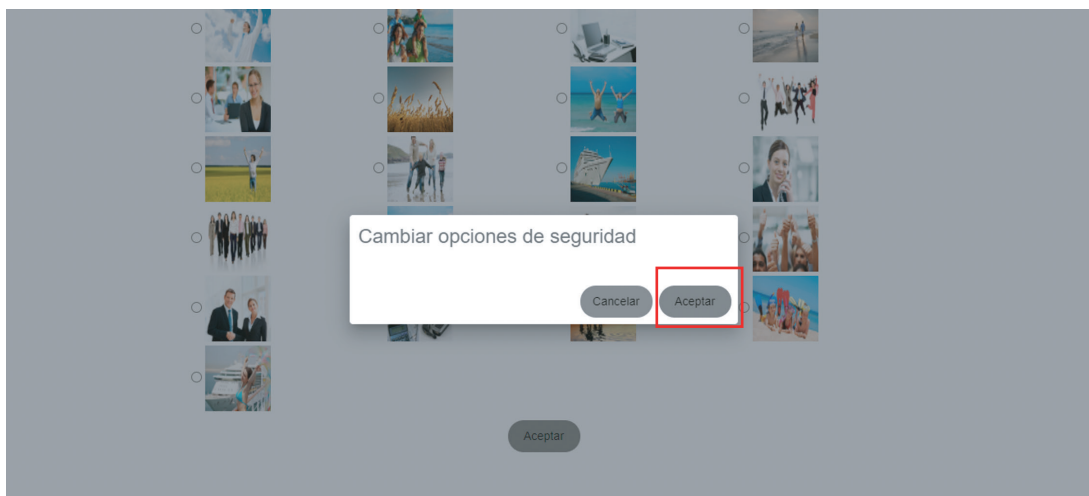
Respuesta *

Seleccionar pregunta *

Respuesta *

Confirmar *

Da click en **ACEPTAR** para grabar tu imagen y preguntas de seguridad.



The screenshot shows a grid of 20 small images for selecting security questions. A modal dialog box is open in the center with the title 'Cambiar opciones de seguridad'. It contains two buttons: 'Cancelar' and 'Aceptar', with the 'Aceptar' button highlighted by a red border. At the bottom of the grid, there is a large 'Aceptar' button.