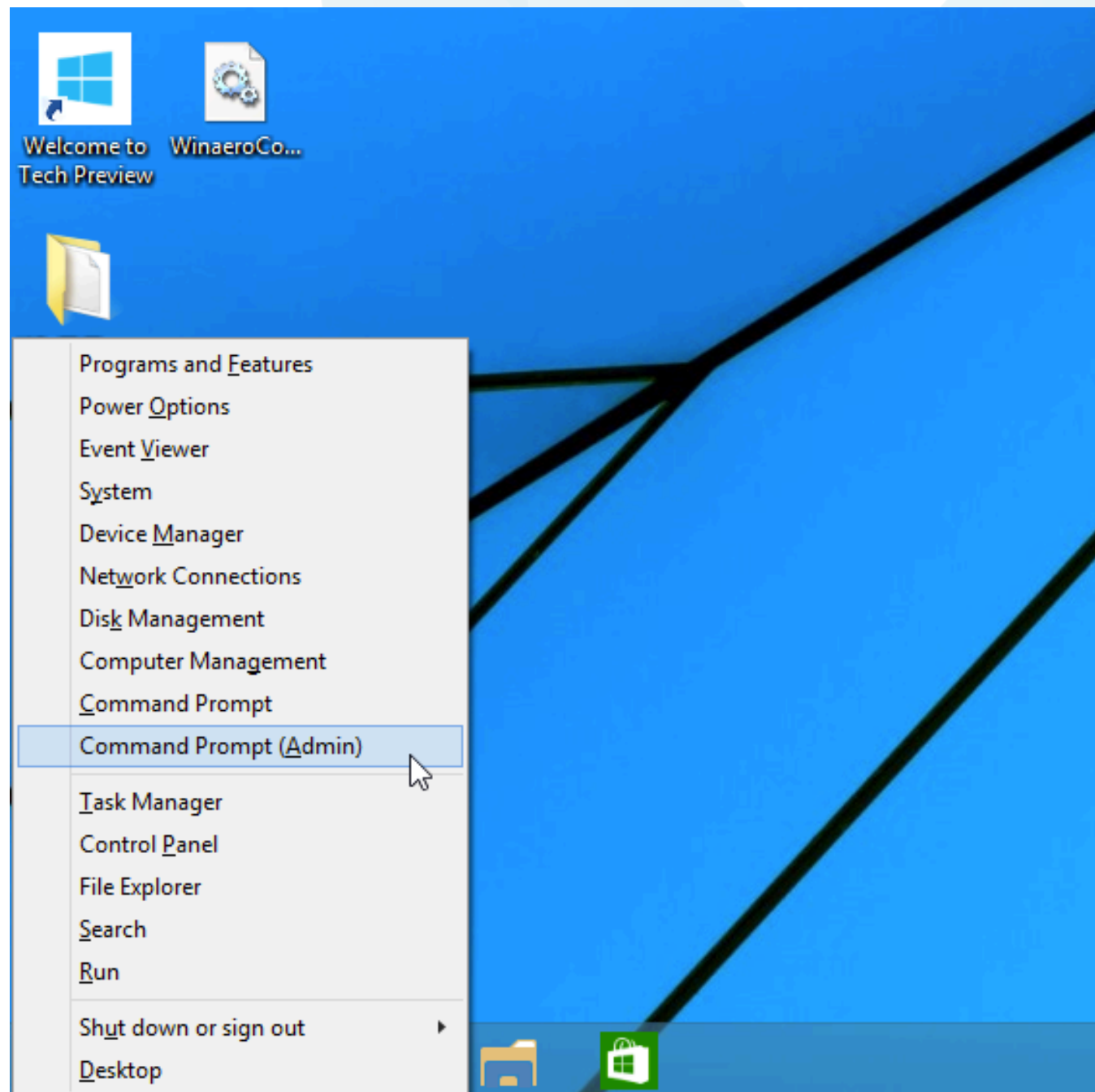


# Uso de la consola

- CMD windows
- Terminal mac

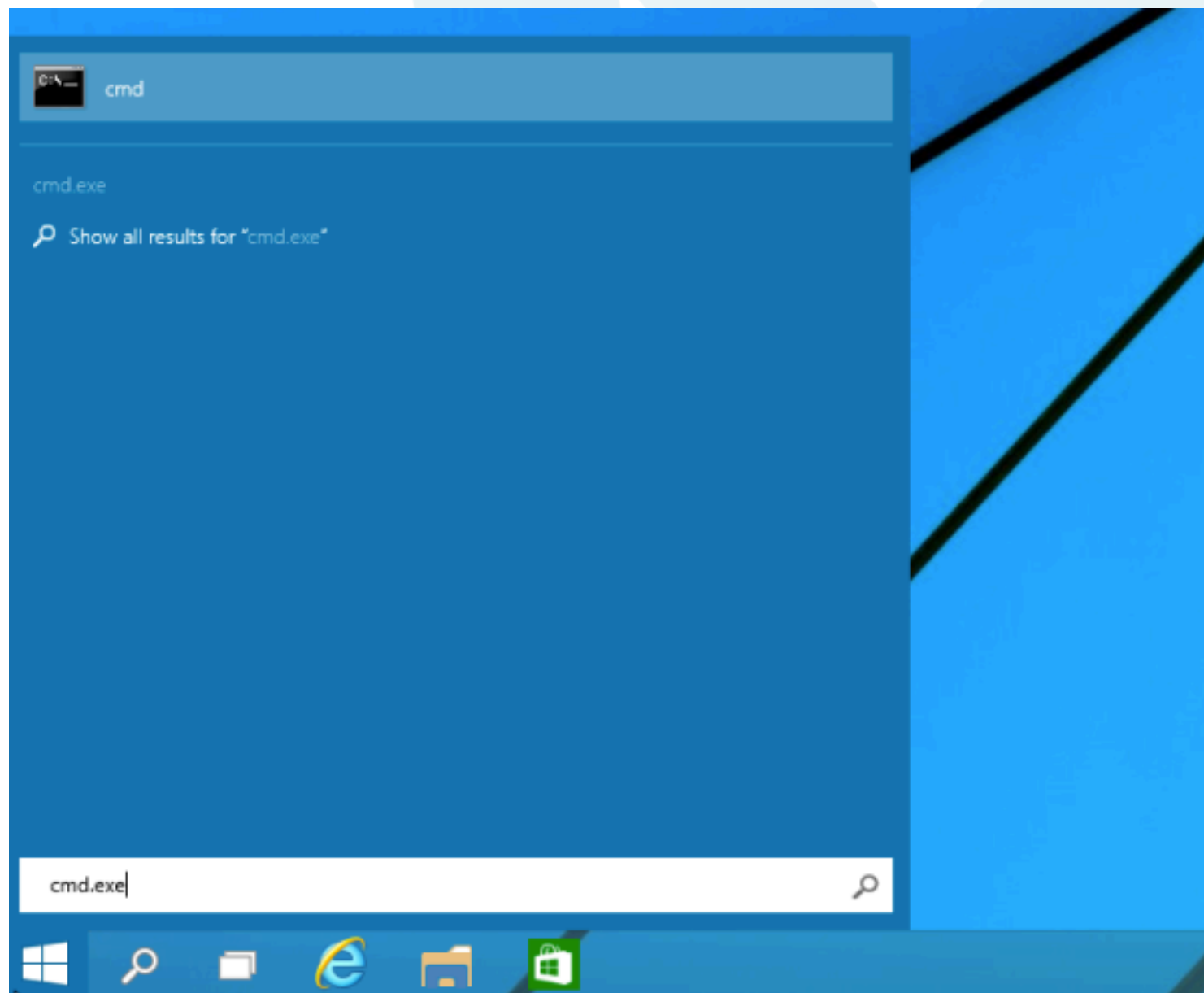


# CMD - Windows



Abrir command  
promp.

# CMD - Windows



Abrir command  
promp.

- Buscar “cmd.exe”  
seguido de  
CONTROL+SHIFT  
+ENTER

# CMD - Windows

**Cd:** Cambia al directorio actual. Es uno de los comandos mas empleados, usado para movernos entre las carpetas del sistema.

**Copy:** Copia uno o más archivos en otra ubicación.

**Del:** Elimina uno o más archivos.

**Dir:** Muestra una lista de archivos y subcarpetas en una carpeta.

**Exit:** Sale del programa CMD.EXE (interfaz de comandos).

**Md:** Crea un directorio o carpeta.

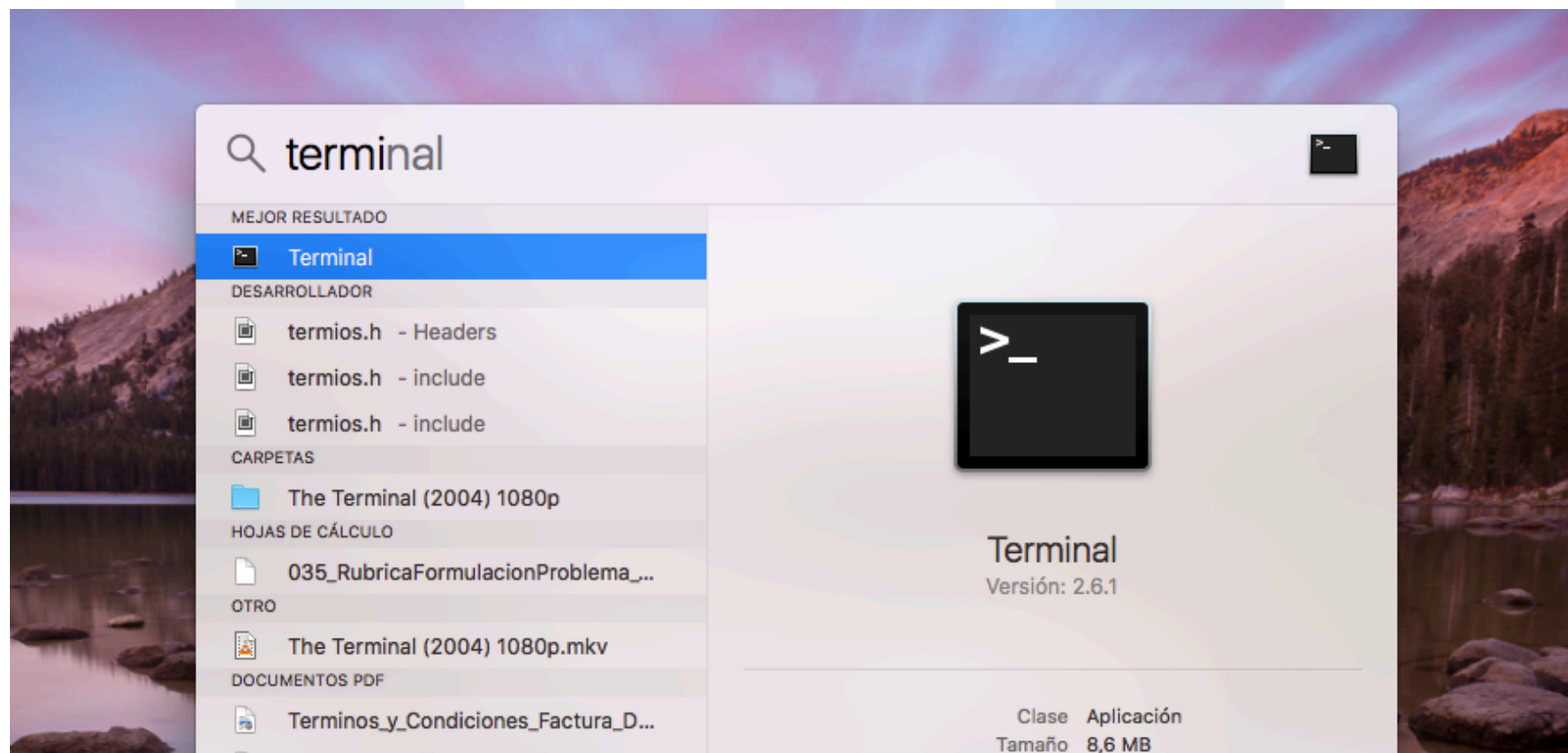
**Mkdir:** Crea un directorio o carpeta.

**Rename:** Cambia el nombre de uno o más archivos.

**Cls:** Borra los símbolos o textos en la pantalla de la consola.

# Terminal - Yosemite

Para abrir la terminal se puede hacer mediante el comando Spotlight cmd+espacio y escribir “terminal” seguido de Enter.



# Terminal - Yosemite

**Cd:** Cambia al directorio actual. Es uno de los comandos mas empleados, usado para movernos entre las carpetas del sistema.

**Cp:** Copia uno o más archivos en otra ubicación.

**Rm:** Elimina uno o más archivos.

**Rmdir:** Elimina una carpeta.

**Ls:** Muestra una lista de archivos y subcarpetas en una carpeta.

**Exit:** Sale del programa CMD.EXE (interfaz de comandos).

**Mkdir:** Crea un directorio o carpeta.

**Mv:** Mover o cambia el nombre de uno o más archivos.

**Clear:** Borrar textos y símbolos de la consola.

**Pwd:** Ver mi ubicación actual.



# Windows - Yosemite

- Practica.
- Crear un archivo llamado “worldtechmakers.txt” en la carpeta mis documentos.
- Copiar el archivo a la carpeta Descargas.
- Moverme hacia el directorio Descargas.
- Renombrar el archivo con tu nombre ej: “laura.txt”.
- Crear una carpeta con el nombre “worldtechmakers” y dentro crear otra carpeta con el nombre de tu apellido.
- Listar todos los archivos de la carpeta Descargas.
- Copiar el archivo “worldtechmakers.txt” en la carpeta Descargas/worldtechmakers/tuapellido.
- Borrar la carpeta tuapellido.
- Borrar los comandos de la consola.
- Cerrar la consola.