

Grupo 2 equipo 6

Miembros:

Juan David Villamizar Gelves

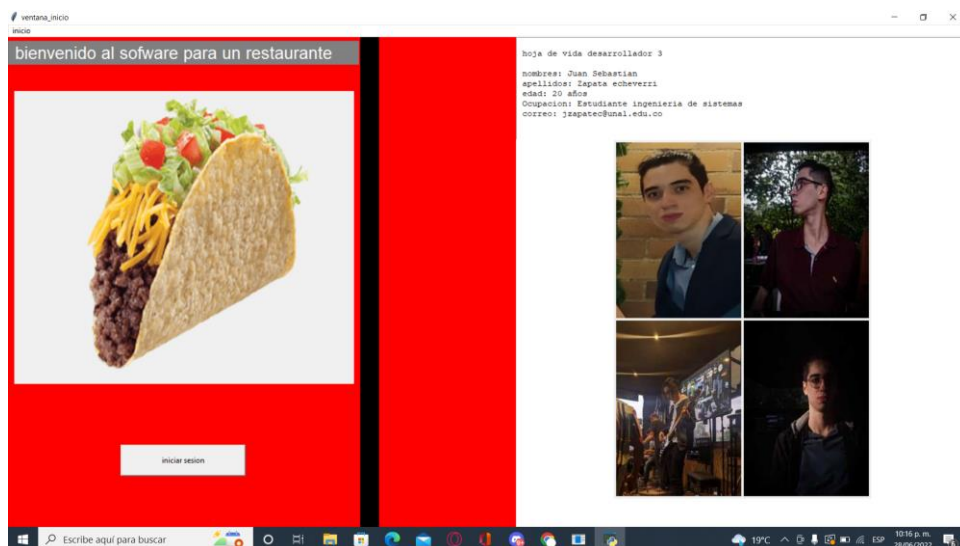
Jorge Andrés Higuera Monsalve

Juan Sebastián Zapata Echeverri

El programa corre desde el archivo .bat, además de que solo se puede usar el programa en lunes a viernes de 9am a 10pm y sábados y domingos de 10am a 6pm (esto puesto que es necesario para implementar una funcionalidad), si desea usarlo en otro momento debe cambiar la fecha en su pc

Manual de usuario:

Al iniciar el programa se va a mostrar una ventana de inicio, en esta ventana va a haber un menú en la parte superior con las opciones salir de la aplicación e información, en la parte derecha se ve cada una de las hojas de vida, al darle click a las hojas de vida se va a cambiar la hoja de vida y la foto del desarrollador que se muestra, a la izquierda se ven algunas fotos de muestra, al pasar el cursor por esta zona, se cambia la imagen, debajo de estas imágenes está el botón iniciar sesión

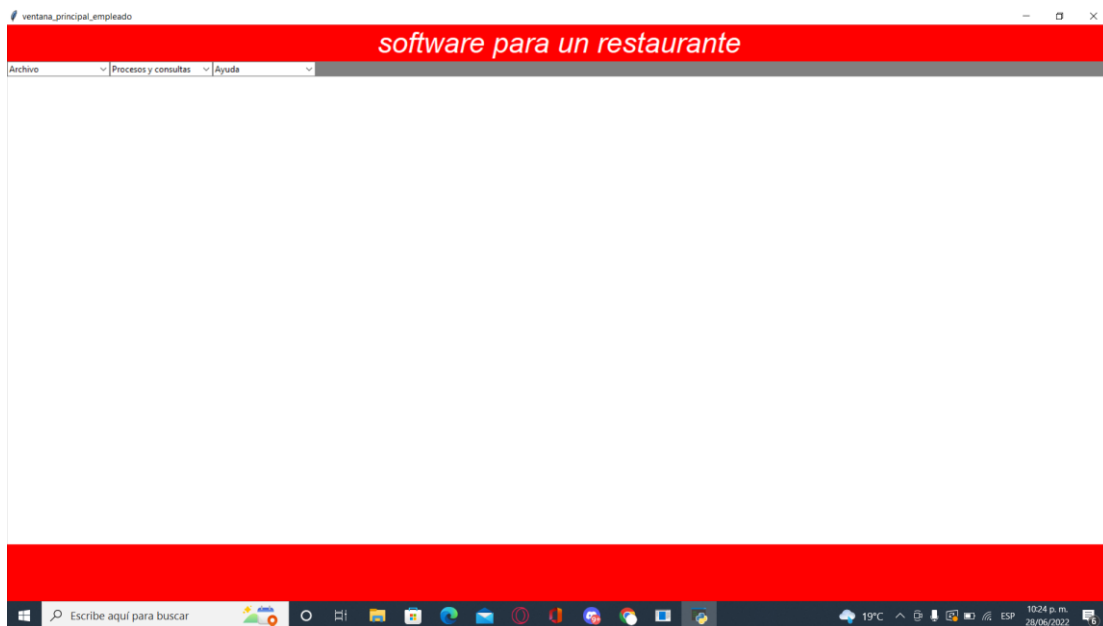


al dar click en iniciar sesión se abre una ventana con 3 botones iniciar sesión como gerente, iniciar sesión como empleado y volver (al dar click aquí se vuelve a la ventana principal)

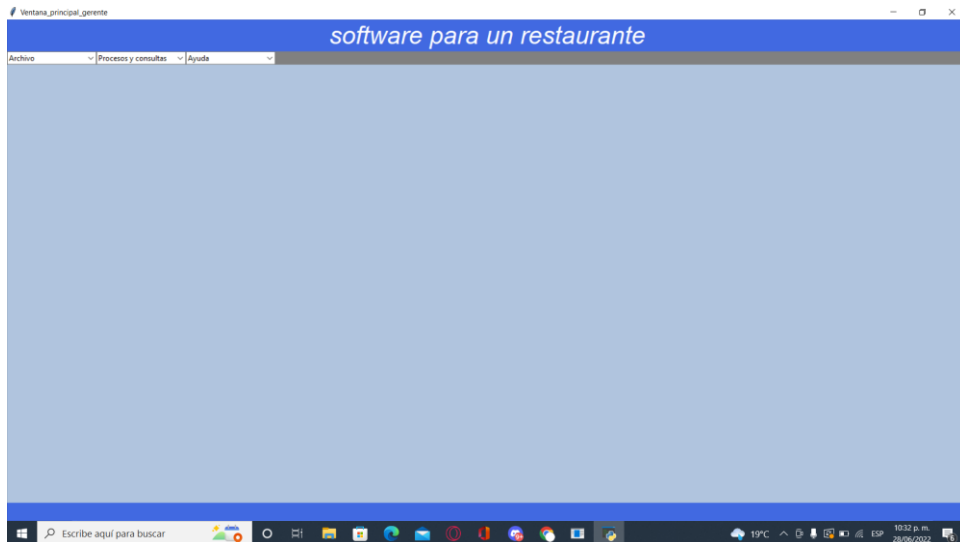


Si se inicia sesión como empleado:

El menú de arriba, la opción archivo saltan 2 opciones, aplicación (entrega info de la aplicación) y salir, que vuelve a la ventana de inicio, En procesos y consultas van a verse todas las funcionalidades que están asociadas al empleado y en ayuda, se puede ver información de los desarrolladores



Al dar click en la opción de iniciar sesión como gerente, va a aparecer un menú similar, la diferencia esencial es que en procesos y consultas se van a ver funciones distintas a las de empleado (unas específicas para gerente)



Ejemplos de funcionalidades de gerente y empleado:

