

Definições de grupos de RTW:

Abaixo estão todas as combinações de status nas 3 primeiras coletas (observe que não temos na base o status na quarta) e a respectiva contagem.

			contagem
status_1a_onda	status_2a_onda	status_3a_onda	
HO 3X	HO 3X	HO 3X	24
	HO FULL	HO FULL	8
	PRESENCIAL	PRESENCIAL	1
HO FULL	HO 3X	HO 3X	80
		PRESENCIAL	1
	HO FULL	HO 3X	23
		HO FULL	221
		PRESENCIAL	1
PRESENCIAL	PRESENCIAL	PRESENCIAL	3
	HO 3X	HO 3X	1
	PRESENCIAL	PRESENCIAL	14

Em cada comparação, vamos comparar o status em dois momentos diferentes, de acordo com os períodos em que o construto foi medido. Primeira coleta versus terceira (engajamento) ou segunda coleta versus terceira (burnout e JS).

Defini os grupos da seguinte forma:

**Contingência:** todos os que iniciam com ‘PRESENCIAL’ ou com ‘HO 3X’.

**Home Office:** todos que estiveram no primeiro período como ‘HO Full ‘ e no segundo como ‘HO Full

**RTW:** Todos aqueles que iniciam como ‘HO Full’ e vão para ‘HO 3x’ ou ‘PRESENCIAL’

## Precisamos definir bem estes grupos!

Podemos alterar estas definições, mas elas são muito importantes para seguir.

As frequências da coleta 1 para a coleta 3 são:

	Não líder	Líder	Todos
<b>Coleta1 vs coleta3</b>			
<b>Cont.</b>	10	29	39
<b>Home</b>	161	8	169
<b>RTW</b>	77	8	85
<b>All</b>	248	45	293

As frequências da coleta 2 para a coleta 3 são:

	Não líder	Líder	Todos
<b>Coleta 2 vs coleta 3</b>			
<b>Cont.</b>	69	30	99
<b>Home</b>	161	13	174
<b>RTW</b>	18	2	20
<b>All</b>	248	45	293

Observar que temos poucas observações em alguns perfis, como RTW – Líderes da com 8 indivíduos da coleta 1 para a coleta 2 por exemplo.

Dadas estas quantidades, fiz os gráficos à continuação.

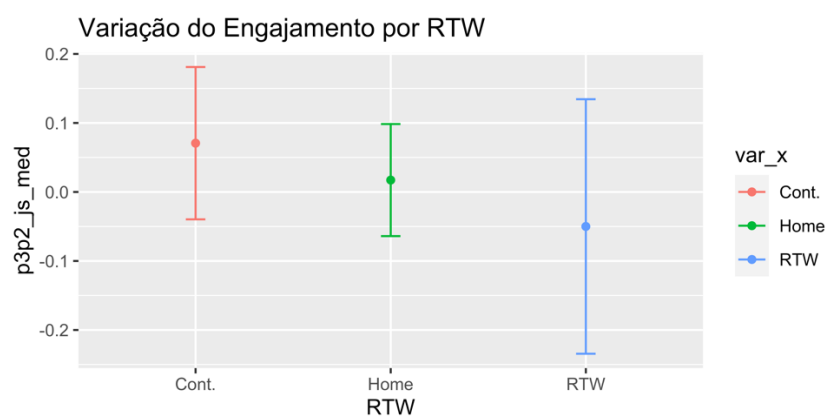
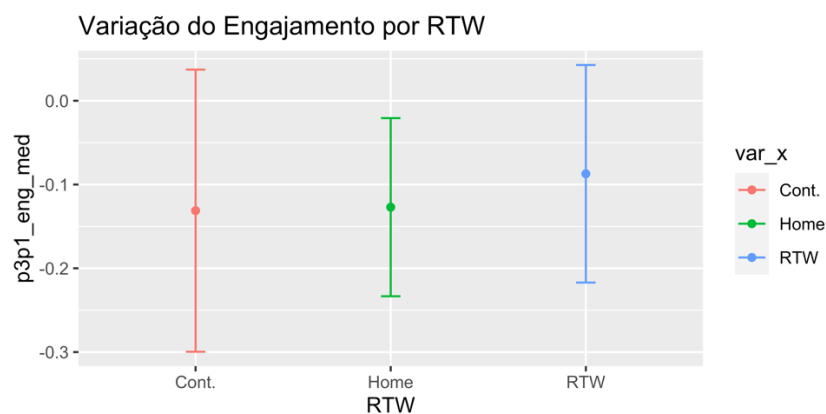
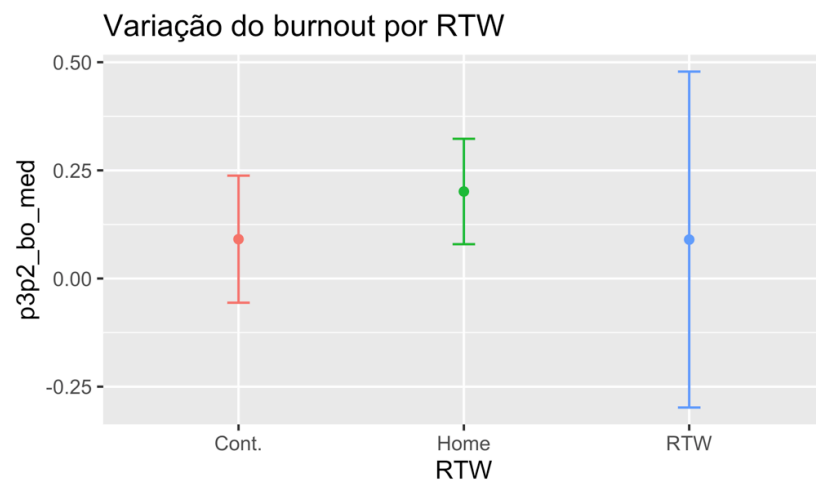
# Diferenças marginais Marginais

Abaixo construí os gráficos da diferença dos construtos versus o grupo de RTW discutido acima.

O eixo y mostra a diferença entre a média das respostas em duas coletas.

Engajamento mostra a diferença da terceira coleta para a primeira.

BO e JS a diferença é entre a terceira coleta e a segunda.



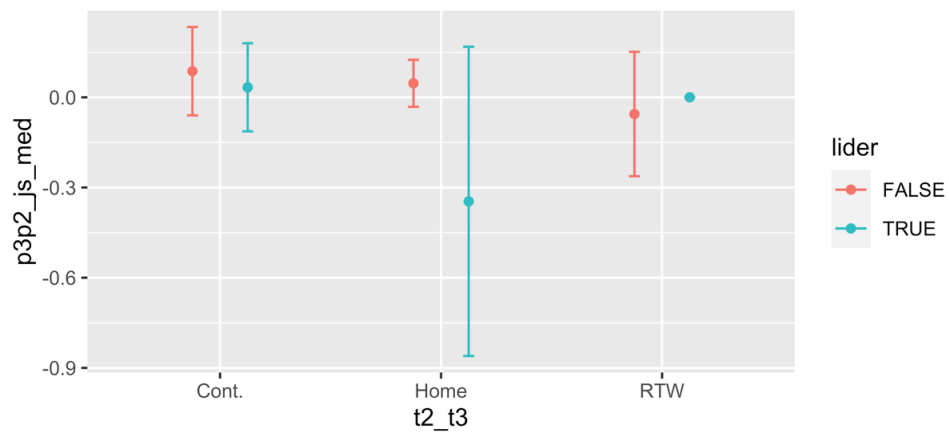
Conclusão descritiva:

Não há associação entre a alteração de qualquer um destes.

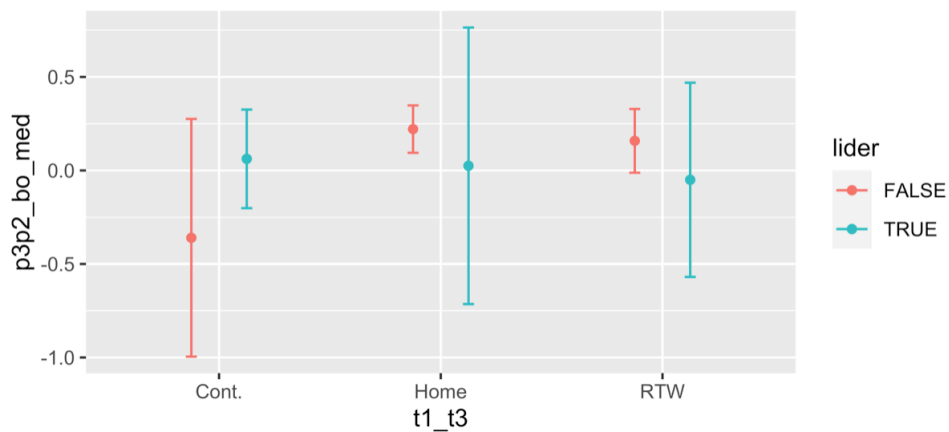
## Considerando líderes e não líderes

A seguir, fiz a mesma análise quebrando líderes e não líderes. Considere que temos poucas pessoas em alguns perfis.

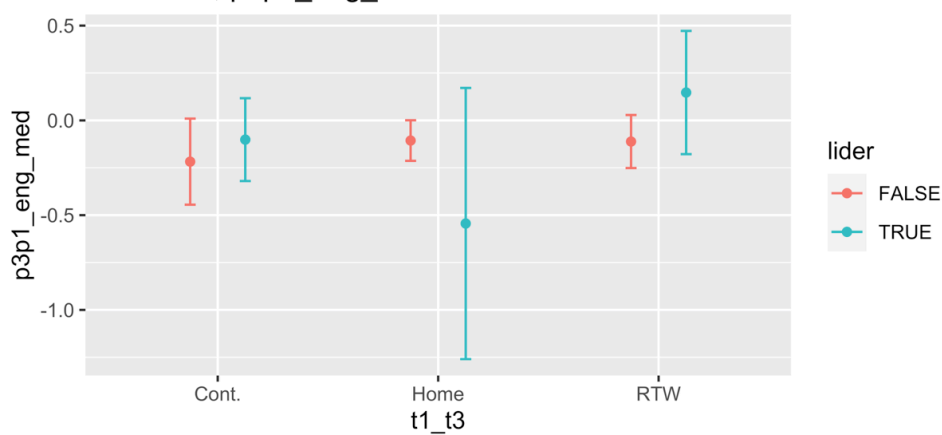
Período 3, p3p2\_js\_med vs RTW vs lider



Período 3, p3p2\_bo\_med vs RTW vs lider



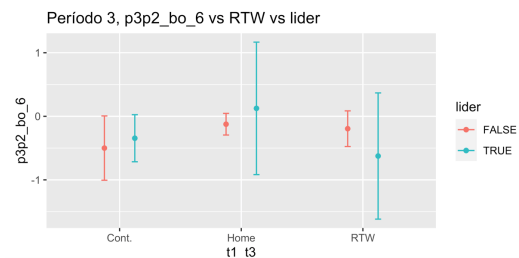
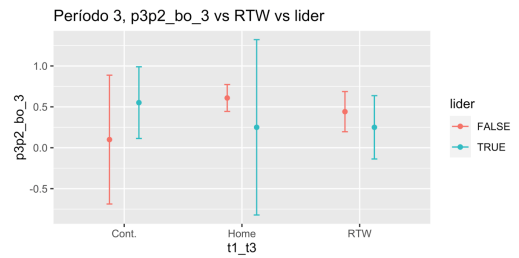
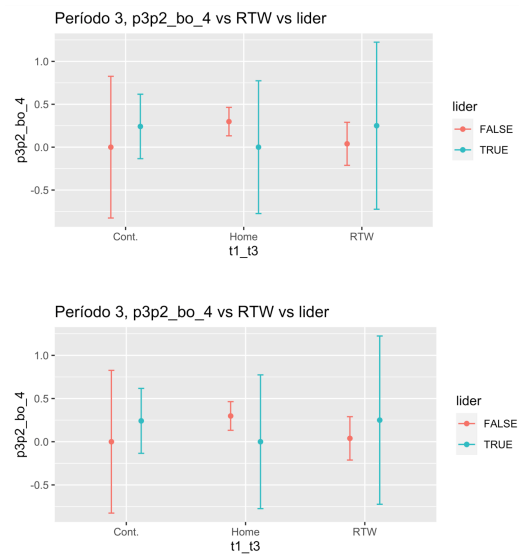
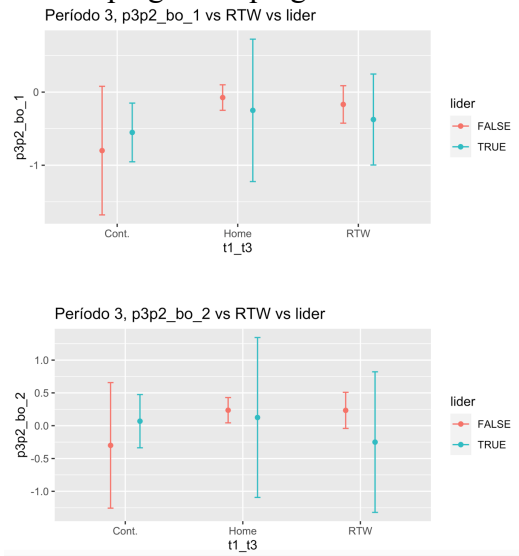
Período 3, p3p1\_eng\_med vs RTW vs lider



### Conclusão:

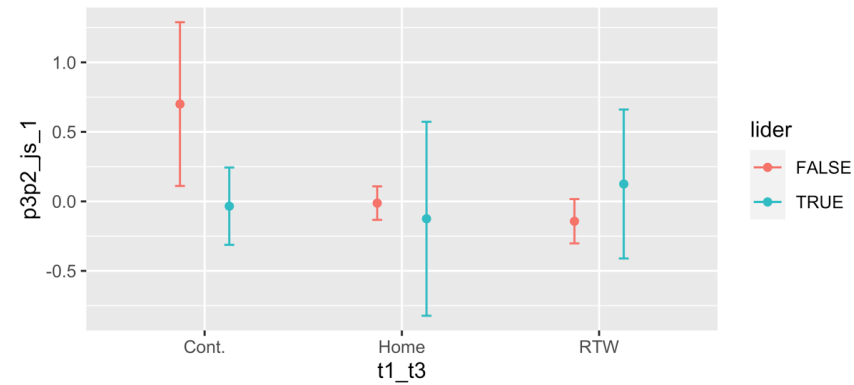
Nesta análise não identificamos diferenças relevantes em nenhum perfil.

Análise pergunta a pergunta BURNOUT:

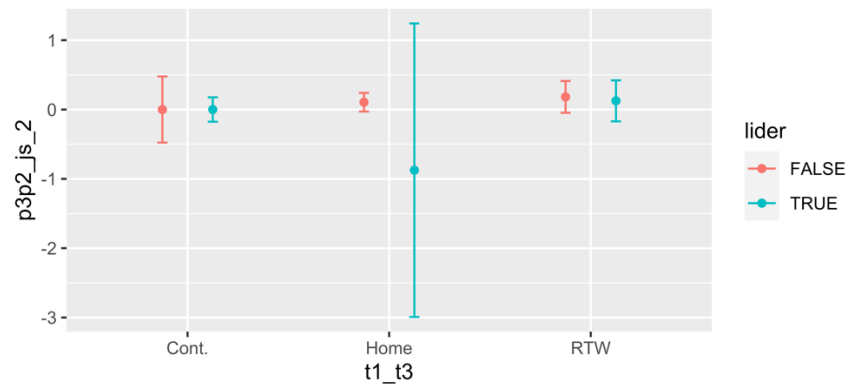


Análise pergunta a pergunta JS:

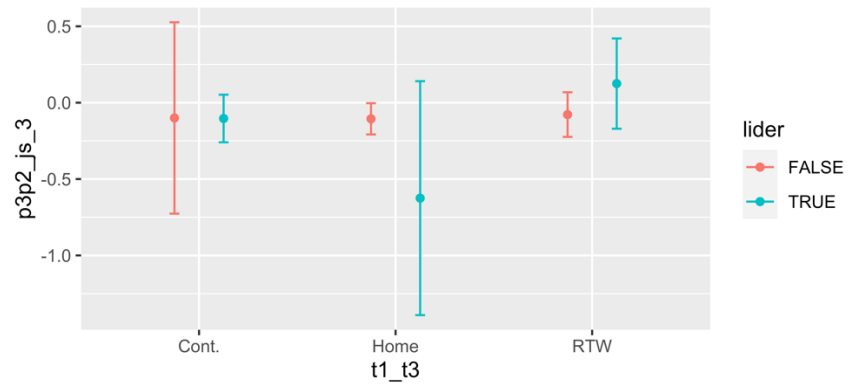
Período 3, p3p2\_js\_1 vs RTW vs lider



Período 3, p3p2\_js\_2 vs RTW vs lider



Período 3, p3p2\_js\_3 vs RTW vs lider



Análise pergunta a pergunta ENGAJAMENTO:

