




241 Добавление товара в корзину

Тип	Автоматизация	Автор	Длительность
 Тестовый сценарий	 Ручной	 I Iulia	00:10:00
Приоритет	Статус	Секция	Дата создания
Высокий	Готов	Shopping cart	12.04.2023
Дата изменения			
13.04.2023			




ШАГИ 6

1	Открыть https://demowebshop.tricentis.com/	Страница https://demowebshop.tricentis.com/ полностью загрузилась
2	Добавить любой товар в корзину, нажав на кнопку "Add to cart".	Появляется попап с информацией о добавленном товаре (изображение, название и сумма товара)
3	В попапе присутствует кнопка "Go to cart" и является кликабельной.	В попапе присутствует кнопка "Go to cart" и является кликабельной.
4	Перейти на страницу "Shopping cart"	Пользователю открывается корзина с добавленным прежде товаром.
5	Environment	
6	Browser	

Параметры

№	Environment	Browser
1	Windows 10 Pro	Yandex 23.3.0.2246 (64-bit)

242 Появление миникорзины при наведении на значок корзины с добавленными товарами.

Тип	Автоматизация	Автор	Длительность
 Тестовый сценарий	 Ручной	 I Iulia	00:10:00
Приоритет	Статус	Секция	Дата создания

приоритет
Средний

статус
Готов

секция
Shopping cart

дата создания
12.04.2023

Дата изменения
12.04.2023

ПРЕДУСЛОВИЯ ТЕСТА 2

1	Пользователь авторизован на сайте https://demowebshop.tricentis.com/	
2	В корзину добавлена 1 единица любого товара	

ШАГИ 6

1	Нажать на кнопку "Shopping cart" в правом верхнем углу страницы.	Пользователю открывается страница корзины
2	Нажать на название товара в корзине	Пользователю открывается страница товара
3	Нажать на кнопку "Shopping cart" в правом верхнем углу страницы.	Пользователю открывается страница корзины
4	Нажать на изображение товара	Пользователю открывается страница товара
5	Environment	
6	Browser	

Параметры

№	Environment	Browser
1	Windows 10 Pro	Yandex 23.3.0.2246 (64-bit)

243 Изменение количества товара в корзине

Тип
Тестовый сценарий

Автоматизация
Ручной

Автор
Iulia

Длительность
00:10:00

Приоритет
Высокий

Статус
Готов

Секция
Shopping cart

Дата создания
12.04.2023

ПРЕДУСЛОВИЯ ТЕСТА 2

1	Пользователь авторизован на сайте https://demowebshop.tricentis.com/	
2	Добавлена в корзину 1 единица любого товара	

ШАГИ 5

1	Открыть https://demowebshop.tricentis.com/cart	Страница https://demowebshop.tricentis.com/cart полностью загрузилась
2	Увеличить количество товара (например с 1 ед. на 2 ед.)	Появляется попап с сообщением "The quantity of goods has been changed", количество товара и общая сумма изменяются соответственно действия пользователя
3	Уменьшить количество товара (например с 2 ед. на 1 ед.)	Появляется попап с сообщением "The quantity of goods has been changed", количество товара и общая сумма изменяются соответственно действия пользователя
4	Environment	
5	Browser	

Параметры

№	Environment	Browser
1	Windows 10 Pro	Yandex 23.3.0.2246 (64-bit)

244 Корзина сохраняется при выходе из аккаунта или закрытии браузера

Приоритет

Высокий

Статус

Готов

Секция

Shopping cart

Дата создания

12.04.2023

Дата изменения

13.04.2023

ПРЕДУСЛОВИЯ ТЕСТА 2

1	Пользователь авторизован на сайте https://demowebshop.tricentis.com/	
2	Добавлена в корзину 1 единица любого товара	




ШАГИ 8

1	Открыть https://demowebshop.tricentis.com/	Страница https://demowebshop.tricentis.com/ полностью загрузилась
2	Обновить страницу и проверить корзину	В корзине сохраняется ранее добавленный товар
3	Закрыть браузер	
4	Открыть браузер, перейти на страницу https://demowebshop.tricentis.com/	Страница https://demowebshop.tricentis.com/ полностью загрузилась, в корзине сохраняется ранее добавленный товар
5	Нажать кнопку "Log out"	После выхода из учетной записи корзина пользователя становится пустой.
6	Авторизоваться на сайте https://demowebshop.tricentis.com/ через кнопку "Log in"	При повторном входе корзина остается неизменной, то есть содержит ранее добавленные товары.
7	Environment	
8	Browser	

Параметры

№	Environment	Browser
1	Windows 10 Pro	Yandex 23.3.0.2246 (64-bit)

245 Валидация поля количества товара в корзине при вводе нуля или отрицательного числа

Тип	Автоматизация	Автор	Длительность
 Тестовый сценарий	 Ручной	 I Iulia	00:10:00
Приоритет	Статус	Секция	Дата создания
Высокий	Готов	Shopping cart	12.04.2023
Дата изменения			
13.04.2023			

ПРЕДУСЛОВИЯ ТЕСТА 2

1	Пользователь авторизован на сайте https://demowebshop.tricentis.com/	
2	Добавлена в корзину 1 единица любого товара	




ШАГИ 4

1	Открыть https://demowebshop.tricentis.com/cart	Страница https://demowebshop.tricentis.com/cart полностью загрузилась
2	Изменить количество товара (например с 1 ед. на 0 ед.)	Система не дает пользователю возможность уменьшить количество товара < 1.
3	Environment	
4	Browser	

Параметры

№	Environment	Browser
1	Windows 10 Pro	Yandex 23.3.0.2246 (64-bit)

246 Ввод валидных данных при оплате картой VISA в разделе [Payment Information]

Тип	Автоматизация	Автор	Длительность
 Тестовый сценарий	 Ручной	 I Iulia	00:10:00
Приоритет	Статус	Секция	Дата создания
Высокий	Готов	Payment	12.04.2023
Дата изменения			
13.04.2023			

ПРЕДУСЛОВИЯ ТЕСТА 4

1	Пользователь авторизован на сайте https://demowebshop.tricentis.com/	
2	В корзину добавлен любой товар	
3	Пользователь заполнил тестовые данные в модулях: Billing Address, Shipping Address, Shipping Method	
4	В модуле Payment Method выбрано - Credit card	

ШАГИ 8




1	Выбрать тип карты для оплаты (например, Visa)	Пользователь может выбрать нужный тип карты из 4-х представленных вариантов
2	Ввести в поле [Cardholder name:] тестовые данные: TEST	Поле [Cardholder name:] отображает введенные тестовые данные
3	Ввести в поле [Card number:] тестовые данные: 4111111111111111	Поле [Card number:] отображает введенные тестовые данные
4	Выбрать корректный срок действия карты: 12/25	Корректно отображаются выбранные данные пользователем
5	Ввести в поле [Card code:] тестовые данные: 123	Поле [Card code:] отображает введенные тестовые данные

6	Нажать на кнопку [Continue]	Кнопка [Continue] кликабельна после ввода всех валидных данных в обязательные поля
7	Environment	
8	Browser	

Параметры

№	Environment	Browser
1	Windows 10 Pro	Yandex 23.3.0.2246 (64-bit)

247 Корректность работы формы ввода данных при незаполненных полях в разделе [Payment Information]

Тип	Автоматизация	Автор	Длительность
 Тестовый сценарий	 Ручной	 I Iulia	00:10:00

Приоритет	Статус	Секция	Дата создания
Высокий	Готов	Payment	12.04.2023

Дата изменения
12.04.2023

ПРЕДУСЛОВИЯ ТЕСТА 4

1	Пользователь авторизован на сайте https://demowebshop.tricentis.com/	
2	В корзину добавлен любой товар	
3	Пользователь заполнил тестовые данные в модулях: Billing Address, Shipping Address, Shipping Method	
4	В модуле Payment Method выбрано - Credit card	

ШАГИ 4

1	Оставить поля незаполненными	Поля ввода данных пустые
---	------------------------------	--------------------------

2	Нажать кнопку [Continue]	Появляется сообщение об ошибке, с требованием заполнить все обязательные поля
3	Environment	
4	Browser	

Параметры

№	Environment	Browser
1	Windows 10 Pro	Yandex 23.3.0.2246 (64-bit)

248 Ввод кириллицы в поле [Cardholder name] в разделе [Payment Information]

Тип

Автоматизация

Автор

Длительность

Тестовый сценарий

Ручной

I Iulia

00:10:00

Приоритет

Статус

Секция

Дата создания

Высокий

Готов

Payment

12.04.2023

Дата изменения

14.04.2023

ПРЕДУСЛОВИЯ ТЕСТА 4

1	Пользователь авторизован на сайте https://demowebshop.tricentis.com/	
2	В корзину добавлен любой товар	
3	Пользователь заполнил тестовые данные в модулях: Billing Address, Shipping Address, Shipping Method	
4	В модуле Payment Method выбрано - Credit card	

ШАГИ 3




1	Ввести имя владельца карты в поле [Cardholder name] кириллицей (например, Тест)	Поле [Cardholder name:] предназначено для ввода только латинских букв. Если пользователь
---	---------------------------------------------------------------------------------	------------------------------------------------------------------------------------------

		попытается ввести другие символы то поле не будет принимать данные и система выведет сообщение об ошибке "Invalid cardholder name, enter the data in latin letters"
2	Environment	
3	Browser	

Параметры

№	Environment	Browser
1	Windows 10 Pro	Yandex 23.3.0.2246 (64-bit)

249 Ввод цифр в поле [Cardholder name] в разделе [Payment Information]

Тип	Автоматизация	Автор	Длительность
 Тестовый сценарий	 Ручной	 I Iulia	00:10:00
Приоритет	Статус	Секция	Дата создания
Высокий	Готов	Payment	12.04.2023

Дата изменения
14.04.2023

ПРЕДУСЛОВИЯ ТЕСТА 4

1	Пользователь авторизован на сайте https://demowebshop.tricentis.com/	
2	В корзину добавлен любой товар	
3	Пользователь заполнил тестовые данные в модулях: Billing Address, Shipping Address, Shipping Method	
4	В модуле Payment Method выбрано - Credit card	

ШАГИ 3

1	Ввести цифры в поле [Cardholder name] (например, 123)	Поле [Cardholder name:] предназначено для ввода только
---	-------------------------------------------------------	--------------------------------------------------------

		латинских букв. Если пользователь попытается ввести другие символы то поле не будет принимать данные и система выведет сообщение об ошибке "Invalid cardholder name, enter the data in latin letters".
2	Environment	
3	Browser	

Параметры

№	Environment	Browser
1	Windows 10 Pro	Yandex 23.3.0.2246 (64-bit)

250 Ввод спецсимволов в поле [Cardholder name] в разделе [Payment Information]

Тип

Тестовый сценарий

Автоматизация

Ручной

Автор

I Iulia

Длительность

00:10:00

Приоритет

Высокий

Статус

Готов

Секция

Payment

Дата создания

12.04.2023

Дата изменения

14.04.2023

ПРЕДУСЛОВИЯ ТЕСТА 4

1	Пользователь авторизован на сайте https://demowebshop.tricentis.com/	
2	В корзину добавлен любой товар	
3	Пользователь заполнил тестовые данные в модулях: Billing Address, Shipping Address, Shipping Method	
4	В модуле Payment Method выбрано - Credit card	




ШАГИ 3

1	Ввести спецсимволы в поле [Cardholder name] (например, !"№)	Поле [Cardholder name:] предназначено для ввода только латинских букв. Если пользователь попытается ввести другие символы, то поле не будет принимать данные, и система выведет сообщение об ошибке "Invalid cardholder name, enter the data in latin letters".
2	Environment	
3	Browser	

Параметры

№	Environment	Browser
1	Windows 10 Pro	Yandex 23.3.0.2246 (64-bit)

251 Ввод латиницы в поле [Card number] в разделе [Payment Information]

Тип	Автоматизация	Автор	Длительность
 Тестовый сценарий	 Ручной	 I Iulia	00:10:00
Приоритет	Статус	Секция	Дата создания
Высокий	Готов	Payment	12.04.2023

Дата изменения
14.04.2023

ПРЕДУСЛОВИЯ ТЕСТА 4




1	Пользователь авторизован на сайте https://demowebshop.tricentis.com/	
2	В корзину добавлен любой товар	
3	Пользователь заполнил тестовые данные в модулях: Billing Address, Shipping Address, Shipping Method	
4	В модуле Payment Method выбрано - Credit card	

1	Ввести в поле [Card number:] буквы латинского алфавита	Поле [Card number:]предназначено для ввода только цифр. Если пользователь попытается ввести другие символы, то поле не будет принимать данные, и система выведет сообщение об ошибке "Invalid card number, enter the data in numbers"
2	Environment	
3	Browser	

Параметры

№	Environment	Browser
1	Windows 10 Pro	Yandex 23.3.0.2246 (64-bit)

303 Ввод кириллицы в поле [Card number] в разделе [Payment Information]

Тип	Автоматизация	Автор	Длительность
 Тестовый сценарий	 Ручной	 I Iulia	00:10:00
Приоритет	Статус	Секция	Дата создания
Высокий	Готов	Payment	13.04.2023

Дата изменения
14.04.2023

ПРЕДУСЛОВИЯ ТЕСТА 4




1	Пользователь авторизован на сайте https://demowebshop.tricentis.com/	
2	В корзину добавлен любой товар	
3	Пользователь заполнил тестовые данные в модулях: Billing Address, Shipping Address, Shipping Method	
4	В модуле Payment Method выбрано - Credit card	

1	Ввести в поле [Card number:] данные кириллицей	Поле [Card number:] предназначено для ввода только цифр. Если пользователь попытается ввести другие символы, то поле не будет принимать данные, и система выведет сообщение об ошибке "Invalid card number, enter the data in numbers"
2	Environment	
3	Browser	

Параметры

№	Environment	Browser
1	Windows 10 Pro	Yandex 23.3.0.2246 (64-bit)

304 Ввод спецсимволов в поле [Card number] в разделе [Payment Information]

Тип	Автоматизация	Автор	Длительность
 Тестовый сценарий	 Ручной	 I Iulia	00:10:00
Приоритет	Статус	Секция	Дата создания
Высокий	Готов	Payment	13.04.2023

Дата изменения
14.04.2023

ПРЕДУСЛОВИЯ ТЕСТА 4

1	Пользователь авторизован на сайте https://demowebshop.tricentis.com/	
2	В корзину добавлен любой товар	
3	Пользователь заполнил тестовые данные в модулях: Billing Address, Shipping Address, Shipping Method	
4	В модуле Payment Method выбрано - Credit card	


1	Ввести в поле [Card number:] спецсимволы (например, !"№)	Поле [Card number:]предназначено для ввода только цифр. Если пользователь попытается ввести другие символы, то поле не будет принимать данные, и система выведет сообщение об ошибке "Invalid card number, enter the data in numbers"
2	Environment	
3	Browser	


Параметры

№	Environment	Browser
1	Windows 10 Pro	Yandex 23.3.0.2246 (64-bit)

323 Ввод латиницы в поле [Card code] в разделе [Payment Information]

Тип

 Тестовый сценарий

 Ручной

Автоматизация

Автор

I

 Iulia

Длительность

00:10:00

Приоритет

Высокий

Статус

Готов

Секция

Payment

Дата создания

13.04.2023

Дата изменения

14.04.2023

ПРЕДУСЛОВИЯ ТЕСТА 4

1	Пользователь авторизован на сайте https://demowebshop.tricentis.com/	
2	В корзину добавлен любой товар	
3	Пользователь заполнил тестовые данные в модулях: Billing Address, Shipping Address, Shipping Method	
4	В модуле Payment Method выбрано - Credit card	

1	Ввести в поле [Card code:] буквы латинского алфавита (например, "abcd")	Поле [Card code:] предназначено для ввода только цифр. Если пользователь попытается ввести другие символы, то поле не будет принимать данные, и система выведет сообщение об ошибке "Invalid card code code, enter the data in numbers"
2	Environment	
3	Browser	

Параметры

№	Environment	Browser
1	Windows 10 Pro	Yandex 23.3.0.2246 (64-bit)

325 Ввод кириллицы в поле [Card code] в разделе [Payment Information]

Тип

Тестовый сценарий

Автоматизация

Ручной

Автор

I Iulia

Длительность

00:10:00

Приоритет

Высокий

Статус

Готов

Секция

Payment

Дата создания

13.04.2023

Дата изменения

14.04.2023

ПРЕДУСЛОВИЯ ТЕСТА 4

1	Пользователь авторизован на сайте https://demowebshop.tricentis.com/	
2	В корзину добавлен любой товар	
3	Пользователь заполнил тестовые данные в модулях: Billing Address, Shipping Address, Shipping Method	
4	В модуле Payment Method выбрано - Credit card	


1	Ввести в поле [Card code:] кириллицу (например, "абвг")	Поле [Card code:] предназначено для ввода только цифр. Если пользователь попытается ввести другие символы, то поле не будет принимать данные, и система выведет сообщение об ошибке "Invalid card code code, enter the data in numbers"
2	Environment	
3	Browser	


Параметры

№	Environment	Browser
1	Windows 10 Pro	Yandex 23.3.0.2246 (64-bit)

326 Ввод спецсимволов в поле [Card code] в разделе [Payment Information]

Тип

 Тестовый сценарий

 Ручной

Автоматизация

Автор

I

Iulia

Длительность

00:10:00

Приоритет

Высокий

Статус

Готов

Секция

Payment

Дата создания

13.04.2023

Дата изменения

14.04.2023

ПРЕДУСЛОВИЯ ТЕСТА 4




1	Пользователь авторизован на сайте https://demowebshop.tricentis.com/	
2	В корзину добавлен любой товар	
3	Пользователь заполнил тестовые данные в модулях: Billing Address, Shipping Address, Shipping Method	
4	В модуле Payment Method выбрано - Credit card	

1	Ввести в поле [Card code:] спецсимволы (например, "!*№")	Поле [Card code:] предназначено для ввода только цифр. Если пользователь попытается ввести другие символы, то поле не будет принимать данные, и система выведет сообщение об ошибке "Invalid card code code, enter the data in numbers"
2	Environment	
3	Browser	

Параметры

№	Environment	Browser
1	Windows 10 Pro	Yandex 23.3.0.2246 (64-bit)

329 Оплата заказа украденной картой

Тип	Автоматизация	Автор	Длительность
 Тестовый сценарий	 Ручной	 I Iulia	00:10:00
Приоритет	Статус	Секция	Дата создания
Высокий	Не готов	Payment	13.04.2023
Дата изменения			
13.04.2023			

ПРЕДУСЛОВИЯ ТЕСТА 4




1	Пользователь авторизован на сайте https://demowebshop.tricentis.com/	
2	В корзину добавлен любой товар	
3	Пользователь заполнил тестовые данные в модулях: Billing Address, Shipping Address, Shipping Method	
4	В модуле Payment Method выбрано - Credit card	

1	Выбрать тип карты для оплаты (например, Visa)	Пользователь может выбрать нужный тип карты из 4-х представленных вариантов
2	Ввести в поле [Cardholder name:] тестовые данные: TEST	Поле [Cardholder name:] отображает введенные тестовые данные
3	Ввести в поле [Card number:] тестовые данные: 4486441729154030	Поле [Card number:] отображает введенные тестовые данные
4	Выбрать корректный срок действия карты: 12/25	Корректно отображаются выбранные данные пользователем
5	Ввести в поле [Card code:] тестовые данные: 123	Поле [Card code:] отображает введенные тестовые данные
6	Нажать на кнопку [Continue]	После нажатия кнопки [Continue], страница обновляется и появляется сообщение: "Rejected by bank, card blocked for payments"
7	Environment	
8	Browser	

Параметры

№	Environment	Browser
1	Windows 10 Pro	Yandex 23.3.0.2246 (64-bit)

330 Оплата заказа картой с отрицательным балансом

Тип	Автоматизация	Автор	Длительность
 Тестовый сценарий	 Ручной	 Iulia	00:10:00
Приоритет	Статус	Секция	Дата создания
Высокий	Не готов	Payment	13.04.2023
Дата изменения			
13.04.2023			

1	Пользователь авторизован на сайте https://demowebshop.tricentis.com/	
2	В корзину добавлен любой товар	
3	Пользователь заполнил тестовые данные в модулях: Billing Address, Shipping Address, Shipping Method	
4	В модуле Payment Method выбрано - Credit card	

ШАГИ 8


1	Выбрать тип карты для оплаты (например, Visa)	Пользователь может выбрать нужный тип карты из 4-х представленных вариантов
2	Ввести в поле [Cardholder name:] тестовые данные: TEST	Поле [Cardholder name:] отображает введенные тестовые данные
3	Ввести в поле [Card number:] тестовые данные: 4024007123874108	Поле [Card number:] отображает введенные тестовые данные
4	Выбрать корректный срок действия карты: 12/25	Корректно отображаются выбранные данные пользователем
5	Ввести в поле [Card code:] тестовые данные: 123	Поле [Card code:] отображает введенные тестовые данные
6	Нажать на кнопку [Continue]	После нажатия кнопки [Continue], страница обновляется и появляется сообщение: "Rejected by bank, insufficient funds"
7	Environment	
8	Browser	

Параметры


№	Environment	Browser
1	Windows 10 Pro	Yandex 23.3.0.2246 (64-bit)

331 Ввод валидных данных при оплате картой MasterCard в разделе [Payment Information]


Тип

 Тестовый сценарий

Автоматизация

 Ручной

Автор

 I **Iulia**

Длительность

00:10:00

Приоритет

Высокий

Статус

Готов

Секция

Payment

Дата создания

13.04.2023

Дата изменения

13.04.2023

ПРЕДУСЛОВИЯ ТЕСТА 4

1	Пользователь авторизован на сайте https://demowebshop.tricentis.com/	
2	В корзину добавлен любой товар	
3	Пользователь заполнил тестовые данные в модулях: Billing Address, Shipping Address, Shipping Method	
4	В модуле Payment Method выбрано - Credit card	

ШАГИ 8

1	Выбрать тип карты для оплаты (например, MasterCard)	Пользователь может выбрать нужный тип карты из 4-х представленных вариантов
2	Ввести в поле [Cardholder name:] тестовые данные: TEST	Поле [Cardholder name:] отображает введенные тестовые данные
3	Ввести в поле [Card number:] тестовые данные: 5467929858074128	Поле [Card number:] отображает введенные тестовые данные
4	Выбрать корректный срок действия карты: 12/25	Корректно отображаются выбранные данные пользователем
5	Ввести в поле [Card code:] тестовые данные: 123	Поле [Card code:] отображает введенные тестовые данные
6	Нажать на кнопку [Continue]	Кнопка [Continue] кликабельна после ввода всех валидных данных в обязательные поля, пользователю открывается следующий модуль оформления заказа

7	Environment	
8	Browser	

Параметры

№	Environment	Browser
1	Windows 10 Pro	Yandex 23.3.0.2246 (64-bit)